

N. 1985
TAB. 13
ANNESSO 15

CAMERA DEI DEPUTATI

DISEGNO DI LEGGE

APPROVATO DAL SENATO DELLA REPUBBLICA

il 15 novembre 2001 (v. stampato Senato n. 700)

PRESENTATO DAL MINISTRO DELL'ECONOMIA E DELLE FINANZE

(TREMONTI)

Bilancio di previsione dello Stato per l'anno finanziario 2002
e bilancio pluriennale per il triennio 2002-2004

TABELLA n. 13

**Stato di previsione del Ministero delle politiche agricole e forestali
per l'anno finanziario 2002**

ANNESSO N. 15

CONTO CONSUNTIVO

ISTITUTO SPERIMENTALE PER L'ENOLOGIA - ASTI

ESERCIZIO FINANZIARIO 2000

PAGINA BIANCA

TABELLA N. 13

**Stato di previsione del Ministero delle politiche agricole e forestali
per l'anno finanziario 2002**

ANNESSO N. 15

CONTO CONSUNTIVO

ISTITUTO SPERIMENTALE PER L'ENOLOGIA – ASTI

ESERCIZIO FINANZIARIO 2000

RENDICONTO FINANZIARIO DELL'ESERCIZIO 2000 PARTE I

ENTRATE

CODICE	DESCRIZIONE	G E S T I O N E D I C O M P E T E N Z A											
		P R E V I S I O N I		S O M M E A C C E R T A T E			D I F F E R E N Z E		R I S P E T T O A L L E P R E V I S I O N I				
		INIZIALI	V A R I A Z I O N I IN A U M E N T O (IN D I M I N U Z I O N E)	D E F I N I T I V E	R I S C O S E	R I M A S T E D A R I S C O T T O R E	T O T A L I A C C E R T A T I	D +	D -	R -	R +		
		5	5 (7-4)	6 (4-7)	7 (4-5-9)	8	9 (10-9)	10 (8+9)	11 (10-7)	12 (7-10)			
	Avanzo di Amministrazione	2.033.095,788	694.999,085		2.728.195,073								
	ENTRATE CONTRIBUTIVE												
	Cat. 1 - ALIQUOTE CONTRIBUTIVE A CARICO DEI DATORI DI LAVORO E/O DEGLI ISCRITTI												
101010	AlIQUOTE contributive a carico dei datori di lavoro e/o degli iscritti												
	Cat. 2 - QUOTE DI PARTECIPAZIONE DEGLI ISCRITTI ALL'ONERE DI SPECIFICHE GESTIONI												
102010	Quote di partecipazione degli iscritti all'onere di specifiche gestioni												
	TITOLO 2 - ENTRATE PERMANENTI DA TRASFERIMENTI CORRENTI												
	Cat. 3 - TRASFERIMENTI DA PARTE DELLO STATO												
203010	Contributo del MFA per il funzionamento	1.250.000,000		10.000,000	1.190.000,000	1.190.000,000	1.190.000,000	1.190.000,000					7.500
203020	Altri contributi del MFA		504.111,894		504.111,894	504.111,894	504.111,894	504.111,894					
203023	Contributo del MFA per Propraia "VITIVINICICLO"		169.300,000		169.300,000	169.300,000	169.300,000	169.300,000					
203029	Contrib.MFA Propraia "BIOTECNOLOGIE VEGETALI"												
203030	Contrib. MFA/CEE PROGETTO POM-INSURSA 2												
203030	Contrib. MFA Progs. Finali "COLLEZIONE MICROORGANISMI"												
20303E	Contrib. MFA per il coordinamento STUDIO CAUSE CONTAMI NANTI MICOTICI		70.000,000		70.000,000	70.000,000	70.000,000	70.000,000					
20303F	CONTRIBUTO MFA/CEE PROGETTO FON 25		123.300,000		123.300,000	123.300,000	123.300,000	123.300,000					
204010	TRASFERIMENTI IN PARTE DALLE REGIONI	1.000.000,000	863.411,874	10.000,000	2.053.411,874	1.564.623,205	1.564.623,205	1.564.623,205	1.564.623,205	1.564.623,205	1.564.623,205	1.564.623,205	1.564.623,205
204015	Contributo della Regione Lazio		25.000,000		25.000,000	25.000,000	25.000,000	25.000,000	25.000,000	25.000,000	25.000,000	25.000,000	25.000,000
204015	Contributo della regione Puglia		17.500,000		17.500,000	17.500,000	17.500,000	17.500,000	17.500,000	17.500,000	17.500,000	17.500,000	17.500,000
20401A	Contributo della Regione Piemonte		63.000,000		63.000,000	63.000,000	63.000,000	63.000,000	63.000,000	63.000,000	63.000,000	63.000,000	63.000,000
204015	Contributo della Regione Campania		105.500,000		105.500,000	105.500,000	105.500,000	105.500,000	105.500,000	105.500,000	105.500,000	105.500,000	105.500,000
204010	TRASFERIMENTI IN PARTE DEI COMUNI E DELLE PROVINCE		2.000,000		2.000,000	2.000,000	2.000,000	2.000,000	2.000,000	2.000,000	2.000,000	2.000,000	2.000,000

IL COMMISSARIO STRAORDINARIO
 (Firma illeggibile)
 ISTITUTO SPERIMENTALE
 STUDI DI GENETICA
 ASTI

RENDICONTO FINANZIARIO DELL'ESERCIZIO 2000 ENTRATE

CAPITOLO	RESIDUI ALL'INIZIO DELL'ESERCIZIO		RISORSE		RIPARTI DA RISCUOTERE		VARIAZIONI		PREVISIONI		RISORSE		DIFFERENZE		TOTALE
	31	31	14	15	16	17	18	19	20	21	22	23	24	25	
III.1															
203010															
203010															
III.2															
203010															
203020	204.095.500	102.272.500	184.448.440	184.740.940			19.284.500	208.112.374	208.112.374	208.112.374	208.112.374	208.112.374	208.112.374	208.112.374	208.112.374
203021	554.790.000	244.229.030	169.299.000	534.019.030			2.890.840	624.099.000	624.099.000	624.099.000	624.099.000	624.099.000	624.099.000	624.099.000	624.099.000
203022	28.321.720						28.321.720	28.321.720	28.321.720	28.321.720	28.321.720	28.321.720	28.321.720	28.321.720	28.321.720
203023	1.112.847.500	555.491.500	958.356.000	1.113.847.500			1.113.847.500	1.113.847.500	1.113.847.500	1.113.847.500	1.113.847.500	1.113.847.500	1.113.847.500	1.113.847.500	1.113.847.500
203024	35.352.500	34.647.500		34.647.500			705.000	34.647.500	34.647.500	34.647.500	34.647.500	34.647.500	34.647.500	34.647.500	34.647.500
203025	24.742.500		24.742.500	24.742.500				24.742.500	24.742.500	24.742.500	24.742.500	24.742.500	24.742.500	24.742.500	24.742.500
203026								120.000.000	120.000.000	120.000.000	120.000.000	120.000.000	120.000.000	120.000.000	120.000.000
Int. Cat. 3	1.861.044.720	555.660.530	1.255.344.940	1.255.344.940			2.890.840	3.911.474.614	3.911.474.614	3.911.474.614	3.911.474.614	3.911.474.614	3.911.474.614	3.911.474.614	3.911.474.614
204014	7.500.000	7.500.000		7.500.000				32.720.000	32.720.000	32.720.000	32.720.000	32.720.000	32.720.000	32.720.000	32.720.000
204015	8.755.000	8.755.000		8.755.000				24.275.000	24.275.000	24.275.000	24.275.000	24.275.000	24.275.000	24.275.000	24.275.000
204016	25.000.000	25.000.000		25.000.000				138.000.000	138.000.000	138.000.000	138.000.000	138.000.000	138.000.000	138.000.000	138.000.000
Int. Cat. 4	81.225.220	81.225.220		81.225.220				194.275.000	194.275.000	194.275.000	194.275.000	194.275.000	194.275.000	194.275.000	194.275.000
205010	50.000.000	12.999.500	21.000.000	49.999.500			1.010.500	53.000.000	53.000.000	53.000.000	53.000.000	53.000.000	53.000.000	53.000.000	53.000.000

SEDE
B
ASTI
MILITO SPERIMENTALE

IL COMMISSARIO STRAORDINARIO
PIETRO PRIGIO

RENDCONTO FINANZIARIO DELL'ESERCIZIO 2000 PARTE I
ENTRATE


C A P I T O L O		G E S T I O N E D I C O M P E T E N Z A					D I F F E R E N Z E			
CODICE	DESCRIZIONE	P R E V I S I O N I			S O R T E A C C E R T A T E		R I S P E T T O A L L E P R E V I S I O N I			
		INITIALI	V A R I A Z I O N I		RIMASTE DA RISCOUERE	TOTALI ACCERTATI	D I F F E R E N Z E			
		5	5 (7-4)	6 (4-7)	7 (4+5-6)	8	9 (10-8)	10 (9+9)	11 (10-7)	12 (7-10)
	Cat. 5 - Totale Categoria 5 - TRASFERIMENTO DA PARTE DI ALTRI ENTI DEL SETTORE PUBBLICO E PRIVATO		3.000.000		3.000.000		3.000.000	3.000.000		
206010	CONTRIBUTI DA ENTI VARI		13.312.000		13.312.000		13.297.000	13.297.000		15.000
206019	CONTRIBUTO SOC. A.R.S.I.A. TOSCANA		50.350.000		50.350.000		50.350.000	50.350.000		
206020	CONTRIBUTI DA PARTE DI ENTI PRIVATI	12.000.000	57.600.000		69.600.000		13.281.000	67.400.000		
206026	CONTRIBUTO ESSECO S.p.A.	63.000.000	3.600.000		66.600.000		66.600.000	66.600.000		
206027	CONTRIBUTO "FEDERVINI"	148.800.000			148.800.000		111.600.000	148.800.000		
206040	Contributo Società "LALLEPANO"		4.443.352		4.443.352			4.443.352		
	Totale Categoria 6	223.800.000	127.335.352		353.135.352		173.231.000	353.116.352		15.000
	TITOLO 2 - ALTRE ENTRATE	1.423.800.000	1.101.237.246	10.000.000	2.535.037.246		1.773.981.688	3.515.074.746		22.500
Cat. 7 - ENTRATE DERIVANTI DALLA VENDITA DI BENI E DALLE PRESTAZIONI DI SERVIZI										
307010	Ricavi dalla vendita di prodotti		700.000		700.000		833.471	12.978.000	12.971.471	12.211.471
307020	Ricavi dalla vendita di pubblicazioni edite dall'Ente		450.000		450.000		450.000	450.000		
307030	Proventi derivanti dalla prestazione di servizi									
307031	Proventi derivanti dalla Sezione analisi campioni per esportazione	60.000.000			60.000.000					
307032	Proventi derivanti dalla Sezione Analisi di Revisione	3.000.000			3.000.000					
307040	Realizzati per cessione materiali fuori uso									
307050	Altra proventi									
	Totale Categoria 7	63.000.000	1.150.000		64.150.000		80.131.731	108.124.071	94.244.400	2.500.000
Cat. 8 - RENDITI E RACCOMI PARTICOLARI										
308010	Affitto immobili									
308020	Interessi e proventi su titoli a reddito fisso									
308030	Interessi attivi su depositi e conti correnti									
	TOTALE CATEGORIE 8 E CATEGORIE 9									

SEDE
DI
ASTI

COMMISSARIO STRAORDINARIO
(Pietro Pizzardi)

RENDICONTO FINANZIARIO DELL'ESERCIZIO 2000 **PARTE II**
ENTRATE


CAPITOLI	SESTIONE DEI RESIDUI ATTIVI				SESTIONE DI PASSIVA				TOTALE		
	RESIDUI ALL'INIZIO DELL'ESERCIZIO	RIMASTI DA RISCUOTERE	TOTALE	VALIAZIONI	PREVISIONI RISCOSSIONI	DIFFERENZE RISPETTO ALLE PREVISIONI	RISULTATO DELL'ESERCIZIO				
								IN +		IN -	IN +
	13	14	15 (13+14)	16 (13-16)	17 (13-17)	18 (13-18)	19	20	21 (20-19)	22 (18-20)	23 (19+23)
Tot. Cat. 5	50.000.000	19.999.500	29.000.000	48.999.500	1.010.500	19.999.000	53.000.000	19.999.500	33.000.500	33.000.000	32.000.000
206010	15.000.000	15.999.000	15.999.000	11.000	22.000	20.000.000	50.000.000	20.000.000	30.000.000	30.000.000	30.000.000
206019											
206020	24.727.804	24.727.804	24.727.804	2.022.508	2.022.508	91.327.804	91.327.804	91.327.804	91.327.804	91.327.804	91.327.804
206024						64.000.000	64.000.000	64.000.000	64.000.000	64.000.000	64.000.000
206027						149.000.000	149.000.000	149.000.000	149.000.000	149.000.000	149.000.000
206040						4.443.332	4.443.332	4.443.332	4.443.332	4.443.332	4.443.332
Tot. Cat. 6	51.734.804	51.733.804	51.723.804	2.033.208	2.044.508	374.860.156	374.860.156	212.693.156	173.257.000	173.257.000	173.257.000
TOT. III. 2	2.654.037.324	799.611.834	1.854.425.490	4.924.248	75.008.118	4.559.973.279	2.493.973.522	2.493.973.522	2.073.481.248	2.073.481.248	2.073.481.248
III. 3											
307010				60	60	799.000	799.000	833.421	133.421		133.421
307020						550.000	550.000	550.000			550.000
307030											
307031	19.952.400	19.952.400	19.952.400			71.952.400	71.952.400	71.952.400	18.248.240	18.248.240	18.248.240
307032						3.000.000	3.000.000	3.000.000		2.500.000	2.500.000
307040											
307050											
Tot. Cat. 7	19.952.400	19.952.400	19.952.400	60	60	84.102.400	84.102.400	109.884.131	19.681.231	2.500.000	27.871.340
308010											
308020											
308030											



IL COMMISSARIO STRAORDINARIO
(Pietro Vigorelli)

RENDICONTO FINANZIARIO DELL'ESERCIZIO 2000 - PARTE I
ENTRATE

CODICE	DESCRIZIONE	C O N T A B I L E										DIFFERENZE RISPETTO ALLE PREVISIONI
		P. R. E. V. I. S. I. O. N. I.		S. O. M. M. E.		A. C. C. E. R. T. A. T. E.		T. O. T. A. L. I.		R. I. S. P. E. T. T. O.		
		INIZIALI	IN AUMENTO	IN DIMINUIZIONE	DEFINITIVE	RISCORSE	RIPASTE DA RISCUOTERE	ACCERTATI	IN +	IN -		
309010	Recupero e rimborsi diversi	5	5.172,53	6 (4-7)	7.545,94	8	9.110,80	10 (8+9)	10.082,71	11 (10-7)	12 (7-10)	
309020	Indennizzi di assicurazione		8.578,065		8.578,065		9.578,080		12.919,219	4.371,654		
309030	Concorsi nelle spese dalla Sezione Analisi Esportazione Totale Categoria 9		8.578,065		8.578,065		9.578,080		12.919,219	4.371,654		
310010	ENTRATE NON CLASSIFICABILI IN ALTRE VOCI											
	Entrate non classificabili											
	TOTALE TITOLO 3 - ENTRATE PER ALIENAZIONE DI BENI PATRIMONIALI E RISCOSSIONE DI CREDITI	63.000,000	9.778,065		72.778,065		86.799,811		121.023,790	50.842,725	2.500,000	
410010	Alienazione terreni											
410020	Alienazione edifici											
410030	Cessione di diritti reali											
410040	Realizza diversi											
410012	ALIENAZIONE DI IMMOBILIZZAZIONI TECNICHE											
410019	Alienazioni mobili, arredi, macchine d'ufficio											
410020	Alienazione strumenti scientifici ed attrezzature tecniche											
410030	Alienazione macchine ed attrezzature agricole											
410040	Alienazione automezzi											
410010	Totale Categoria 12 - REALIZZO DI VALORI MOBILIARI											
410020	Realizza di titoli emessi o garantiti dallo Stato											
410030	Riscossioni di buoni postali											
410020	RISCOSSIONE DI CREDITI											
410020	Prelevamento da depositi vincenti per liquidazione di mandati di incasso											



IL COMMISSARIO STRAORDINARIO
Pierluigi Altarelli

ISTITUTO CASSA DI RISERVA DELLE BANCHE E VALORI MOBILIARI - ENTRATE

CAPITOL. CODICE	BESITIONE DEI RESIDUI		ATTIVI		GESTIONE DI CASSA		DIFFERENZE		TOTALE DEL RESIDUI AL TERMINE DELL'ESERCIZIO		
	BESIT. ALL'INIZIO DELL'ESERCIZIO	RISCIOSI	RIMASTI DA RISCIUTTE	TOTALI	IN +	IN -	PREVISIONI	RISCISSIONI		IN +	IN -
309010	2.818.252	2.818.252	15 (16-14)	16 (14+15)	17 (16-13)	18 (13-16)	19	20	21 (20-19)	22 (19-20)	23 (14-15)
309020				2.818.252	562.760	562.760	11.396.317	11.396.332	15		4.371.657
309030											
Tot. Cat. 9	2.818.252	2.818.252		2.818.252	562.760	562.760	11.396.317	11.396.332	15		4.371.657
310010											
Tot. III. 3	2.818.252	2.818.252		2.818.252	562.760	562.760	11.396.317	11.396.332	15		4.371.657
III. 4											
Tot. Cat. 9	2.818.252	2.818.252		2.818.252	562.760	562.760	11.396.317	11.396.332	15		4.371.657
411010											
411020											
411030											
411040											
412010											
412020											
412030	2.400.000	2.400.000		2.400.000			2.400.000	2.400.000			
412040											
Tot. Cat. 12	2.400.000	2.400.000		2.400.000			2.400.000	2.400.000			
413010											
413030											
414020											


SEDE DI ASTI

 IL COMMISSARIO STRAORDINARIO

 28/10/2010

ENTRATE

C.A.P.I.T.O.L.O.		6 E S T I O N E C O M P E T E N Z A							
CODICE	DESCRIZIONE	P R E V I S I O N I		S O M M E		D I F F E R E N Z E			
		I N I Z I A L I		A C C E R T A T E		R I S P E T T O A L L E			
		IN AUMENTO	IN DIMINUIZIONE	DEFINITIVE	RISOSSE	RIMASTE DA RISCOUERE	TOTALI ACERTATI	P R E V I S I O N I	
4	5 (4-5)	6 (4-7)	7 (4-5-6)	8	9 (8-9)	10 (8-9)	11 (10-7)	12 (7-9)	
41030	- Ritiro di depositi a cauzione presso terzi								
41040	- Riscossione di crediti diversi								
41050	- Rimborsi di anticipazioni alle gestioni autonome								
	TITOLO 5 - ENTRATE DERIVANTI DA TRASFERIMENTI IN CONTO CAPITALE								
	Cat. 15 - TRASFERIMENTI DELLO STATO								
51010	- Finanziamenti del Ministero Risorse Agricole, Alimentari e Forestali per spese in conto capitale	123.236.400			123.236.400	60.994.520	62.241.880	123.236.400	
51012	- Finanziamenti del Ministero Risorse Agricole, Alimentari e Forestali per il "SERVIZIO REVISIONE ANALISI"								
51020	- Finanziamenti del Min.Risorse Agric.Aliim.e Forest. per ristrutturazioni immobili di proprietà istituto								
	Cat. 16 - TRASFERIMENTI DALLE REGIONI	123.236.400			123.236.400	60.994.520	62.241.880	123.236.400	
51610	- Trasferimenti dalle regioni								
51700	Cat. 17 - TRASFERIMENTI DA COMUNI E PROVINCE								
51800	Cat. 18 - TRASFERIMENTI DA ALTRI ENTI DEL SETTORE PUBBLICO E PRIVATO								
	TITOLO 6 - ACCENSOZIONE DI PRESTITI								
61900	Cat. 19 - ASSUNZIONE AUTUI	123.236.400			123.236.400	60.994.520	62.241.880	123.236.400	
62000	Cat. 20 - ASSUNZIONE DI ALTRI DEBITI FINANZIARI								
62020	Cat. 21 - EMISSIONI DI OBBLICAZIONI								



 IL COMMISSARIO STRAORDINARIO

 (Pietro Pignatelli)

ENTRATE

CAPITOLO	G. E. S. I. I. O. N. E		D. E. I. R. E. S. I. O. N. I		A. T. T. I. V. I		G. E. S. T. I. O. N. E		D. I. S. A. S. S. A		TOTALE	
	RESIDUI ALL' INIZIO DELL' ESERCIZIO	DISCOSTI	ALIMASTRO DISCOSTE	TOTALI	VARIAZIONI	PREVISIONI	RISCOSSIONI	DIFFERENZE	RISERVA ALLE PREVISIONI	DEL RESIDUI ATTIVI	A TERME DELL' ESERCIZIO	TOTALE
CODICE												
516030	13	14	15 (16-14)	16 (14+15)	17 (16-13)	18 (13-16)	19	20	21 (20-19)	22 (19-20)	23 (19+21)	
516010												
516020												
TOT. III. 5	2.400.000	2.400.000		2.400.000			2.400.000	2.400.000				
516010	81.567.250	59.997.500	21.564.750	81.562.250	17.948.980	17.953.980	204.803.650	120.992.020	83.811.630	83.811.630	83.811.630	
516020					3.734.220	3.734.220						
Tot. Cat. 15	81.567.250	59.997.500	21.564.750	81.562.250	21.683.200	21.688.200	204.803.650	120.992.020	83.811.630	83.811.630	83.811.630	
516010												
517010												
518010												
TOT. III. 5	81.562.250	59.997.500	21.564.750	81.562.250	21.683.200	21.688.200	204.803.650	120.992.020	83.811.630	83.811.630	83.811.630	
III. 6												
619010												
620010												
620020												

SEDE
DI
ASTI

IL COMMISSARIO STRAORDINARIO
(Pietro Pittore)

RENDICONTO FINANZIARIO DELL'ESERCIZIO 2000 **PARTE I**
ENTRATE

CODICE	DESCRIZIONE	S E S T I O N E D I C O M P E T E N Z I A													
		PREVISIONI		SOMME ACCERTATE		DIFFERENZE		RISERVE DA		RISPETTO ALLE					
		INIZIALI	IN AUMENTO	DEFINITIVE	RISOLTE	DEFINITIVE	ACCERTATE	DISCONTINUE	ACCERTATE	PREVISIONI	PREVISIONI				
4	5 (7-4)	6 (4-7)	7 (4+5-6)	8	9 (10-8)	10 (8+9)	11 (10-7)	12 (7-10)							
42010	- Cassazioni di obbligazioni														
	TITOLO 7 - PARTITE DI GIRO														
	Cap. 22 - ENTRATE AVANTI MATURA DI PARTITE DI GIRO														
72010	- Ritenute erariali	130.000.000			130.000.000	76.161.888		33.838.112	139.000.000						
72020	- Ritenute previdenziali ed assistenziali	45.000.000	5.000.000		50.000.000	37.127.638		2.872.362	37.975.000					10.025.309	
72030	- Ritenute diverse	1.000.000	1.000.000		2.000.000	919.103		173.541	1.822.644					916.359	
72040	- Trattamenti per conto terzi														
72050	- Depositi cauzionali da terzi														
72060	- Recupero anticipazioni fondo economato	700.000			700.000			700.000	700.000						
72070	- Recupero anticipazioni Sezioni Operative Periferiche	6.000.000			6.000.000			6.000.000	6.000.000						
72080	- Recupero anticipazioni varie														
72090	- Partite in conto sospesi	1.000.000			1.000.000									1.000.000	
72091	- Riscossione I.V.A. su tasse analisi campioni per esportazione														
	- Totale Categoria 22	183.700.000	6.000.000		189.700.000	134.192.627		63.538.727	177.739.354					11.951.444	
	- TOTALE TITOLO 7 -	183.700.000	6.000.000		189.700.000	134.192.627		63.538.727	177.739.354					11.951.444	

RENDICONTO FINANZIARIO DELL'ESERCIZIO 2000 PARTE II.
ENTRATE


CAPITOL CODICE	GESTIONE DEI RESIDUI ATTIVI		VARIAZIONI		GESTIONE D.I. C.A.S.S.A.		TOTALE DEI RESIDUI ATTIVI ALL'ESERCIZIO			
	RESIDUI ALL'INIZIO DELL'ESERCIZIO	RIMASTI DA RISCOGLIERE	TOTALI	IN +	IN -	PREVISIONI	DIFFERENZE RISPETTO ALLE PREVISIONI	IN +	IN -	
	13	15 (15-14)	16 (14+15)	17 (16-13)	18 (13-16)	19	20	21 (20-19)	22 (19-20)	23 (9+15)
621010	26.927.991		26.927.991			156.927.991	122.089.879	30.838.112		31.878.112
III. 7	6.337.856		6.337.856			56.337.856	43.465.494	12.872.362		2.847.954
722010	12.950		12.950			2.012.950	933.053	1.089.897		173.561
722040										
722050										
722060	700.000		700.000			1.400.000	700.000	700.000		700.000
722070	6.000.000		6.000.000			12.000.000	6.000.000	6.000.000		6.000.000
722080										
722090						1.000.000		1.000.000		
722091	2.008.140		2.008.140			2.008.140	2.008.140			
Tot. Cat. 22	41.986.937		41.986.937			231.586.937	176.186.568	55.500.371		62.558.227
TOT. III. 7	41.986.937		41.986.937			231.586.937	176.186.568	55.500.371		62.558.227

RENDICONTO FINANZIARIO DELL'ESERCIZIO 2000 - PARTE II
ENTRATE

CAPITOLO	G E S T I O N E D E I R E S I D U I A I T T I V I		G E S T I O N E D E I R E S I D U I A I T T I V I		G E S T I O N E D E I R E S I D U I A I T T I V I		G E S T I O N E D E I R E S I D U I A I T T I V I		G E S T I O N E D E I R E S I D U I A I T T I V I		G E S T I O N E D E I R E S I D U I A I T T I V I	
	RESIDUI ALL'INIZIO DELL'ESERCIZIO	RISCONTI	RIMASTI DA RISCOTTERE	TOTALI	IN +	IN -	PREVISIONI	RISCONTI	RISPETTO ALLE PREVISIONI	IN +	IN -	TOTALE DEL BILANCIO
	13	14	15 (16-14)	16 (14+15)	17 (16-13)	18 (13-16)	19	20	21 (20-19)	22 (19-20)	23 (19-15)	
RIEP. TITOLI												
- TITOLO 2	2.044.037.524	709.611.834	1.264.341.940	1.973.953.774	4.924.368	75.008.116	4.559.074.770	2.453.593.522	2.075.481.248	2.005.374.998		
- TITOLO 3	22.770.452	22.770.452		22.770.452	562.820	562.820	95.498.717	111.480.463	18.481.746	2.500.000		
- TITOLO 4	2.400.000	2.400.000		2.400.000			2.400.000	2.400.000				
- TITOLO 5	81.507.250	59.997.500	21.564.750	81.562.250	21.883.200	21.888.200	204.803.650	153.992.020		83.811.630		
- TITOLO 7	41.986.937	41.986.937		41.986.937			231.684.937	174.184.566		55.500.371		
TOTALE GENERALE	2.192.782.363	836.766.923	1.285.966.890	2.122.673.613	27.370.388	97.459.138	5.093.444.074	2.854.652.571	18.481.746	2.217.293.249	2.145.104.734	


RENDICONTO FINANZIARIO DELL'ESERCIZIO 2000 - PARTE I - SPESE

CODICE	DESCRIZIONE	PREVISIONI		SOMME IMPEGNATE		DIFFERENZE			
		INIZIALI	VARIAZIONI	DEFINITIVE	PAGATE	RIMASTE DA PAGARE	TOTALI IMPIEGHI	RISPETTO ALLE PREVISIONI	
		5 (7-4)	6 (4-7)	7 (4-5-6)	8	9 (10-8)	10 (8+9)	11 (10-7)	12 (7-10)
TITOLO 1 - SPESE CORRENTI									
Cat. 1 - SPESE PER GLI ORGANI DELL'ENTE									
10100	Compensi al Commissario Straordinario	80.000.000		80.000.000		77.204.248	77.204.248		2.795.752
10102	Compensi ai componenti il Consiglio di Amministrazione								
10103	Compensi ai componenti il Collegio dei Revisori dei Conti	9.500.000		9.500.000	8.190.000		8.190.000		1.310.000
10104	Compensi ai componenti il Comitato Scientifico								
10105	Indennità e rimborso spese di trasporto per missioni agli Organi Istituzionali	8.000.000		8.000.000	4.582.625		4.582.625		3.417.375
10106	Indennità e rimborso spese di trasporto per missioni agli Organi Istituzionali - Totale Categoria 1	97.500.000		97.500.000	12.752.625	77.204.248	89.956.873		7.543.127
Cat. 2 - ONERI PER IL PERSONALE IN ATTIVITA' DI SERVIZIO									
10201	Stipendi ed altri assegni fissi al personale impiegatizio	56.000.000	18.049.663	74.049.663	39.263.947	1.785.388	51.049.335		33.000.328
10202	Spese di personale: programma "VITIVINICOLO"								
10203	Stipendi ed altri assegni fissi al personale impiegatizio Programma "Biotecnologie Vegetali"		15.520.705	15.520.705					35.520.705
10204	Stipendi ed altri assegni fissi al personale impiegatizio CONTR. REGIONE PIEMONTE		57.599.694	59.562.783					
10205	Stipendi ed altri assegni fissi al personale impiegatizio PON MISURA 2		111.996	111.996					
10206	Stipendi ed altri assegni fissi al personale impiegatizio programma COLLEZIONE MICROORGANISMI				3.000.000		3.000.000		
10207	Stipendi ed altri assegni fissi al personale operario	390.000.000	4.027.983	4.027.983	280.695.812	18.852.632	299.548.444		90.451.556
10208	STIPENDI ED ALTRI ASSEGNI AL PERSONALE OPERAIO CONTRIBUTIVO A.R.S.I.A. TUSCANIA								
10209	Stipendi ed altri assegni al personale operario Progetto PON 35		6.000.000	6.000.000	1.270.579		1.270.579		4.729.421
10210	Indennità e rimborso spese di trasporto missioni territorio nazionale	8.000.000	10.000.000	18.000.000	11.639.068	1.694.146	13.333.214		4.666.786
10211	Indennità e rimborso spese di trasporto missioni programma "VITIVINICOLO"	19.000.000	3.021.828	22.021.828	7.773.390	1.125.532	8.898.922		13.122.906
10212	Indennità e rimborso spese di trasporto missioni territorio nazionale "REGIONE LAZIO"	6.000.000	4.752.616	10.752.616	2.339.705	883.624	3.223.329		7.529.287
10213	Indennità e rimborso spese di trasporto missioni territorio nazionale "REGIONE PUGLIA"	2.000.000	4.936.433	6.936.433	1.957.194	2.103.346	4.120.540		2.815.893
10214	Indennità e rimborso spese di trasporto missioni in territorio nazionale Contributo "ESSECO"	3.000.000		2.000.000	374.482		374.482		1.625.518



RENDICONTO FINANZIARIO DELL'ESERCIZIO 2000 PARTE II
 SPESE

CAPITOLLO CODICE	G E S T I O N E D E I R E S I D U I P A S S I V I		G E S T I O N E D E I C A S S A		TOTALE DELLE SPESSE AL TERMINE DELL'ESERCIZIO						
	RESIDUI ALL'INIZIO DELL'ESERCIZIO	PAGATI	RIPASTI DA PAGARE	TOTALI		VARIAZIONI IN + IN -	PREVISIONI	PAGAMENTI	DIFFERENZE RISPETTO ALLE PREVISIONI IN + IN -		
	13	14	15 (16-14)	16 (14+15)	17 (16-13)	18 (13-16)	19	20	21 (20-19)	22 (19-20)	23 (22-19)
TIT. I											
101010	86.637.987	86.637.987		86.637.987			166.637.987	86.637.987		80.000.000	77.204.218
101020											
101030							9.500.000	8.190.000		1.310.000	
101040											
101050	407.650	407.650		407.650			8.407.650	4.970.275		3.437.375	
Tot. Cat. I	87.045.637	87.045.637		87.045.637			181.545.637	99.798.262		84.732.375	77.204.218
102010							7.082.940			7.082.940	
102013	2.169.035	2.169.035		2.169.035			76.218.698	41.432.982		34.785.716	1.785.388
102018											
10201A											
10201C	3.342.889	3.342.889		3.342.889			15.520.705	23.378.800		15.520.705	
10201D	3.244.446	3.244.446		3.244.446			6.244.446	6.244.446			
102020	25.175.102	25.175.102		25.175.102			415.175.102	365.870.914		109.204.188	18.852.652
10202P							4.027.983	3.677.953		350.029	
10202F							6.000.000	1.290.579		4.709.421	
102030	3.080.443	3.080.443		3.080.443			21.080.443	15.719.443		5.360.999	1.884.146
102033	1.780.136	1.780.136		1.780.136			23.801.944	9.553.556		14.248.388	1.125.532
102036	1.523.340	1.523.340		1.523.340			12.275.956	3.863.045		8.412.911	883.624
102035	1.213.955	1.213.955		1.213.955			8.150.373	3.171.149		4.979.224	2.183.368
102036							2.000.000	374.482		1.625.518	

IL COMMISSARIO STRAORDINARIO
 (PIRELLA GÖTTSCHE LOWE)



RENDICONTO FINANZIARIO DELL'ESERCIZIO 2000 PARTE I
SPESE

CODICE	DESCRIZIONE	PREVISIONI		SOMME IMPEGNATE		DIFFERENZE						
		INITIALI	IN AUMENTO	PAGATE	IMPEGNATE	RISPETTO ALLE PREVISIONI	IN -					
		4	5 (7-4)	6 (4-7)	7 (4+5-6)	8	9 (10-8)	10 (9+9)	11 (10-7)	12 (7-10)		
102057	Indennità e rimborso spese di trasporto missioni, territorio nazionale Contributo "FEDERVINI"	5.000.000			5.000.000			9 (10-8)	10 (9+9)	11 (10-7)	12 (7-10)	3.000.000
102058	Indennità e rimborso spese di trasporto missioni, in Territ. Nazionali, PROGRAMMA BIOTECNOLOGIE VEGETALI	682.391			682.391							682.391
102059	Indennità e rimborso spese di trasporto, missioni territorio nazionale, Contributo A.R.S.I.A	5.000.000	2.385.145	1.500.000	5.885.145	1.808.655	3.787.679					2.117.666
10205A	Indennità e rimborso spese di trasporto, missioni in Territ. Nazionali, REGIONE PIEMONTE	12.000.000	444.999		12.444.999	2.546.261	2.612.261	66.000				9.622.728
10205C	Indennità e rimborso spese di trasporto, missioni territorio nazionale, P.M. RISURSA 2	28.000.000	7.085.900		35.085.900	5.466.360	5.628.561	162.201				27.457.339
10205D	Indennità e rimborso spese di trasporto missioni, in Territ. Naz. Progr. "COLLEZIONE MICROORGANISMI"		10.285.208	285.208	10.000.000							10.000.000
10205E	Indennità e rimborso spese di trasporto missioni, in Territ. Naz. "STUDIO CAUSE CONTAMINANTI MICROBICI"	7.000.000	946.690	3.473.429	4.473.261	4.473.261	4.473.261					
10205F	Indennità e rimborso spese di missioni, in Territorio nazionale Progetto P.M. 35		9.000.000		9.000.000	1.839.227	2.739.846	920.619				6.240.154
102060	Indennità e rimborso spese di trasporto missioni all'estero		22.463.352	6.000.000	16.463.352	12.423.400	12.423.400					4.039.952
102063	Indennità e rimborso spese di trasporto missioni a all'Estero Programma "VITIVINICOLO"	19.000.000	233.855		19.233.855	7.577.467	7.177.467					12.056.388
102069	Indennità e rimborso spese di trasporto missioni ESTERO CONTRIBUTO A.R.S.I.A. TOSCANA	5.000.000	5.000.000	3.777.853	6.222.157	1.604.672	1.604.672					4.617.475
10206A	Indennità e rimborso spese di trasporto missioni all'estero REGIONE PIEMONTE	2.000.000	629.644		2.629.644							2.629.644
102070	Indennità e rimborso spese di trasporto per trasferimenti											
102080	Oneri previdenziali ed assistenziali a carico dell'Ente	57.000.000	10.000.000		67.000.000	56.182.582	45.527.599	10.144.917				21.672.401
102083	Oneri previdenziali Programma "VITIVINICOLO"	25.000.000	43.000.000	734.435	67.265.566	25.542.245	29.188.285	2.646.039				37.077.283
102086	Oneri Previdenziali Contributo "ESSECO"	5.000.000	6.700.000		10.700.000	3.470.262	3.788.262	238.000				6.991.738
102087	Oneri previdenziali ed assistenziali a carico dell'Ente Contributo "FEDERVINI"	8.000.000			8.000.000	7.690.940	7.654.940	164.000				165.060
102088	Oneri Previdenziali Programma BIOTECNOLOGIE VEGETALI	141.302			141.302							141.302
102089	Oneri PREVIDENZIALI ED ASSIST. L1 CARICO ENTE CONTRIBUTO A.R.S.I.A. TOSCANA	300.000			300.000	98.117	138.117					361.883
10208A	Oneri previdenziali ed assistenziali a carico REGIONE PIEMONTE	7.800.000	2.520.600		10.320.600	20.404	25.119	4.712				10.295.694
10208C	Oneri previdenziali ed assistenziali a carico del P.M. RISURSA 2	30.000.000	1.322.700		31.322.700	9.630.693	10.328.742	748.049				20.923.958
10208D	Oneri previdenziali ed assistenziali Programma "COLLEZIONE MICROORGANISMI"	1.800.000	9.124.235	1.046.235	9.978.000	1.878.000	1.878.000					8.099.000
10208E	Oneri previdenziali ed assistenziali a carico dell'Ente "STUDIO CAUSE CONTAMINANTI MICROBICI"	1.000.000		1.000.000								

SEDE
DI
ASTI
PREFETTURA

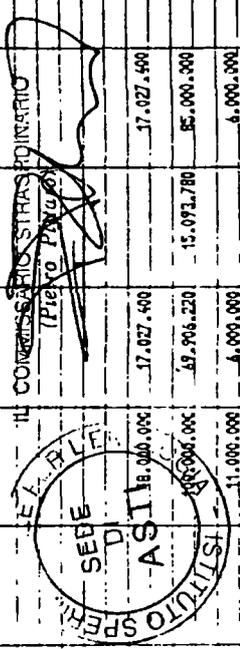
RENDICONTO FINANZIARIO DELL'ESERCIZIO 2000 PARTE II

CAPITULO	G.E.S.L. D.N.E. DEI RESIDUI P.A.S.S.I.V.I.		G.E.S.T.I.O.N.E. D.L. C.A.S.S.A		TOTALE DEL RESIDUI PASSIVI A TERMI- NE DELL'ESERCIZIO						
	RESIDUI ALL'INIZIO DELL'ESERCIZIO	RIMASTI DA PAGARE	TOTALI	V.A.R.I.A.Z.I.O.N.I.							
				IN +		IN -					
	13	14	15 (14+15)	16 (13-16)	17 (16-17)	18 (13-18)	19	20	21 (20-21)	22 (18-22)	23 (21-23)
		PAGATI		IN +		IN -	PREVISIONI	PAGAMENTI	IN +	IN -	
102057							5.000.000				3.890.000
102058							62.371				62.371
102059	1.418.045	1.418.045	1.418.045				7.303.190	3.224.700		4.078.490	1.941.923
10205A	2.131.319	2.131.319	2.131.319	1.044.000			14.576.308	4.677.580		9.898.728	44.000
10205C	1.033.483	1.033.483	1.033.483				36.119.583	6.500.043		29.619.540	162.201
10205D							10.000.000			10.000.000	
10205E	1.622.060	1.622.060	1.622.060				4.075.321	6.095.321			
10205F							9.000.000	1.839.227		7.160.773	970.419
102060							16.443.352	12.423.400		4.020.952	
102063							19.233.853	7.177.467		12.056.386	
102069							6.222.142	1.604.572		4.617.670	
10206A							2.627.644			2.627.644	
103070											
102080	16.177.023	16.177.023	16.177.023				83.129.028	51.361.710		31.867.318	10.144.917
102083	2.342.893	2.342.890	2.342.890				69.628.366	22.905.045		46.723.321	2.446.038
102086							10.700.000	3.479.262		7.220.738	238.000
102087							8.000.000	7.819.940		180.060	180.000
102088							141.392			141.392	
102089							500.000	50.000		450.000	80.117
10208A							10.320.600	20.404		10.300.196	1.272
10208C	2.344.000	2.344.000	2.344.000				23.584.700	11.974.673		11.610.027	248.649
10208D	1.770.100	1.770.100	1.770.100				11.645.100	3.648.100		8.000.000	
10208E											


 ISTITUTO SPERIMENTALE
 SEDE IN ASTI
 PROVVISORIO STRORDINARIO

RENDICONTO FINANZIARIO DELL'ESERCIZIO 2000 - PARTE I
SPESE

CODICE	DESCRIZIONE	P. R. E. V. I. S. I. O. N. I.		S. O. M. M. E.		D. I. F. F. E. R. E. N. Z. E.	
		I. N. I. Z. I. A. L. I.		I. M. P. E. G. N. A. I. E		P. R. E. V. I. S. I. O. N. I.	
		IN AUMENTO	IN DIMINUIZIONE	PAGATE	IMPEGNATE	IN *	IN **
		5.174.42	6.145.61	8	9.100.03	19.184.9	11.100.22
10208E	Oneri previdenziali ed assistenziali a carico Progetto PMI 35	7.000.000		619.400	725.046	1.354.446	5.645.554
10209D	Altri oneri sociali a carico dell'Ente	90.000.000	10.000.000	45.979.794	24.029.206	70.000.000	10.000.000
10209F	altri oneri sociali a carico dell'Ente per il personale Contributo A.R.S.I.A.	2.017.399	500.000		1.517.399		1.517.399
10209A	Altri oneri sociali a carico dell'Ente REGIONE PIEMONTE	2.500.000	2.500.000				
102100	Corsi per il personale e partecipazione alle spese per corsi indetti da Enti, Istituz. Anzi varie	4.000.000			1.880.000	1.880.000	4.100.000
102105	Corsi per personale e partecipaz. alle spese per corsi indetti da Enti, ecc. REGIONE PUGLIA	3.000.000	2.850.000	150.000		150.000	
102109	Corsi per il personale e partecipazione alle spese per corsi ind. da Enti, Istit. Contributo A.R.S.I.A.	1.500.000	2.000.000		1.000.000		1.000.000
10210A	Corsi per il personale e partecipazione alle spese per corsi ind. da Enti, Istit. REGIONE PIEMONTE	3.000.000			3.000.000		3.000.000
10210E	Totale Categoria 2	855.724.686	273.660.640	79.342.738	1.003.262.355	57.902.737	489.903.211
102310	ONERI PER IL PERSONALE IN RIUZIONE						
	- Pensioni a carico dell'Ente						
104010	SPESA PER L'ACQUISTO DI BENI DI CONSUMO E DI SERVIZI	17.000.000	1.000.000	17.027.400		17.027.400	972.600
104020	Fitti passive e oneri locativi	60.000.000	60.000.000	49.906.220	15.093.780	65.000.000	15.000.000
104021	Spese per acqua, gas, energia elettrica	6.000.000	5.000.000	4.000.000		4.000.000	5.000.000
104022	Spese per acqua, gas, energia elettrica - progetto "VITTINICHO"						
104024	Spese per acqua, gas, energia elettrica REGIONE LAZIO	1.000.000		1.000.000		1.000.000	
104025	Spese per acqua, gas, energia elettrica REGIONE PUGLIA	1.000.000					1.000.000
104026	Spese per acqua, gas, energia elettrica Contributo "ESSECO"	1.250.000		1.250.000		1.250.000	
104027	Spese per acqua, gas, energia elettrica Contributo "FERREVAL"	4.000.000		4.000.000		4.000.000	
10402A	Spese per acqua, gas, energia elettrica REGIONE PIEMONTE	2.000.000					2.000.000
10402E	Spese per acqua, gas, energia elettrica PON MISPA 2	2.000.000					2.000.000
10402D	Spese per acqua, gas, energia elettrica Programma "COLLEZIONE INTERCOMUNI"	1.000.000					1.000.000
10402E	Spese per acqua, gas, energia elettrica CAUSE CONTINGENTI "SICILIA"	2.000.000		2.000.000		2.000.000	



BENDICONTO FINANZIARIO DELL'ESERCIZIO 2000 PARTE II

CAPITOLO CODICE	GESTIONE DEI RESIDUI PASSIVI		GESTIONE DI CASSA		TOTALE DEI RESIDUI PASSIVI AL TERMINE DELL'ESERCIZIO					
	VARIAZIONI		DIFFERENZE							
	RESIDUI ALL'INIZIO DELL'ESERCIZIO	RESIDUI DA PAGARE	PREVISIONI	U.SPELTO ALLE PREVISIONI						
	14	15 (14-16)	17 (16-13)	18 (13-16)	19	20	21 (20-19)	22 (19-20)	23 (19-18)	
			TOTALI IN +	IN -						
10208F	13		16 (14+15)	17 (16-13)	18 (13-16)	19	20	21 (20-19)	22 (19-20)	23 (19-18)
102090	35.721.253	28.188.973	28.188.973	60	7.532.340	115.721.253	74.159.797	41.561.456	24.629.206	
102091						1.517.379		1.517.379		
10209A										
102100	200.000	200.000	200.000			6.200.000	200.000	6.000.000	1.980.000	
102105						150.000	150.000			
102109						1.000.000		1.000.000		
10210A						3.000.000		3.000.000		
10210E_2	106.311.634	98.779.354	98.779.354	1.046.060	8.578.340	1.117.456.982	638.269.858	479.087.124	79.312.777	
103010										
104010	838.660	838.660	838.660			18.838.660	17.846.060	992.600		
104030	22.325.825	10.813.200	11.597.625			122.325.825	80.724.520	41.601.305	26.681.695	
104023						11.000.000	6.000.000	5.000.000		
104024						1.000.000	1.000.000			
104025						1.000.000		1.000.000		
104026						1.250.000	1.250.000			
104027						5.000.000	5.000.000			
10402A						2.000.000		2.000.000		
10402C						1.404.430	1.404.430			
10402D						1.000.000		1.000.000		
10402E						2.000.000	2.000.000			

IL COMMISSARIO STRAORDINARIO
 [Signature]

RENDICONTO FINANZIARIO DELL'ESERCIZIO 2000 PARTE I SPESE

CODICE	DESCRIZIONE	PREVISIONI				SOMME				DIFFERENZE RISPETTO ALLE PREVISIONI
		INIZIALI		VARIAZIONI		PAGATE		IMPEGNATE		
		4	5 (7-4)	6 (4-7)	7 (4+5-6)	8	9 (10-8)	10 (8+9)	11 (10-7)	
10402	- Spese per acqua, gas, energia elettrica Progetto PDR 35		3.200.000		3.200.000	635.150		635.150		2.564.850
10403	- Spese per il riscaldamento	55.000.000			55.000.000	38.024.280		31.979.739	70.000.000	
10403A	- Spese per il riscaldamento programma VITIVINICOLA	6.000.000			6.000.000	3.716.000		1.041.600	4.737.400	6.542,09
10403B	- Spese per il riscaldamento REGIONE LAZIO		1.000.000		1.000.000					1.000.000
10403C	- Spese per il riscaldamento REGIONE EMILIA	1.700.000			1.700.000	1.700.000		1.700.000		41.500
10403D	- Spese per il riscaldamento Contributo "ESSECO"	1.800.000			1.800.000	1.800.000		1.800.000		
10403E	- Spese per il riscaldamento contributo "FEDERVINI"	4.000.000			4.000.000	4.000.000		4.000.000		
10403F	- Spese per il riscaldamento REGIONE PIEMONTE	3.200.000			3.200.000	3.349.000		3.349.000		2.379.000
10403G	- Spese per il riscaldamento PDR MISURA 2	4.000.000			4.000.000	2.665.200		2.665.200		1.726.800
10403H	- Spese per il riscaldamento "COLLEZIONE RICERGANI-SMI"		2.000.000		2.000.000					2.000.000
10403I	- Spese per il riscaldamento STUDIO CAUSE CONTAMINAZIONE "IL NICOTICI"	1.000.000			1.000.000	1.000.000		1.000.000		
10403J	- Spese per il riscaldamento Progetto PDR 35		3.300.000		3.300.000					3.300.000
10404	- Canoni vers. giunta locali, vigilanza notturna, ecc.)	25.000.000			25.000.000	12.572.600		1.532.800	14.137.600	12.862.000
10405	- Premi di assicurazione contro i rischi: furto, incendio ed altri	12.000.000			12.000.000	10.497.082		10.497.082		1.502.918
10406	- Spese postali, telegrafiche, telefoniche, spedizioni, svincoli, ecc.	60.000.000			60.000.000	33.740.256		1.534.528	35.277.182	34.722.818
10406A	- Spese postali, telegrafiche, telefoniche, spedizioni, svincoli, ecc.	3.000.000			3.000.000	300.000		300.000		5.500.000
10406B	- Spese postali, telegrafiche, telefoniche, spedizioni, svincoli, ecc. Sezione Analisi di Borsa	6.000.000			6.000.000	2.412.700		17.145	2.397.845	8.114,35
10406C	- Spese postali, telegrafiche, telefoniche, spedizioni, svincoli, ecc. Programma VITIVINICOLA	1.000.000			1.000.000	1.900.000		1.900.000		
10406D	- Spese postali, telegrafiche, telefoniche, spedizioni, svincoli REGIONE LAZIO		800.000		800.000					800.000
10406E	- Spese postali, telegrafiche, telefoniche, spedizioni, svincoli REGIONE EMILIA	2.000.000			2.000.000	2.000.000		2.000.000		
10406F	- Spese postali, telegrafiche, telefoniche, spedizioni, svincoli Contributo "ESSECO"	4.400.000			4.400.000	4.400.000		4.400.000		
10406G	- Spese postali, telegrafiche, telefoniche, spedizioni, svincoli Contributo "FEDERVINI"	2.700.000			2.700.000	4.984.700		1.570.000	4.600.000	2.574,700
10406H	- Spese postali, telegrafiche, telefoniche, spedizioni, svincoli A.R.S.A. IOSCANA		2.000.000		2.000.000					2.000.000
10406I	- Spese postali, telegrafiche, telefoniche, spedizioni, svincoli REGIONE PIEMONTE		2.000.000		2.000.000					2.000.000

MINISTERO DELL'ECONOMIA
SEDE DI ASTI
CANTIERI

COMMISSARIO
Pietro Pignatelli

RENDICONTO FINANZIARIO DELL'ESERCIZIO 2000 - PARTE II
 SPESE

CAPITOLO CODICE	G.E.S.T.I.O.N.E. D.E.I. R.E.S.T.O.R.I. P.A.S.S.I.V.I.				G.E.S.T.I.O.N.E. D.E.L'ESERCIZIO			T.O.T.A.L.E			
	RESORZI ALL'INIZIO DELL'ESERCIZIO	PAGATI	RIMASTI DA PASSARE	TOTALI	VARIAZIONI		PREVISIONI	PAGAMENTI	DIFERENZE RISPETTO ALLE PREVISIONI	TOTALE DEL BILANCIO PASSIVI AL TERMINE DELL'ESERCIZIO	
					IN +	IN -					
	13	14	15 (12-14)	16 (14+15)	17 (16-13)	18 (13-15)	19	20	21 (20-19)	22 (19-20)	23 (19+22)
10402F							3.200.000	635.150		2.564.850	
104030	12.888.500	11.218.200	1.670.300	12.958.800			82.848.500	49.242.480		33.606.020	
104033							11.200.000	3.776.000		7.424.000	
104034							1.000.000			1.000.000	
104035							1.745.500	1.700.000		45.500	
104036							1.800.000	1.800.000			
104037							5.000.000	5.000.000			
10403A							5.739.000	3.319.000		2.420.000	
10403C							4.372.000	2.665.200		1.706.800	
10403E							2.000.000			2.000.000	
10403F							1.500.000	1.000.000		500.000	
10403F							3.500.000			3.500.000	
104049	576.000	533.000		576.000			23.533.000	13.173.600		10.359.400	
104050							12.200.000	10.377.082		1.822.918	
104060	3.051.000	2.991.000		2.991.000		60.000	71.021.000	36.731.284		34.289.716	
104062							6.000.000	500.000		5.500.000	
104063							11.000.000	2.513.700		8.486.300	
104064							1.000.000	1.000.000			
104065							500.000			500.000	
104066							2.000.000	2.000.000			
104067							5.000.000	5.000.000			
104069							4.000.000	1.510.000		2.490.000	
10406H							2.000.000			2.000.000	



COMMISSARIO STRAORDINARIO
 [Signature]

RENDICONTO FINANZIARIO DELL'ESERCIZIO 2000 PARTE I

CODICE	DESCRIZIONE	G E S T I O N E D I C O M P E T E N Z A										DIFFERENZE RISPETTO ALLE PREVISIONI	
		P A R T I C O L A R I		S O A R E I N E G R A T E		D E F I N I T I V E		P A G A T E		T O T A L I			IN
		INIZIALI	V A R I A Z I O N I		DEFINITIVE	PAGATE	IN	TUTTI	TUTTI	IN	IN		
			IN AUMENTO	IN DIMINUZIONE									
4	5 (7-2)	6 (5-7)	7 (4+5+6)	8	9 (10-8)	10 (8+9)	11 (10-7)	12 (7-10)	13	14			
10404C	Spese postali, telegrafiche, telefoniche, spazzato ni, svincoli PDM MISURA 2	3.500.000	408.650		4.108.650	2.222.200		2.222.200			1.886.450		
10404D	Spese postali, telegrafiche, telefoniche, spaz- zioni, svincoli, Progetto COLLEZIONE MICROBANSI		1.000.000		1.000.000						1.000.000		
10404E	Spese postali, telegrafiche, telefoniche, spaz- zi, svincoli STUDIO CAUSE CONTAMINANTI NICOTICI	1.000.000			1.000.000	1.000.000		1.000.000					
10404F	Spese postali, telegrafiche, telefoniche, spaz- zi, svincoli Progetto PDM 35	3.000.000	3.300.000		3.300.000	178.000		178.000			3.478.000		
104070	Spese per acquisto di pubblicazioni di frequente consultazione e per uso ufficio	3.000.000	4.000.000		7.000.000	5.328.500		5.328.500			1.671.500		
104080	Spese per stampa annuali, monografie, bollettini, estratti	8.000.000			8.000.000	45.000		45.000			7.955.000		
104090	Spese per l'acquisto di materiale di consumo eco- nomico	35.000.000	5.000.000		40.000.000	24.227.582		24.227.582			15.772.418		
104091	Spese per l'acquisto materiale di consumo econo- mico REGIONE LAZIO	5.000.000	5.000.000		10.000.000								
104097	SPESA PER L'ACQUISTO MATERIALE CONSUMO ECONOMICO CONTRIBUTO A.R.S.I.A. TOSCANA		511.570	38.463	453.127	453.127		453.127		453.127		IL CONTROBENSARIO ST Pietro Pila	
10409E	Spese per l'acquisto di materiale di consumo econo- mico STUDIO CAUSE CONTAMINANTI NICOTICI	1.000.000		1.000.000									
104100	Spese per acquisto materiale di consumo e noleggio materiale tecnico	40.500.000	30.000.000	43.282.963	74.717.037	51.228.039		51.228.039			23.489.000		
104101	Spese per acquisto materiale di consumo e noleggio materiale tecnico Programma "VITIVINCULO"	40.000.000	12.128.577		52.128.577	5.055.160		5.055.160			47.073.417		
104104	Spese per acquisto materiale di consumo e noleggio materiale tecnico REGIONE LAZIO		4.749.976		4.749.976	578.800		578.800			4.171.176		
104105	Spese per acquisto materiale di consumo e noleggio materiale tecnico REGIONE PUGLIA					578.800		578.800					
104107	Spese per acquisto materiale di consumo e noleggio materiale tecnico Contributo "FEDERVIN"	9.000.000			9.000.000	529.200		529.200			8.470.800		
104108	Spese per acquisto materiale di consumo e noleggio materiale tecnico "PROGR. BIOTECNOLOGIE VEGETALI"	7.247.757			7.247.757						7.247.757		
104109	Spese per acquisto materiale di consumo e noleggio materiale tecnico A.R.S.I.A. TOSCANA	7.000.000	985.678		7.985.678	3.369.772		3.369.772			4.615.906		
10410A	Spese per acquisto materiale di consumo e noleggio materiale tecnico REGIONE PIEMONTE	4.000.000	10.760.540		14.760.540	3.877.454		3.877.454			10.883.086		
10410C	Spese per acquisto materiale di consumo e noleggio materiale tecnico PDM MISURA 2	21.000.000	3.757.440		24.757.440	3.393.360		3.393.360			21.364.080		
10410D	Spese per acquisto materiale di consumo e noleggio materiale tecnico COLLEZIONE MICROBANSI	5.000.000	18.000.000	1.286.157	21.715.862	3.715.863		3.715.863			18.000.000		
10410E	Spese per acquisto materiale di consumo e noleggio materiale tecnico STUDIO CAUSE CONTAMINANTI NICOTICI	9.000.000	11.673.429	5.854.930	26.527.359	7.663.200		7.663.200			18.864.159		
10410F	Spese per acquisto materiale di consumo e noleggio materiale tecnico Progetto PDM 35	25.000.000	10.000.000	12.000.000	37.000.000	11.453.894		11.453.894			25.546.106		
104109	Spese di esercizio, manutenzione, riparazione e noleggio automezzi, macchine agricole					21.866.754		21.866.754					

RENDICONTO FINANZIARIO DELL'ESERCIZIO 2000 PARTE II

CAPITOLO CODICE	GESTIONE DEI RESIDUI PASSIVI		GESTIONE DI CASSA		TOTALE DEL RESIDUI PASSIVI ALL'ESERCIZIO DELL'ESERCIZIO							
	RESIDUI ALL'INIZIO DELL'ESERCIZIO	PAGATI	RIMASTI DA PAGARE	TOTALI		VARIAZIONI		PREVISIONI	PAGAMENTI	DIFFERENZE RISPETTO ALLE PREVISIONI		TOTALE DEL RESIDUI PASSIVI ALL'ESERCIZIO DELL'ESERCIZIO
						IN +	IN -			IN +	IN -	
	13		16 (14+15)	17 (16-13)	18 (13-16)	19	20	21 (20-19)	22 (19-20)	23 (19+21)		
10-06C				COMMISSARIO STRAORDINARIO (Pietro PILLER)		4.108.800	2.222.200	1.886.600				
10-06D						1.000.000		1.000.000				
10-06E						1.000.000		1.000.000				
10-06F						3.300.000	178.000	3.122.000				
10-07D		2.741.700	2.741.700			9.741.700	8.080.200	1.661.500				
10-08D		2.643.800	2.643.800			10.643.800	2.643.800	8.000.000				
10-09D		6.951.791	6.951.791			46.951.791	23.173.373	13.778.418				
10-09E						453.127						
10-09F												
10-10D		17.794.539	17.794.539			78.294.539	58.185.205	19.992.234				
10-10E		16.924.412	16.924.412			93.441.449	58.182.441	35.259.008				
10-10F						12.126.377	5.075.160	7.051.217				
10-10G						6.749.876	478.000	6.271.876				
10-10H						9.000.000	337.200	8.662.800				
10-10I						7.242.737		7.242.737				
10-10J						8.430.638	3.754.732	4.675.906				
10-10K		444.980	444.980			14.700.540		16.290.540				
10-10L						24.737.460	3.303.360	21.434.100				
10-10M		3.368.400	3.368.400			25.084.243	7.084.243	18.000.000				
10-10N		11.542.410	11.542.410			26.180.889	19.250.410	6.930.479				
10-10O						19.200.000	11.453.894	7.746.106				
10-11O		5.445.799	5.445.799			40.445.799	27.310.733	13.135.066				



RENDICONTO FINANZIARIO DELL'ESERCIZIO 2000 PARTE I
 SPESE

CODICE	DESCRIZIONE	L. A. P. I. T. O. I. O				6. E. S. I. I. O. N. E. D. I. C. O. M. P. E. T. E. N. Z. A				DIFFERENZE	
		P. E. S. C. E. R. I. Z. I. O. N. E.		V. A. R. I. A. Z. I. O. N. I.		D. E. F. I. N. I. T. I. V. E.		S. O. N. D. E. I. M. P. E. R. M. A. T. E.		R. I. S. P. E. T. O. A. L. L. E. P. R. E. V. I. S. I. O. N. I.	
		INIZIALI	IN AUMENTO	IN DIMINUIZIONE	DEFINITIVE	PAGATE	INASTE O PAGARE	TOTALI IMPRESI	IN +	IN -	
		6	5.175	6.147	7.445-6	0	9.510-8	10.087	11.510-7	12.17-10	
104120	Manutenzione e riparazione mobili, macchine d'ufficio, attrezz. tecnica, calcolatori elettr. ecc.	65.000.000	10.000.000		55.000.000	17.305.072	11.506.540	28.811.512		26.180.988	
104121	Manutenzione, riparazione mobili, macchine d'ufficio, attrezz. tecnica PROGRAMMA VITIVINICOLA	10.000.000	17.282.690		27.282.690	1.409.200	804.000	2.413.200		24.869.490	
104122	Manutenzione, riparazione mobili, macchine d'ufficio, attrezz. tecnica Sperimentazione REGIONE LAZIO	5.000.000	5.272.000	4.597	10.265.403	10.265.403	10.265.403	10.265.403		5.390.000	
104123	Manutenzione e riparazione mobili, macchine d'ufficio, attrezz. tecnica, calc. elettr. REGIONE PUGLIA	10.000.000	4.300.000		6.300.000					10.000.000	
104124	Manutenzione, riparazione mobili, macchine d'ufficio, attrezz. tecnica Contributo FEDERVINI	10.000.000	7.000.000	6.000.000	1.000.000	382.540	287.854	470.516		327.384	
104125	Manutenzione, riparazione mobili, macchine d'ufficio, attrezz. tecnica Contr. A.M.S.I.A.	10.000.000	7.426.400	6.700.000	17.626.400					17.626.400	
104126	Manutenzione, riparazione mobili, macchine d'ufficio, attrezz. tecnica REGIONE PIEMONTE	25.000.000	829.366.779	5.200.000	854.366.779	19.473.500	728.484.871	748.158.371		104.208.408	
104127	Manutenzione, riparazione e adattamento locali e relativi impianti		5.200.000	6.700.000	5.200.000					5.200.000	
104128	Manutenzione, riparazione e adattamento locali e relativi impianti REGIONE PUGLIA	6.700.000		6.700.000							
104129	Manutenzione, riparazione e adattamento locali e relativi impianti Contributo ESSECO	7.000.000	3.164.782	6.000.000	4.164.782					4.164.782	
104130	Manutenzione, riparazione e adattamento locali e relativi impianti Contributo A.M.S.I.A.										
104131	Spese per elaborazione dati										
104132	Spese cartografiche, classificazione, terreni, ecc.										
104133	Spese e indennizzi a terzi per ricerche di lavoro e di campagna										
104134	Spese per l'attività divulgativa, scambi culturali ed iscrizioni a società scientifiche	2.000.000			2.000.000	122.138		122.138		1.877.862	
104135	Spese per l'attività divulgativa, scambi culturali ed iscrizioni a società scientifiche PROG. VITIVINICOLA	3.000.000	733.283		3.733.283	799.280		799.280		2.934.003	
104136	Spese per l'attività divulgativa, scambi culturali ed iscrizioni a società scientifiche PROG. VITIVINICOLA	1.000.000	1.000.000	1.000.000	1.000.000	300.000		300.000		700.000	
104137	Spese per l'attività divulgativa, scambi culturali ed iscrizioni a società scientifiche REG. LAZIO	1.000.000			1.000.000					1.000.000	
104138	Spese per l'attività divulgativa, scambi culturali ed iscrizioni a società scientifiche	1.000.000			1.000.000					1.000.000	
104139	Spese per l'attività divulgativa, scambi culturali ed iscrizioni a società scientifiche Contributo FEDERVINI	1.000.000			1.000.000					1.000.000	
104140	Spese per l'attività divulgativa, scambi culturali ed iscrizioni a società scientifiche	1.300.000	2.650.000	2.650.000	3.350.000	792.000		792.000		2.558.000	
104141	Spese per l'attività divulgativa, scambi culturali ed iscrizioni a società scientifiche REGIONE PIEMONTE	900.000	33.720	33.720	933.720					33.720	
104142	Corrispettivi per prestazioni professionali e per incarichi speciali	31.000.000	41.250.000	41.250.000	72.250.000	41.250.217		41.250.217		2.999.783	
104143	Corrispettivi per prestazioni professionali e per incarichi speciali Programma VITIVINICOLA	55.000.000	53.000.000	1.000.018	104.999.982	53.550.000		53.550.000		51.499.982	

SEDE
 DI
 ASTI
 L'ENOLOGIA
 ASTI

IL RESPONSABILE STRAORDINARIO
 (Firma)

RENDICONTO FINANZIARIO DELL'ESERCIZIO 2000 PARTE II
SPESE

CAPITOLO CODICE	GESTIONE DEI RESIDUI PASSIVI		GESTIONE DI CASSA		TOTALE DEI RESIDUI PASSIVI AL TERMINE DELL'ESERCIZIO						
	RESIDUI ALL'INIZIO DELL'ESERCIZIO	PAGATI	RIMASTI DA PAGARE	TOTALI		VARIAZIONI		PAGAMENTI	DIFFERENZE RISPETTO ALLE PREVISIONI		
						IN +	IN -		IN +	IN -	
	13	14	15 (14-14)	16 (14+15)	17 (16-13)	18 (13-16)	19	20	21 (20-19)	22 (19-20)	23 (19+15)
104120	11.971.637	11.971.637		11.971.637			66.971.637	27.276.709		27.894.728	11.506.149
104123	3.123.600	3.123.600		3.123.600			30.506.290	6.732.800		25.673.490	804.000
104124	724.000	724.000		724.000			11.187.403	11.187.403			
104125							4.300.000			4.300.000	
104127							10.000.000			10.000.000	
104129							1.000.000	382.540		617.460	287.854
10412A	2.373.600	2.373.600		2.373.600			20.000.000	2.373.600		17.626.400	
104130	172.175.441	163.991.249	7.074.192	171.065.441		1.110.000	1.026.542.240	183.444.749		843.077.671	735.739.043
104135							5.200.000			5.200.000	
104136											
104139	8.160.000	8.160.000		8.160.000			12.374.782	6.160.000		4.164.782	4.078.800
104140											
104150											
104160											
104170							2.000.000	122.138		1.877.862	
104173							3.733.203	297.280		2.753.722	
104174							1.000.000	300.000		700.000	
104175							1.000.000			1.000.000	
104177							1.000.000			1.000.000	
104179							3.350.000	792.000		2.558.000	
10417A							932.720			932.720	
104180	27.233.826	25.459.294	1.774.532	26.459.294		774.532	137.483.826	67.715.511		69.768.315	58.154.044
104183	4.000.018	4.000.018		4.000.018			111.000.000	54.550.018		56.449.982	2.500.000

SEDE
DI
ASTI
SPERIMENTALE

LENDINIA

H. COMMISSARIO STRAORDINARIO
PIETRO BATTISTINI

RENDICONTO FINANZIARIO DELL'ESERCIZIO 2000 - PARTE I - SPESE

CODICE	DESCRIZIONE	PREVISIONI		SOMME IMPERNALE		DIFFERENZE			
		INITIALI	IN AUMENTO	DEFINITIVE	PAGATE	RIMASTE DA PAGARE	RISPETTO ALLE PREVISIONI		
							IN +	IN -	
		4	5 (7-6)	6 (4-7)	8	9 (10-8)	10 (8+9)	11 (10-7)	12 (7-10)
104184	Corrispettivi per prestazioni professionali e per incarichi speciali Contributo "ESSECO"	21.000.000	3.400.000		20.000.000	20.000.000			5.600.000
104187	Corrispettivi per prestazioni professionali e incarichi speciali Contributo "FEDERVIM"	56.000.000			44.017.500	5.143.500			5.837.000
104188	Corrispettivi per prestazioni professionali e per incarichi speciali "PROG. BIOTECNOLOGIE VEGETALI"	5.424.000			5.424.000				3.424.000
10418A	Corrispettivi per prestazioni professionali e per incarichi speciali "REGIONE PIEMONTE"	15.000.000	30.000.000	15.000.000	30.000.000				30.000.000
10418C	Corrispettivi per prestazioni professionali e per incarichi speciali "PM MISURA 2"	56.000.000	59.563.783	56.000.000	59.563.783	13.750.000			45.813.783
10418D	Corrispettivi per prestazioni professionali, incarichi speciali "COLLEZIONE MICROORGANISMI"		30.000.000		30.000.000				30.000.000
10418E	Corrispettivi per prestazioni professionali, incarichi speciali "STUDIO CAUSE CONTAMINANTI ALCOOLICI"	9.000.000		6.000.000	3.000.000				
10418F	Corrispettivi per prestazioni professionali, incarichi speciali Progetto PIM 33		16.000.000		16.000.000				8.500.000
104190	Spese per concorsi, funzionamento commissioni, comitati, ecc.		1.150.000		1.150.000				550.000
104200	Spese per accertamenti sanitari, cure, ricoveri, protesti, ecc.								
104210	Spese per acquisto vestiario, divise, ecc.								
104220	Spese di rappresentanza	1.000.000			1.000.000				1.000.000
104230	Spese per la pubblicità	5.000.000			5.000.000				5.000.000
	Totale Categoria 4	727.121.757	1.119.489.927	145.762.678	2.197.847.986	632.049.571	916.465.910	1.588.515.501	651.332.495
Cat. 5 - SPESE PER PRESTAZIONI ISTITUZIONALI									
	Borse di studio	135.000.000	1.072.248		136.072.248				198.872.248
105020	Speranzate con contributi delle Regioni								
	Totale Categoria 5	135.000.000	1.072.248		136.072.248				198.872.248
Cat. 6 - TRASFERIMENTI PASSIVI									
106010	Interv. assistenz. a favore del personale in serv. di quello cessato dal serv. e alle loro famiglie								
106020	Equo indennizzo al personale per la perdita della integrità fisica subita per infortuni causati serv.								
106030	Altri trasferimenti passivi								
10604C	TRASFERIMENTI A ENTI DEL SETTORE PUBBLICO - PM 42	57.000.000	939.820		857.939.800	111.306.000			746.633.800
	Totale Categoria 6	57.000.000	939.820		857.939.800	111.306.000			746.633.800
Cat. 7 - ONERI FINANZIARI									

IL COMMISSARIO STRAGORANAHIO
 (Piazza Fontana)

RENDICONTO FINANZIARIO DELL'ESERCIZIO 2000 PARTE II
 SPESE

CAPITOLO CODICE	SESTIONE DEI RESIDUI C.A.S.S.I.V.I.		SESTIONE DI C.A.S.S.A		PREVISIONI	PAGAMENTI	DIFFERENZE		TOTALE DEI RESIDUI PASSIVI AL TERMINE DELL'ESERCIZIO		
	RESIDUI ALL'INIZIO DELL'ESERCIZIO	PAGATI	RIMASTI DA PAGARE	TOTALI			VARIAZIONI	IN +		IN -	
104186	13	14	15 (18-14)	16 (14+15)	17	18 (13-16)	19	20 (20-19)	21 (18-20)	22 (19+21)	23 (18+21)
104187							24.000.000	20.000.000	4.000.000		
104188							56.000.000	44.017.500	11.982.500		5.143.500
104189							5.424.000		5.424.000		
104190							30.000.000		30.000.000		
104191							57.563.783	11.250.000	46.313.783		2.500.000
104192							30.000.000		30.000.000		
104193							3.000.000	3.000.000			
104194							16.000.000	5.000.000	11.000.000		2.500.000
104195							1.150.000	600.000	550.000		
104200											
104210											
104220							1.000.000		1.000.000		
104230							5.000.000		5.000.000		
Tot. Cat. 4	377.575.468	314.866.303	20.648.812	125.525.136	1.944.532	1.944.532	2.353.227.651	948.251.894	1.405.451.760	977.134.243	
105010							134.072.248	30.700.000	103.372.248		4.500.000
105020											
Tot. Cat. 5							134.072.248	30.700.000	103.372.248		4.500.000
106010											
106020											
106030							857.939.800	111.306.000	746.633.800		
106040							857.939.800	111.306.000	746.633.800		
Tot. Cat. 6							857.939.800	111.306.000	746.633.800		

IL COMMISSARIO STRAORDINARIO
 SPIRITO 7/16/78

SEDE
 DI
 ASTI

ISTITUTO SPERIMENTALE DI ENOLOGIA

RENDICONTO FINANZIARIO DELL'ESERCIZIO 2000 PARTE I
 SPESE


CODICE	DESCRIZIONE	PREVISIONI SINGOLI				SOMME INPEGNATE				DIFFERENZE RISPETTO ALLE PREVISIONI
		VARIAZIONI		DEFINITIVE	PAGATE	RINVIATE DA PAGARE	TOTALI EFFETTIVI	IN +	IN -	
		IN AUMENTO	IN DIMINUZIONE							
		INIZIALI	IN AUMENTO	IN DIMINUZIONE	DEFINITIVE	PAGATE	RINVIATE DA PAGARE	TOTALI EFFETTIVI	IN +	IN -
			3.507,41	8.147,1	7.145,51	8	9.110,81	10.000,00	11	110,77
107010	- Interessi su entoli									
107020	- Interessi passivi su conti correnti bancari									
107030	- Spese di commissioni bancarie									
	Cat. 8 - ONERI TRIBUTARI									
108010	- Imposte, tasse e tributi versati	30.000,00	25.000,00		55.000,00	29.953,885		29.953,885		25.046,115
108015	- Imposte, tasse e tributi versati REGIONE PUGLIA	1.000,00	208,115		1.208,115	1.208,115		1.208,115		
108016	- Imposte, tasse e tributi versati Contributo "ESSECO"	10.500,00			10.500,00	5.734,000		5.734,000		4.766,000
108017	- Imposte, tasse e tributi versati Contributo "EDERVENI- MI"	24.800,00			24.800,00	5.075,000		5.075,000		19.725,000
108018	- Imposte, tasse e tributi versati REGIONE PIEMONTE	2.000,00	1.456,000		3.456,000					3.456,000
	Cat. 9 - POSTE CORRETTIVE E COMPENSATIVE DI ENTRATE COM- PENTI									
109010	- Restituzioni e rimborsi diversi	68.300,000	26.644,115		94.944,115	42.771,000		42.771,000		52.173,115
109011	- Restituzioni e rimborsi diversi Sezione Analisi	120.000,000	32.701,420		152.701,420					152.701,420
	Cat. 10 - SOMME NON CLASSIFICABILI IN ALTRE VOCI									
110010	- Spese per jilia, arbitraggi, risarcimenti ed access- sori	150.000,000	32.791,420		182.791,420					182.791,420
110020	- Fondo di riserva	3.000,000			3,000,000					3.000,000
110030	- Dirca vari straordinaria									
110040	- Spese di realizzo entrate									
110050	- Altre spese non classificabili	1.000,000	18.000,000		19.000,000		16.716,000	16.716,000		2.284,000
110059	- Altre spese non classificabili Contrib. A.R.S.I.A.	500,000		500,000						
110060	- Spese per realizzazione del Convegno di Enologia e di viticoltura presso la S.O.P. di BARLETTA	4.500,000	18.000,000		22.000,000					5.284,000
	TITOLO 2 - SPESE IN CONTO CAPITALE	3.325.346,443	1.771.547,150	242.605,636	4.564.287,152	1.369.149,720	1.085.978,075	2.554.348,435		2.079.519,342

SEDE DI
 ASTI
 STUDIO
 SOCIETA' S.p.A.

IL COMMISSARIO STRAORDINARIO
 (Pietro Pignatelli)

RENDICONTO FINANZIARIO DELL'ESERCIZIO 2000 SPESE PARTE II

CAPITOL CODICE	GESTIONE DEI RESIDUI PASSIVI				GESTIONE DI CASSA				TOTALE DEI RESIDUI PASSIVI AL TERMINE DELL'ESERCIZIO		
	RESTUI ALL'INIZIO DELL'ESERCIZIO	PAGATI	RIMASTI DA PAGARE	TOTALI	VARIAZIONI		PREVISIONI	PAGAMENTI		DIFFERENZE RISPETTO ALLE PREVISIONI	
					IN +	IN -				IN +	IN -
	13	14	15 (11-14)	16 (14+15)	17 (16-13)	18 (13-16)	19	20	21 (20-19)	22 (19-20)	23 (19+15)
107010											
107020											
107030											
108010	19.594	19.594		19.594			55.019.594	29.573.479		25.046.115	
108015							1.208.115	1.208.115			
108016							10.509.000	5.734.000		4.764.000	
108017							24.800.000	5.875.000		18.925.000	
108018							3.456.000			3.456.000	
Tot. Cat. 8	19.594	19.594		19.594			94.983.709	42.790.594		52.193.115	
109010											
109011											
Tot. Cat. 9							152.701.420			152.701.420	
110010											
110020											
110030											
110040											
110050											
110059							3.000.000			3.000.000	
110060											
Tot. Cat. 10							19.000.000			19.000.000	
Tot. III. 1	530.654.533	590.710.658	20.448.533	52.379.721	1.944.040	10.522.972	5.121.627.450	1.825.889.608		3.251.144.842	
III. 2											
Tot. III. 1 + III. 2											
Tot. III. 1 + III. 2											



IL COMMISSARIO STRAORDINARIO
(Piero Pignolo)

RENDICONTO FINANZIARIO DELL'ESERCIZIO 2000 - PARTE I
SPESE

CODICE	DESCRIZIONE	CAPITOLLO				G.E.S.I.O.N.E				C.O.M.P.E.T.E.N.Z.A			
		PREVISIONI		VARIAZIONI		DEFINITIVE		SOMME IMPEGNATE		RISERVE		DIFFERENZE	
		INITIALI	IN AUMENTO	IN DIMINUIZIONE	IN AUMENTO	IN DIMINUIZIONE	PAGATE	PAGATE	TOTALI	TOTALI	IN +	IN -	
		5 (7-4)	6 (4-7)	7 (4-6)	8	9 (10-8)	10 (8-9)	11 (10-7)	12 (2-10)				
Cat. 11	ACQUISIZIONE BENI DI USO CUIRIBILE ED OPEE IMMOBILIARI												
211010	Acquisto terreni	40.000.000	51.583.917			91.583.917	40.159.340	30.000.000	20.159.340			21.434.577	
211020	Acquisto edifici												
211030	Acquisizione diritti reali												
211040	Spese per progettazioni e costruzioni immobili												
211050	Ricostruzioni, ripristino, trasformazioni di immobili e relative progettazioni												
211060	Spese per miglioramenti fondiari												
	Totale Categoria 11	40.000.000	51.583.917			91.583.917	40.159.340	30.000.000	20.159.340			21.434.577	
Cat. 12	ACQUISIZIONE DI IMMOBILIZZAZIONI TECNICHE												
212010	Acquisto mobili, arredi, macchine d'ufficio, ecc.	2.000.000	42.924.000			44.924.000	14.356.360	24.518.400	38.874.260			6.049.260	
212015	Acquisto mobili, arredi, macchine d'ufficio, ecc. REGIONE PUGLIA												
212019	ACQUISTO MOBILI, ARREDI, MACCHINE D'UFFICIO, ECC. CONSIGLIO A.S.S.I.A. TOSSANA		3.067.000	2.000.000		1.067.000	819.044	200.000	1.019.044			67.956	
21201A	Acquisto mobili, arredi, macchine d'ufficio		20.000	20.000									
21201F	Acquisto mobili, arredi, macchine d'ufficio Progetto FOR 25		500.000			500.000	299.000		299.000			201.000	
212020	Acquisto libri e pubblicazioni per la biblioteca	45.000.000				45.000.000	35.620.738	1.182.864	34.806.402			8.191.372	
212030	Acquisto macchine, attrezzi scientifici ed attrezzature tecniche	15.000.000	129.312.400			144.312.400	130.194.832	11.728.070	151.922.902			2.389.478	
212032	Acquisto macchine, attrezzi scientifici ed attrezzature tecniche per Sezione Analisi di Revisione		5.142.600			5.142.600						5.142.600	
212034	Acquisto macchine, attrezzi scientifici, attrezzature tecniche REGIONE LIGURIA		120.000	120.000									
212035	Acquisto macchine, attrezzi scientifici, attrezzature tecniche REGIONE PUGLIA		542.220	542.220									
212035	Acquisto macchine, attrezzi scientifici, attrezzature tecniche Contratto ESSECO	12.750.000	1.000.000			13.750.000	3.360.000		3.360.000			10.390.000	
212037	Acquisto macchine, attrezzi scientifici, attrezzature tecniche Contributo FESSEJUNI	22.500.000				22.500.000						22.500.000	
212039	Acquisto macchine, attrezzi scientifici ed attrezzature tecniche ANAGRAMMA 2000/01	3.000.000	22.107.245			25.107.245	2.015.200	21.681.652	23.696.852			2.410.533	
212039	Acquisto macchine, attrezzi scientifici ed attrezzature tecniche REGIONE PUGLIA	13.000.000	14.200.000	757.000		28.257.000	12.252.400		12.252.400			16.000.000	



IL COMMISSARIO STRAORDINARIO
(Signature)


RENDICONTO FINANZIARIO DELL'ESERCIZIO 2000 PARTE II
 SPESE

CAPITOLLO	GESTIONE DEI RESIDUI PASSIVI		GESTIONE DI CASSA		TOTALE DEI RESIDUI PASSIVI AL TERMINE DELL'ESERCIZIO						
	RESIDUI ALL'INIZIO DELL'ESERCIZIO	PAGATI	RESIDUI DA PAGARE	TOTALI							
CODICE	13	14	15 (14-13)	16 (14+15)	17 (16-13)	18 (13-16)	19	20	21 (20-19)	22 (17-20)	23 (14+22)
					IN +	IN -	PREVISIONI	PAGAMENTI	IN +	IN -	
					VARIAZIONI				DIFFERENZE		
					TOTALI				RISPELTO ALLE PREVISIONI		
211010											
211020											
211030											
211040											
211050	3.275.370	3.275.370	3.275.370	3.275.370			94.859.287	63.424.710		51.434.577	30.000.000
211060											
Tot. Cat. 11	3.275.370	3.275.370	3.275.370	3.275.370			94.859.287	63.424.710		51.434.577	30.000.000
212010	38.500.240	38.380.240	38.380.240	38.380.240		120.000	65.424.240	52.736.600		12.687.640	24.318.600
212015	1.253.000	1.253.000	1.253.000	1.253.000			1.253.000	1.253.000			
212019	4.370.000	4.370.000	4.370.000	4.370.000			5.187.000	5.187.044		247.756	200.000
21201A											
21201E							500.000	299.000		201.000	
212020	1.628.849	1.628.849	1.628.849	1.628.849			46.428.849	37.249.587		9.179.262	1.187.865
212030	60.655.200	60.655.200	60.655.200	60.655.200			204.267.600	190.859.832		13.407.768	11.728.070
212032							5.142.500			4.142.689	
212034	2.100.000	2.100.000	2.100.000	2.100.000			2.100.000	2.100.000			
212035	5.652.000	5.652.000	5.652.000	5.652.000			5.652.000	5.652.000			
21203A							13.759.000	3.360.000		10.399.000	
212037							22.600.000			22.600.000	
212039							24.107.245	2.015.000		26.122.245	21.681.652
21203A	1.719.600	1.719.600	1.719.600	1.719.600			27.972.000	13.272.000		14.000.000	

SEDE DI ASTI
 SEDE REGIONALE PER L'ENOLOGIA
 IL COMMISSARIO STRAORDINARIO
 (Firma illeggibile)

RENDICONTO FINANZIARIO DELL'ESERCIZIO 2000 PARTE I
 SPESE

CODICE	DESCRIZIONE	PREVISIONI				SOMME		DIFFERENZE	
		INIZIALI		VARIAZIONI		PAGATE	RIMASTE DA PAGARE	RISPETTO ALLE PREVISIONI	
		5	6	7	8			IN	IN
		5 (Z-4)	6 (Y-7)	7 (X+6)	8	9 (U-8)	10 (R+9)	11 (Q-7)	12 (V-10)
212038	Acquisto macchine, attrezzi scientifici, attrezzature tecniche CONTRIB. REGIONE VALLE D'AOSTA	27.500.000		27.500.000	26.832.000		26.832.000		668.000
212039	Acquisto macchine, attrezzi scientifici, attrezzature tecniche POM MISURA 2	90.000.000		90.000.000					90.000.000
212039	Acquisto macchine, attrezzi scientifici, attrezzature tecniche COLLEZIONE MICROORGANISMI		1.989.920	1.989.920	1.989.920		1.989.920		
21203F	Acquisto macchine, attrezzi scientifici, attrezzature tecniche Progetto POM 35		52.500.000	52.500.000	480.000		27.336.000		24.684.000
212040	Acquisto macchine ed attrezzature agricole								
212050	Acquisto autoveicoli								
212070	Ripristino, trasformazioni e manutenzioni straordinarie, impianti, attrezzi e macchinari	230.850.000	273.205.785	500.625.565	228.199.394		86.651.596		185.774.385
	Totale Categoria 12								
Cat. 13	PARTECIPAZIONI E ACQUISTO DI VALORI MOBILIARI								
213010	Acquisto titoli emessi e garantiti dallo Stato ed assimilati								
213020	Depositi di buoni postali								
213030	Acquisto di altri titoli di credito								
Cat. 14	CONCESSIONI DI CREDITI ED ANTICIPAZIONI								
214010	Versamenti in depositi								
214020	Versamenti in depositi bancari per il fondo indennità di licenziamento								
214040	Anticipazioni alle gestioni autonome								
Cat. 15	INDENNITA' DI RINZIANTIA' E SIMILARE AL PERSONALE CESSATO DAL SERVIZIO								
215010	Indennità di anzianità e similari al personale cessato dal servizio								
	TOTALE TITOLO 2 - ESTINZIONI DI MUTUI E PARTECIPAZIONI	270.850.000	324.789.962	592.209.462	268.348.634		156.651.986		207.208.862
Cat. 16	RIMBORSO DI MUTUI								
216010	Rimborsi di mutui								
Cat. 17	RIPROSCISSIONI ANTICIPAZIONI PASSIVE								
217010	Riprosizioni anticipazioni di cassa all'Istituto Tesoriere								



IL COORDINATORE STRAORDINARIO
 (Firma illeggibile)

RENDICONTO FINANZIARIO DELL'ESERCIZIO 2000 - PARTE II
 SPESE


CAPITOLLO	G E S T I O N E D E I R E S I D U I P A S S I V I		G E S T I O N E D E I C A S S A		D I F F E R E N Z E R I S P E T T O A L L E P R E V I S I O N I	P A G A M E N T I	P R E V I S I O N I	V A R I A Z I O N I		T O T A L I	R I M A S T I D A P A G A R E	R E S T O I A L L ' I N I Z I O D E L L ' E S E R C I Z I O	P A G A T I	T O T A L I	T O T A L E D E I R E S I D U I P A S S I V I	T O T A L E D E I R E S T O I P A S S I V I	
	13	14	15	16				17	18								19
212038						26.832.000	27.500.000			19							668.000
21203C							90.000.000										90.000.000
21203D						1.949.920	1.949.920										
21203E						580.000	52.500.000										52.020.000
212040																	
212050																	
212070																	
Tot. Cat. 12	115.878.889	115.758.889	115.758.889	115.758.889	120.000	343.958.183	598.504.454										254.546.271
213010																	
213020																	
213030																	
214010																	
214020																	
214040																	
215010																	
TOT. III. 2	119.754.259	119.034.259	119.034.259	119.034.259	120.000	387.382.873	682.363.711										305.980.848
III. 3																	
316010																	
312310																	



IL COMMISSARIO STRAORDINARIO
 (Piero Pignatelli)

RENDICONTO FINANZIARIO DELL'ESERCIZIO 2000 - PARTE I
 SPESE

CODICE	DESCRIZIONE	GESTIONE OI COMPETENZA									
		PREVISIONI		SOPRE IMPEGNATE		DIFFERENZE		RISPETTO ALLE		PREVISIONI	
		INITIALI	IN AUMENTO	IN DIMINUIZIONE	DEFINITIVE	PAGATE	RIMASTE DA PAGARE	TOTALI	IMPEGNI	IN +	IN -
		4	5 (7-4)	6 (4-7)	7 (4+5-6)	8	9 (10-8)	10 (8+9)	11 (10-7)	12 (7-10)	
37020	- Altri rimborsi di anticipazioni passive										
318010	Cat. 18 - RIMBORSI DI OBBLIGAZIONI										
	- Rimborsi di obbligazioni										
319010	Cat. 19 - RESTITUZIONE ALLE GESTIONI AUTONOME DI ANTICIPAZIONI										
	- Restituzione alle gestioni autonome di anticipazioni										
320010	Cat. 20 - ESTINZIONE DEBITI DIVERSI										
	- Estinzione debiti diversi										
	TITOLO 4 - PARTITE DI GIRO										
421010	Cat. 21 - SPESE AVENUTI NATURA DI PARTITE DI GIRO	130.000.000			130.000.000	79.077.641	50.922.359	130.000.000			
	- Ritenute erariali										
421020	- Ritenute previdenziali e assistenziali	45.000.000	5.000.000		50.000.000	16.476.419	23.498.073	37.974.692		10.023.308	
	- Ritenute diverse	1.000.000	1.000.000		2.000.000	1.012.554	71.110	1.083.644		916.334	
421040	- Restituzioni trattenute conto terzi										
421050	- Restituzioni depositi cauzionali da terzi										
421060	- Anticipazioni fondo economato	700.000			700.000	700.000		700.000			
421070	- Anticipazioni Sezioni Operative Periferiche	6.000.000			6.000.000	6.000.000		6.000.000			
421090	- Partite in conto sospesi	1.000.000			1.000.000					1.000.000	
	- Totale Categoria 21 -	183.700.000	6.000.000		189.700.000	103.266.814	74.491.542	177.738.354		11.941.644	
	- TOTALE TITOLO 4 -	183.700.000	6.000.000		189.700.000	103.266.814	74.491.542	177.738.354		11.941.644	



IL COMMISSARIO STRAORDINARIO
 Pietro Pizzarello

RENDICONTO FINANZIARIO DELL'ESERCIZIO 2000
PARTE II
SPESE

CAPITOLLO	GESTIONE DEI RESIDUI PASSIVI				GESTIONE DI CASSA				TOTALE DEI RESIDUI PASSIVI A TERMINE DELL'ESERCIZIO		
	RESIDUI ALL'INIZIO DELL'ESERCIZIO	PAGATI	RINASTI DA PAGARE	TOTALI	VARIAZIONI		PREVISIONI PAGAMENTI	DIFFERENZE RISPETTO ALLE PREVISIONI			
					IN +	IN -				IN +	IN -
CODICE	13	14	15 (16-15)	16 (14+15)	17 (16-13)	18 (13-16)	19	20	21 (20-19)	22 (19-20)	23 (9+15)
317030											
318010											
319010											
320010											
III. 4											
421010	42.883.492	42.883.492		42.883.492			172.883.492	171.961.043	36.372.337	50.172.337	
421020	30.171.022	30.171.022		30.171.022			80.171.022	46.447.441	33.523.381	23.478.073	
421030	38.780	38.780		38.780			2.038.780	1.051.334	907.446	71.110	
421040											
421050											
421060							700.000	700.000			
421070							6.000.000	6.000.000			
421080	528.010			528.010			1.528.010		1.528.010		
Tot. III. 4	73.621.215	73.621.215		73.621.215			263.321.215	174.340.018	86.261.196	74.671.562	
TOT. III. 4	73.621.215	73.621.215		73.621.215			263.321.215	174.340.018	86.261.196	74.671.562	



IL COMMISSARIO STRAORDINARIO
 (Pietro Pirovano)

RENDICONTO FINANZIARIO DELL'ESERCIZIO 2000. PARTE I

COMPAGNIE

CODICE	DESCRIZIONE	GESTIONE DI COMPENSAZIONE													
		PREVISIONI			SOMME IMPEGNATE		SOMME IMPEGNATE		DIFFERENZE		RISPETTO ALLE PREVISIONI				
		INIZIALI	IN AUMENTO	IN DIMINUIZIONE	DEFINITIVE	PAGATE	RICHIESTE DA PAGARE	TOTALI IMPEGNI	IN +	IN -					
5 (1-4)	6 (4+5)	7 (4+5-6)	8	9 (10-8)	10 (9+9)	11 (10-7)	12 (7-10)								
-	Risparmio sui titoli -														
	- TITOLO	3.355.345.443	1.771.547.150	252.605.838	4.554.287.957	1.359.159.720	1.085.198.895	2.454.368.615							2.109.919.342
	- TITOLO	270.850.000	334.739.892	3.430.420	592.207.482	255.348.634	116.651.966	395.300.820							207.238.852
	- TITOLO	193.700.000	8.000.000		189.700.000	183.256.814	74.491.542	177.758.356							11.941.644
	TOTALE GENERALE	3.819.895.443	2.112.637.052	246.038.056	5.336.197.439	1.740.755.168	1.276.342.403	3.027.127.591							2.329.069.838

Quota T.F.R. anni precedenti

70.000.000

283.699.315

5.629.896.784

813.699.315

70.000.000

283.699.315

5.629.896.784

RENDICONTO FINANZIARIO DELL'ESERCIZIO 2000 SPSESE PARTE II

CAPITOL CODICE	G E S T I O N E D E I R E S I D U I P A S S I V I		G E S T I O N E D E I P A S S I V I		G E S T I O N E D E I P A S S I V I		TOTALE DEL RESIDUI PASSIVI A TERMINE DELL'ESERCIZIO				
	RESIDUI ALL'INIZIO DELL'ESERCIZIO	PAGATI	RIMASTI DA PAGARE	TOTALI	V A R I A Z I O N I						
					IN +	IN -					
	13	14	15 (16-14)	16 (14+15)	17 (16-17)	18 (13-16)	19	20	21 (20-19)	22 (19-20)	23 (19+15)
RIEP. TITOLI											
- TITOLI 1	530.856.533	500.740.888	20.668.833	521.379.721	1.046.060	10.522.872	5.121.027.450	1.889.980.408	3.251.146.842	1.105.887.278	
- TITOLI 2	119.156.229	149.034.359		119.034.359		120.000	693.363.741	387.382.893	303.980.848	116.451.786	
- TITOLI 4	74.621.214	73.093.204		73.093.204		328.010	263.321.216	176.340.018	84.961.196	74.491.562	
TOTALE GENERALE	724.632.006	692.868.351	20.668.833	713.507.189	1.046.060	11.170.882	6.077.712.403	2.453.620.319	3.434.088.886	1.277.011.236	

I.R.S.A. ENOLOGIA 10:09 19706701
SITUAZIONE FINANZIARIA ISTITUTO (MAE070)

ENTRATE	COMPETENZA	RESIDUI	SPESE	COMPETENZA	RESIDUI
Prev. iniz.	167.050.000	2.192.762.363		348.909.643	723.632.006
Variazioni	123.020.171	7.000.875		185.630.996	-107.248.22
Prev. den.	29.070.171	2.122.273.613		534.619.439	712.507.184
Accertato	293.708.292		Impegnato	301.742.591	
Disponibilita	205.785.648	205.785.648	Paagato	232.906.934	
Da riscuotere	87.919.744	128.590.660	Da pagare	174.078.168	692.868.351
Previsioni di cassa	307.346.074		Previsioni di cassa		606.194.483
Disponibilita di cassa	21.081.150		Disponibilita di cassa		362.832.986
Risc. immesse	205.785.648	836.766.723	Pagamenti	1.740.785.168	692.868.351
Tot. reversati emesse	289.462.271		Tot. mandati emessi	2.433.620.319	
Reversati non estinti			Mandati non estinti		
Fondo cassa iniziale	12.606.716		Fondo cassa attuale		1.721.092.768

F7/PB-3-SC-011 (INDIETRO/AVANTI)

PAGINA BIANCA

SITUAZIONE PATRIMONIALE

PAGINA BIANCA

SITUAZIONE PATRIMONIALE AL 31-12-00

ATTIVITA'	consistenze		differenze	
	al 1-1-2000	al 31-12-2000	in più	in meno
DISPONIBILITA' LIQUIDE				
Casse	1.260.064.716	1.721.093.768	461.029.052	
Banche				
Conti correnti postali				
Altri conti correnti				
	1.260.064.716	1.721.093.768	461.029.052	
RESIDUI ATTIVE				
Crediti verso lo Stato ed altri enti	2.125.604.774	2.089.181.628		36.423.146
Crediti verso iscritti, soci e terzi contribuenti				
Crediti verso acquirenti, utenti ecc.	25.170.652	32.365.979	7.195.327	
Crediti diversi	41.986.937	43.558.727	1.571.790	
	2.192.762.363	2.165.106.334	27.656.029	36.423.146
CREDITI BANCARI E FINANZIARI				
Depositi vincolati				
Mutui ed anticipazioni attive				
Crediti per annualità, semestralità, ecc. scontate a terzi				
Prestiti al personale				
Crediti verso gestioni autonome				
Depositi cauzionali				
Crediti diversi bancari e finanziari				

SITUAZIONE PATRIMONIALE AL 31-12-00

ATTIVITA'	consistenze		differenze	
	al 1-1-2000	al 31-12-2000	in più	in meno
RIMANENZE ATTIVE D'ESERCIZIO				
Rimanenze di prodotti				
Rimanenze di materie prime e materiali di consumo				
Rimanenze di viveri				
Rimanenze diverse				
Risconti attivi				
INVESTIMENTI MOBILIARI				
Partecipazioni azionarie				
Conferimenti e quote in altri enti				
Titoli emessi o garantiti dallo Stato ed assimilati				
Obbligazioni e cartelle fondiarie				
Buoni postali				
Altri titoli di credito				
IMMOBILI				
Edifici	676.207.599	719.632.309	43.424.710	
Costruzioni in corso				
Diritto reali				
Terrani	13.158.000	13.158.000		
	689.365.599	732.790.309	43.424.710	

SITUAZIONE PATRIMONIALE AL 31-12-00

ATTIVITA'	consistenze		differenze	
	al 1-1-2000	al 31-12-2000	in più	in meno
IMMOBILIZZAZIONI TECNICHE				
Impianti, attrezzature e macchinari	6.173.494.634	6.416.325.566	242.830.932	2.400.000
Automezzi	162.167.380	162.167.360		
Mobili e macchine d'ufficio	480.444.326	539.921.970	59.477.644	
Bestiame				
Materiale bibliografico	616.361.977	553.611.564	37.249.587	
	7.372.468.317	7.714.026.500	343.958.183	2.400.000
ALTRI COSTI PLURIENNALI				
Spese di costituzione, ampliamento e riorganizzazioni				
Costi e perdite emissione prestiti				
Costi pluriennali diversi				
TOTALE ATTIVITA'	11.514.660.995	12.333.016.911	857.179.062	38.823.146
DEFICIT PATRIMONIALE				
Reservato economico esercizi precedenti				
Reservato economico dell'esercizio				
TOTALE A FAREGGIO	11.514.660.995	12.333.016.911	857.179.062	38.823.146

SITUAZIONE PATRIMONIALE AL 31-12-00

ATTIVITA'	consistenze		differenze	
	al 1-1-2000	al 31-12-2000	in più	in meno
CONTI D'ORDINE Valori di terzi depositati a cauzione, a garanzia, ecc. Conti diversi				

SITUAZIONE PATRIMONIALE AL 31-12-00

PASSIVITA'	CONSOLIDENZE		differenze	
	al 1-1-2000	al 31-12-2000	in più	in meno
DEBITI DI TESORERIA				
Anticipazioni del tesoriere				
Scoperti di conto corrente				
RESIDUI PASSIVI				
Debiti verso lo Stato ed altri enti	73.621.214	74.491.542	870.328	
Debiti verso iscritti, soci e terzi per prestazioni dovute				
Debiti verso fornitori	456.633.927	1.053.786.729	597.152.802	
Debiti verso terzi per prestazioni ricevute	193.357.271	152.016.985		41.340.286
Debiti diversi	19.594	16.716.000	16.696.406	
	723.632.006	1.297.011.256	614.719.536	41.340.286
DEBITI BANCARI E FINANZIARI				
Mutui ed anticipazioni passive				
Obbligazioni in circolazione				
Debiti verso il personale per depositi				
Debiti verso gestioni autonome				
Debiti diversi bancari e finanziari				
RIMANENZE PASSIVE DI ESERCIZIO				
Riserve tecniche				

SITUAZIONE PATRIMONIALE AL 31-12-00

PASSIVITA'	consistenze		differenze	
	al 1-1-2000	al 31-12-2000	in più	in meno
Risconti passivi				
FONDI DI ACCANTONAMENTI VARI				
Fondo liquidazione-indennità anzianità personale	213.699.345	283.699.345	70.000.000	
Fondo imposte e tasse				
Fondi rischi				
Fondi per accantonamenti diversi				
	213.699.345	283.699.345	70.000.000	
POSTE RETTIFICATIVE DELL'ATTIVO				
Fondo svalutazione crediti				
Fondo svalutazione titoli e partecipazioni				
Fondo ammortamento immobili	237.867.228	259.456.197	21.588.969	
Fondo ammortamento impianti, attrezzature e macchinari	6.827.326.000	6.827.326.000		
Fondo ammortamento automezzi, mobili e macchinari d'ufficio	784.625.000	784.625.000		
	7.849.818.228	7.871.407.197	21.588.969	
TOTALE PASSIVITA'	8.727.149.579	9.452.117.798	700.308.505	41.340.286
PATRIMONIO NETTO				
Fondo di dotazione				

SITUAZIONE PATRIMONIALE AL 31-12-00

PASSIVITA'	consistenze		differenze	
	al 1-1-2000	al 31-12-2000	in più	in meno
Riserve obbligatorie				
Riserve facoltative				
Fondo rivalutazione conguaglio monetario				
Avanzo economico esercizi precedenti		2.727.511.416	2.727.511.416	
Avanzo economico dell'esercizio	2.727.511.416	153.387.697		2.574.123.719
	2.727.511.416	2.880.899.113	2.727.511.416	2.574.123.719
TOTALE A PAREGGIO	11.514.660.995	12.333.016.911	3.433.819.921	2.615.464.005
CONTI D'ORDINE				
Terzi per valori depositati a cauzione, a garanzia ; ecc.				
Conti diversi				

PAGINA BIANCA

CONTO ECONOMICO

PAGINA BIANCA

12/06/01 **CONTO ECONOMICO PER L'ESERCIZIO 2000****Parte prima: ENTRATE E SPESE FINANZIARIE CORRENTI****TITOLO 1 - ENTRATE CONTRIBUTIVE**

Categoria 1 - ALIQUOTE CONTRIBUTIVE A CARICO DEI DATORI DI LAVORO E/O DEGLI ISCRITTI	£.
Categoria 2 - QUOTE DI PARTECIPAZIONE DEGLI ISCRITTI ALL'ONERE DI SPECIFICHE GESTIONI	£.

TITOLO 2 - ENTRATE DERIVANTI DA TRASFERIMENTI CORRENTI

Categoria 3 - TRASFERIMENTI DA PARTE DELLO STATO	£. 2.053.404.394
Categoria 4 - TRASFERIMENTI DA PARTE DELLE REGIONI	£. 105.500.000
Categoria 5 - TRASFERIMENTI DA PARTE DEI COMUNI E DELLE PROVINCE	£. 3.000.000
Categoria 6 - TRASFERIMENTO DA PARTE DI ALTRI ENTI DEL SETTORE PUBBLICO E PRIVATO	£. 353.110.352

TITOLO 3 - ALTRE ENTRATE

Categoria 7 - ENTRATE DERIVANTI DALLA VENDITA DI BENI E DALLE PRESTAZIONI DI SERVIZI	£. 108.126.071
Categoria 8 - REDDITI E PROVENTI PATRIMONIALI	£.
Categoria 9 - POSTE CORRETTIVE E COMPENSATIVE DI SPESE CORRENTI	£. 12.949.719
Categoria 10 - ENTRATE NON CLASSIFICABILI IN ALTRE VOCI	£.

Totale parte prima £. 2.636.090.536

TITOLO 1 - SPESE CORRENTI

Categoria 1 - SPESE PER GLI ORGANI DELL'ENTE	£. 89.956.873
Categoria 2 - ONERI PER IL PERSONALE IN ATTIVITA' DI SERVIZIO	£. 609.903.241
Categoria 3 - ONERI PER IL PERSONALE IN QUIESCENZA	£.
Categoria 4 - SPESE PER L'ACQUISTO DI BENI DI CONSUMO E DI SERVIZI	£. 1.548.515.501
Categoria 5 - SPESE PER PRESTAZIONI ISTITUZIONALI	£. 35.200.000
Categoria 6 - TRASFERIMENTI PASSIVI	£. 111.306.000
Categoria 7 - ONERI FINANZIARI	£.
Categoria 8 - ONERI TRIBUTARI	£. 42.771.000
Categoria 9 - POSTE CORRETTIVE E COMPENSATIVE DI ENTRATE CORRENTI	£.
Categoria 10 - SOMME NON CLASSIFICABILI IN ALTRE VOCI	£. 16.716.000

Totale parte prima £. 2.454.368.615

CONTO ECONOMICO PER L'ESERCIZIO 2000

Parte seconda : COMPONENTI CHE NON DANNO LUOGO A MOVIMENTI FINANZIARI

B) PRODUZIONI E MOVIMENTI INTERNI		
	£.	
	£.	
	Totale	£.
C) TRASFERIMENTI ATTIVI IN NATURA (OBLAZIONI, LASCITI E DONAZIONI IN NATURA)		
	£.	
	Totale	£.
D) VARIAZIONI PATRIMONIALI STRAORDINARIE		
SOPRAVVENIENZE ATTIVE	£.	412.353.281
INSUSSISTENZE PASSIVE	£.	-11.170.882
	Totale	£. 423.524.163
E) SPESE IMPEGNATE DI COMPETENZA DI SUCCESSIVI ESERCIZI		
	£.	
	Totale	£.
	Totale parte seconda	£. 423.524.163

CONTO ECONOMICO PER L'ESERCIZIO 2000

Parte seconda : COMPONENTI CHE NON DANNO LUOGO A MOVIMENTI FINANZIARI

A)	SPESE DI COMPETENZA, IMPEGNATE IN ESERCIZI PRECEDENTI		£.	
	Totale		£.	
B)	PRODUZIONE E MOVIMENTI INTERNI		£.	
	Totale		£.	
C)	TRASFERIMENTI PASSIVI IN NATURA (CONTRIBUTI, CONTRIBUTI, SOCCORSI E OBLAZIONI IN NATURA)		£.	
	Totale		£.	
D)	AMMORTAMENTI			
	IMMOBILI	£.	21.588.969	
		£.		
	Totale	£.	21.588.969	
E)	SVALUTAZIONE E DEPREZZAMENTI		£.	
	Totale		£.	
F)	ACCANTONAMENTI PER ONERI PRESUNTI DI COMPETENZA		£.	
			£.	
	Totale		£.	
G)	QUOTA DELL'ESERCIZIO ADEGUAMENTO T.F.R.			
	QUOTA DELL'ANNO	£.	70.000.000	
	Totale	£.	70.000.000	

CONTO ECONOMICO PER L'ESERCIZIO 2000

Parte seconda : COMPONENTI CHE NON DANNO LUOGO A MOVIMENTI FINANZIARI

H) VARIAZIONI PATRIMONIALI STRAORDINARIE

-- SPRAVVENIENZE PASSIVE	£.	262.810.280
-- INSUSSISTENZE ATTIVE	£.	97.459.138

Totale £. 360.269.418

Totale parte seconda £. 451.858.387

Totale generale entrate	£.	3.059.614.699
Totale generale spese	£.	2.906.227.002
Avanzo economico	£.	153.387.697
Totale a pareggio	£.	3.059.614.699

SITUAZIONE AMMINISTRATIVA

SITUAZIONE AMMINISTRATIVA

CONSISTENZA DELLA CASSA ALL'INIZIO DELL'ESERCIZIO		£. 1.260.064.716
RISCOSSIONI	in c/ competenza	£. 2.057.885.648
	in c/ residui	£. 836.766.923 £. 2.894.652.571
PAGAMENTI	in c/ competenza	£. 1.740.785.168
	in c/ residui	£. 692.838.351 £. 2.433.623.519
CONSISTENZA DELLA CASSA ALLA FINE DELL'ESERCIZIO		£. 1.721.093.768
RESIDUI ATTIVI	degli esercizi precedenti	£. 1.285.906.690
	dell'esercizio	£. 879.199.644 £. 2.165.106.334
RESIDUI PASSIVI	degli esercizi precedenti	£. 20.668.833
	dell'esercizio	£. 1.276.342.423 £. 1.297.011.256
AVANZO/DISAVANZO D'AMMINISTRAZIONE ALLA FINE DELL'ESERCIZIO		£. 2.589.188.846



IL COMMISSARIO STRAORDINARIO

(Pietro Rittar)