

SENATO DELLA REPUBBLICA

XVII LEGISLATURA

N. 2112
TAB. 13
Annesso 55

DISEGNO DI LEGGE

presentato dal **Ministro dell'economia e delle finanze**
(PADOAN)

COMUNICATO ALLA PRESIDENZA IL 25 OTTOBRE 2015

Bilancio di previsione dello Stato per l'anno finanziario 2016
e bilancio pluriennale per il triennio 2016-2018

TABELLA n. 13

**Stato di previsione del Ministero dei beni e delle attività culturali e
del turismo per l'anno finanziario 2016 e per il triennio 2016-2018**

ANNESSE N. 55

CONTO CONSUNTIVO

**ISTITUTO SUPERIORE PER LA CONSERVAZIONE
ED IL RESTAURO**

ESERCIZIO FINANZIARIO 2014

PAGINA BIANCA

ANNESSO N. 55
allo stato di previsione del Ministero dei beni
e delle attività culturali e del turismo
per l'anno finanziario 2016 e per il triennio 2016-2018

CONTO CONSUNTIVO

ISTITUTO SUPERIORE PER LA CONSERVAZIONE
ED IL RESTAURO

ESERCIZIO FINANZIARIO 2014

PAGINA BIANCA

RENDICONTO FINANZIARIO 2014

PARTE I - ENTRATE

PARTE II - USCITE

PAGINA BIANCA

Ist. Sup. per la Conservazione ed il Restauro

Via di San Michele, 23 00153 ROMA (RM)

02132391000

			
Esercizio 2014	Data : 24/04/2015	Ora : 13:48	Pagina : A 2

CAPITOLO		GESTIONE DI COMPETENZA														
Capitolo Articolo	Denominazione	PREVISIONE					SOMME ACCERTATE					Differenze rispetto alle previsioni				
		Previsione Iniziale 4	Variazioni in + 5	Variazioni in - 6	Definitive 7 (4+5-6)	Riscosse 8	Rimaste da riscuotere 9 (10-8)	Totale Accertati 10 (8+9)	in più 11 (10-7)	in meno 12 (7-10)						
1.2.3.1	Trasferimenti da parte delle Regioni	0,00	0,00	0,00	0,00	0,00	0,00	0,00	0,00	0,00	0,00	0,00	0,00	0,00	0,00	0,00
Totale Categoria 1.2.3		0,00	0,00	0,00	0,00	0,00	0,00	0,00	0,00	0,00	0,00	0,00	0,00	0,00	0,00	0,00
1.2	ENTRATE DERIVANTI DA TRASFERIMENTI CORRENTI															
1.2.4	Trasferimenti da parte dei Comuni e delle Province	0,00	0,00	0,00	0,00	0,00	0,00	0,00	0,00	0,00	0,00	0,00	0,00	0,00	0,00	0,00
1.2.4.1	Trasferimenti da parte delle Province	0,00	0,00	0,00	0,00	0,00	0,00	0,00	0,00	0,00	0,00	0,00	0,00	0,00	0,00	0,00
1.2.4.2	Trasferimenti da parte dei Comuni	0,00	0,00	0,00	0,00	0,00	0,00	0,00	0,00	0,00	0,00	0,00	0,00	0,00	0,00	0,00
Totale Categoria 1.2.4		0,00	0,00	0,00	0,00	0,00	0,00	0,00	0,00	0,00	0,00	0,00	0,00	0,00	0,00	0,00
1.2	ENTRATE DERIVANTI DA TRASFERIMENTI CORRENTI															
1.2.5	Trasferimenti da parte di altri Enti del settore pubblico	0,00	0,00	0,00	0,00	0,00	0,00	0,00	0,00	0,00	0,00	0,00	0,00	0,00	0,00	0,00
1.2.5.1	trasferimenti da parte di altri Enti	0,00	0,00	0,00	0,00	0,00	0,00	0,00	0,00	0,00	0,00	0,00	0,00	0,00	0,00	0,00
Totale Categoria 1.2.5		0,00	0,00	0,00	0,00	0,00	0,00	0,00	0,00	0,00	0,00	0,00	0,00	0,00	0,00	0,00
1.3	ALTRE ENTRATE															
1.3.1	Entrate derivanti dalla vendita di beni e dalla prestazione di servizi	2.000,00	0,00	0,00	2.000,00	546,00	0,00	546,00	0,00	546,00	0,00	0,00	0,00	0,00	1.454,00	
1.3.1.1	proventi derivanti dalla vendita di pubblicazioni, fotografie ed altro realizzato per fini istituzionali	2.000,00	0,00	0,00	2.000,00	546,00	0,00	546,00	0,00	546,00	0,00	0,00	0,00	0,00	1.454,00	
1.3.1.2	Proventi derivanti dai servizi in gestione indiretta	0,00	0,00	0,00	0,00	0,00	0,00	0,00	0,00	0,00	0,00	0,00	0,00	0,00	0,00	0,00
1.3.1.3	proventi derivanti dai servizi in gestione diretta	100.000,00	10.000,00	0,00	110.000,00	109.910,34	0,00	109.910,34	0,00	109.910,34	0,00	0,00	0,00	0,00	89,66	
1.3.1.4	Realizzati per cessione materiali fuori uso	0,00	0,00	0,00	0,00	0,00	0,00	0,00	0,00	0,00	0,00	0,00	0,00	0,00	0,00	0,00
Totale Categoria 1.3.1		102.000,00	10.000,00	0,00	112.000,00	110.456,34	0,00	110.456,34	0,00	110.456,34	0,00	0,00	0,00	0,00	1.543,66	
1.3	ALTRE ENTRATE															
1.3.2	Redditi e proventi patrimoniali															

Ist. Sup. per la Conservazione ed il Restauro

Via di San Michele, 23 00153 ROMA (RM)

02132391000

Conto di Rendiconto Finanziario sez. (art. 103) D.L. 97/2008			
Esercizio	Data :	Ora :	Pagina : A
2014	24/04/2015	13:48	3

CAPITOLO		GESTIONE DI COMPETENZA											
Capitolo Articolo	Denominazione	PREVISIONE				SOMME ACCERTATE				Differenze rispetto alle previsioni			
		Previsione Iniziale 4	Variazioni in + 5	Variazioni in - 6	Definitive 7 (4+5-6)	Riscosse 8	Rimaste da riscuotere 9 (10-8)	Totale Accertati 10 (8+9)	in più 11 (10-7)	in meno 12 (7-10)			
1.3.2.1	Contributi da privati	0,00	0,00	0,00	0,00	0,00	0,00	0,00	0,00	0,00	0,00	0,00	0,00
1.3.2.2	convegno internazionale icom-cc e iscr	0,00	0,00	0,00	0,00	0,00	0,00	0,00	0,00	0,00	0,00	0,00	0,00
1.3.2.3	corso rischio chimico	0,00	0,00	0,00	0,00	0,00	0,00	0,00	0,00	0,00	0,00	0,00	0,00
1.3.2.4	SEMINARIO SPECIALISTICO RESTAURO	0,00	0,00	0,00	0,00	0,00	0,00	0,00	0,00	0,00	0,00	0,00	0,00
Totale Categoria 1.3.2		0,00	0,00	0,00	0,00	0,00	0,00	0,00	0,00	0,00	0,00	0,00	0,00
1.3 ALTRE ENTRATE													
1.3.3 Poste correttive e compensative di spese correnti													
1.3.3.1	Affitti da immobili	0,00	0,00	0,00	0,00	0,00	0,00	0,00	0,00	0,00	0,00	0,00	0,00
Totale Categoria 1.3.3		0,00	0,00	0,00	0,00	0,00	0,00	0,00	0,00	0,00	0,00	0,00	0,00
1.3 ALTRE ENTRATE													
1.3.4 Entrate non classificabili in altre voci													
1.3.4.1	Indennizzi assicurativi	0,00	0,00	0,00	0,00	0,00	0,00	0,00	0,00	0,00	0,00	0,00	0,00
1.3.4.2	Indennizzi derivanti da contenziosi	0,00	0,00	0,00	0,00	0,00	0,00	0,00	0,00	0,00	0,00	0,00	0,00
1.3.4.3	Entrate diverse	0,00	0,00	0,00	0,00	0,00	0,00	0,00	0,00	0,00	0,00	0,00	0,00
1.3.4.4	Interessi bancari	100,00	0,00	0,00	100,00	0,00	0,00	0,00	0,00	0,00	0,00	0,00	100,00
Totale Categoria 1.3.4		100,00	0,00	0,00	100,00	0,00	0,00	0,00	0,00	0,00	0,00	0,00	100,00
1.3 ALTRE ENTRATE													
1.3.5 Poste correttive e compensative di uscite correnti													
1.3.5.1	Recuperi e rimborsi diversi	10.000,00	5.000,00	0,00	15.000,00	14.413,38	0,00	14.413,38	0,00	14.413,38	0,00	586,62	586,62
Totale Categoria 1.3.5		10.000,00	5.000,00	0,00	15.000,00	14.413,38	0,00	14.413,38	0,00	14.413,38	0,00	586,62	586,62

Ist. Sup. per la Conservazione ed il Restauro
Via di San Michele, 23 00153 ROMA (RM)
02132391000


Rendiconto finanziario 01/07/2015 (RGS 97/2005)			
Esercizio	Data :	Ora :	Pagina : A
2014	24/04/2015	13:48	4

CAPITOLO		GESTIONE DI COMPETENZA									
Capitolo Articolo	Denominazione	PREVISIONE				SOMME ACCERTATE				Differenze rispetto alle previsioni	
		Previsione Iniziale	Variazioni in +	Variazioni in -	Definitive	Riscosse	Rimaste da riscuotere	Totali Accertati	in più	in meno	
2	3	4	5	6	7 (4+5-6)	8	9 (10-8)	10 (8+9)	11 (10-7)	12 (7-10)	
	Categoria 1.1.1	0,00	0,00	0,00	0,00	0,00	0,00	0,00	0,00	0,00	
	Categoria 1.2.1	0,00	0,00	0,00	0,00	0,00	0,00	0,00	0,00	0,00	
	Categoria 1.2.2	581.000,00	44.446,14	0,00	625.446,14	622.896,14	0,00	622.896,14	0,00	2.550,00	
	Categoria 1.2.3	0,00	0,00	0,00	0,00	0,00	0,00	0,00	0,00	0,00	
	Categoria 1.2.4	0,00	0,00	0,00	0,00	0,00	0,00	0,00	0,00	0,00	
	Categoria 1.2.5	0,00	0,00	0,00	0,00	0,00	0,00	0,00	0,00	0,00	
	Categoria 1.3.1	102.000,00	10.000,00	0,00	112.000,00	110.456,34	0,00	110.456,34	0,00	1.543,66	
	Categoria 1.3.2	0,00	0,00	0,00	0,00	0,00	0,00	0,00	0,00	0,00	
	Categoria 1.3.3	0,00	0,00	0,00	0,00	0,00	0,00	0,00	0,00	0,00	
	Categoria 1.3.4	100,00	0,00	0,00	100,00	0,00	0,00	0,00	0,00	100,00	
	Categoria 1.3.5	10.000,00	5.000,00	0,00	15.000,00	14.413,38	0,00	14.413,38	0,00	586,62	
	Totale Titolo 1	693.100,00	59.446,14	0,00	752.546,14	747.765,86	0,00	747.765,86	0,00	4.780,28	

2 - TITOLO 2 - ENTRATE IN CONTO CAPITALE

2.1 ENTRATE PER ALIENAZIONE DI BENI PATRIOMINIALI E RISCOSSIONE DI CREDITI		ENTRATE IN CONTO CAPITALE									
2.1.1 Alienazione di immobili e macchine di ufficio		ENTRATE PER ALIENAZIONE DI BENI PATRIOMINIALI E RISCOSSIONE DI CREDITI									
2.1.1.1 Alienazione di immobili e macchine di ufficio		ENTRATE PER ALIENAZIONE DI BENI PATRIOMINIALI E RISCOSSIONE DI CREDITI									
2.1.1.2 Alienazione di mobili, arredi e macchine di ufficio		ENTRATE PER ALIENAZIONE DI BENI PATRIOMINIALI E RISCOSSIONE DI CREDITI									
2.1.1.3 Alienazione di impianti, attrezzature e macchinari		ENTRATE PER ALIENAZIONE DI BENI PATRIOMINIALI E RISCOSSIONE DI CREDITI									
2.1.1.4 Alienazione automezzi		ENTRATE PER ALIENAZIONE DI BENI PATRIOMINIALI E RISCOSSIONE DI CREDITI									
2.1.2 Riscossione di crediti		ENTRATE PER ALIENAZIONE DI BENI PATRIOMINIALI E RISCOSSIONE DI CREDITI									
2.1.2.1 Riscossione di anticipazioni		ENTRATE PER ALIENAZIONE DI BENI PATRIOMINIALI E RISCOSSIONE DI CREDITI									
2.1.2.2 Riscossione crediti diversi		ENTRATE PER ALIENAZIONE DI BENI PATRIOMINIALI E RISCOSSIONE DI CREDITI									
2.1.1.2	Alienazione di mobili, arredi e macchine di ufficio	0,00	0,00	0,00	0,00	0,00	0,00	0,00	0,00	0,00	0,00
2.1.1.3	Alienazione di impianti, attrezzature e macchinari	0,00	0,00	0,00	0,00	0,00	0,00	0,00	0,00	0,00	0,00
2.1.1.4	Alienazione automezzi	0,00	0,00	0,00	0,00	0,00	0,00	0,00	0,00	0,00	0,00
	Totale Categoria 2.1.1	0,00	0,00	0,00	0,00	0,00	0,00	0,00	0,00	0,00	0,00
2.1	ENTRATE PER ALIENAZIONE DI BENI PATRIOMINIALI E RISCOSSIONE DI CREDITI	0,00	0,00	0,00	0,00	0,00	0,00	0,00	0,00	0,00	0,00
2.1.2	Riscossione di crediti	0,00	0,00	0,00	0,00	0,00	0,00	0,00	0,00	0,00	0,00
2.1.2.1	Riscossione di anticipazioni	0,00	0,00	0,00	0,00	0,00	0,00	0,00	0,00	0,00	0,00
2.1.2.2	Riscossione crediti diversi	0,00	0,00	0,00	0,00	0,00	0,00	0,00	0,00	0,00	0,00
	Totale Categoria 2.1.2	0,00	0,00	0,00	0,00	0,00	0,00	0,00	0,00	0,00	0,00

Ist. Sup. per la Conservazione ed il Restauro
Via di San Michele, 23 00153 ROMA (RM)
02132391000

			
Esercizio 2014	Data : 24/04/2015	Ora : 13:48	Pagina : A 6

CAPITOLO		GESTIONE DI COMPETENZA											
Capitolo Articolo	Denominazione	PREVISIONE					SOMME ACCERTATE					Differenze rispetto alle previsioni	
		Previsione Iniziale	Variazioni in +	Variazioni in -	Definitive	Risorse	Rimaste da riscuotere	Total Accertati	in più	in meno			
2	3	4	5	6	7 (4+5-6)	8	9 (10-8)	10 (8+9)	11 (10-7)	12 (7-10)			
	2.2 ENTRATE DERIVANTI DA TRASFERIMENTI IN CONTO CAPITALE												
	2.2.4 Trasferimenti da Comune e Provincia												
2.2.4.1	trasferimenti da Comuni	0,00	0,00	0,00	0,00	0,00	0,00	0,00	0,00	0,00	0,00	0,00	
2.2.4.2	Trasferimenti da Province	0,00	0,00	0,00	0,00	0,00	0,00	0,00	0,00	0,00	0,00	0,00	
	Totale Categoria 2.2.4	0,00	0,00	0,00	0,00	0,00	0,00	0,00	0,00	0,00	0,00	0,00	
	2.2 ENTRATE DERIVANTI DA TRASFERIMENTI IN CONTO CAPITALE												
	2.2.5 Trasferimenti da altri Enti del settore pubblico/privato												
2.2.5.1	Trasferimenti da parte di altri enti	0,00	0,00	0,00	0,00	0,00	0,00	0,00	0,00	0,00	0,00	0,00	
	Totale Categoria 2.2.5	0,00	0,00	0,00	0,00	0,00	0,00	0,00	0,00	0,00	0,00	0,00	
	2.2 ENTRATE DERIVANTI DA TRASFERIMENTI IN CONTO CAPITALE												
	2.2.6 Altre entrate in conto capitale												
2.2.6.1	Contributi da privati	0,00	0,00	0,00	0,00	0,00	0,00	0,00	0,00	0,00	0,00	0,00	
	Totale Categoria 2.2.6	0,00	0,00	0,00	0,00	0,00	0,00	0,00	0,00	0,00	0,00	0,00	
	2.3 ENTRATE DERIVANTI DA ACCENSIONI DI PRESTITI												
	2.3.1 Assunzione di mutui												
2.3.1.1	Assunzione di mutui	0,00	0,00	0,00	0,00	0,00	0,00	0,00	0,00	0,00	0,00	0,00	
	Totale Categoria 2.3.1	0,00	0,00	0,00	0,00	0,00	0,00	0,00	0,00	0,00	0,00	0,00	
	2.3 ENTRATE DERIVANTI DA ACCENSIONI DI PRESTITI												
	2.3.2 Assunzione di altri debiti finanziari												
2.3.2.1	Assunzione di altri debiti finanziari, incasso cauzioni	0,00	0,00	0,00	0,00	0,00	0,00	0,00	0,00	0,00	0,00	0,00	
	Totale Categoria 2.3.2	0,00	0,00	0,00	0,00	0,00	0,00	0,00	0,00	0,00	0,00	0,00	

Ist. Sup. per la Conservazione ed il Restauro
Via di San Michele, 23 00153 ROMA (RM)
 02132391000

Esercizio 2014		Data : 24/04/2015	Ora : 13:48	Pagina : A 7
-------------------	--	----------------------	----------------	-----------------

Capitolo Articolo	Denominazione	PREVISIONE						SOMME ACCERTATE				Differenze rispetto alle previsioni		
		Previsione Iniziale 4	Variazioni in + 5	Variazioni in - 6	Definitive 7 (4+5-6)	Riscosse 8	Rimaste da riscuotere 9 (10-8)	Totale Accertati 10 (8+9)	in più 11 (10-7)	in meno 12 (7-10)				
3														
	Categoria 2.1.1	0,00	0,00	0,00	0,00	0,00	0,00	0,00	0,00	0,00	0,00	0,00	0,00	0,00
	Categoria 2.1.2	0,00	0,00	0,00	0,00	0,00	0,00	0,00	0,00	0,00	0,00	0,00	0,00	0,00
	Categoria 2.2.1	0,00	0,00	0,00	0,00	0,00	0,00	0,00	0,00	0,00	0,00	0,00	0,00	0,00
	Categoria 2.2.2	442.049,00	1.424.048,63	0,00	1.866.097,63	0,00	1.866.097,63	1.221.189,10	624.908,53	1.846.097,63	0,00	20.000,00	0,00	20.000,00
	Categoria 2.2.3	0,00	0,00	0,00	0,00	0,00	0,00	0,00	0,00	0,00	0,00	0,00	0,00	0,00
	Categoria 2.2.4	0,00	0,00	0,00	0,00	0,00	0,00	0,00	0,00	0,00	0,00	0,00	0,00	0,00
	Categoria 2.2.5	0,00	0,00	0,00	0,00	0,00	0,00	0,00	0,00	0,00	0,00	0,00	0,00	0,00
	Categoria 2.2.6	0,00	0,00	0,00	0,00	0,00	0,00	0,00	0,00	0,00	0,00	0,00	0,00	0,00
	Categoria 2.3.1	0,00	0,00	0,00	0,00	0,00	0,00	0,00	0,00	0,00	0,00	0,00	0,00	0,00
	Categoria 2.3.2	0,00	0,00	0,00	0,00	0,00	0,00	0,00	0,00	0,00	0,00	0,00	0,00	0,00
	Totale Titolo 2	442.049,00	1.424.048,63	0,00	1.866.097,63	0,00	1.866.097,63	1.221.189,10	624.908,53	1.846.097,63	0,00	20.000,00	0,00	20.000,00

3 - TITOLO 3 - GESTIONI SPECIALI

3.1 Progetti speciali

3.1.1 Progetti speciali

3.1.1.14	Progetto ENEA - Protezione aree archeologiche Convenzione M.E.A. - I.C.R. Progetto Afghanistan 2007 conv. M.E.A. - I.C.R. Progetto Egitto.	0,00	0,00	0,00	0,00	0,00	0,00	0,00	0,00	0,00	0,00	0,00	0,00	0,00
3.1.1.15	Progetto ENEA - Salvaguardia Beni Culturali eventi sismici e geologici	0,00	0,00	0,00	0,00	0,00	0,00	0,00	0,00	0,00	0,00	0,00	0,00	0,00
3.1.1.16	Progetto MAE - IRAQ	0,00	0,00	0,00	0,00	0,00	0,00	0,00	0,00	0,00	0,00	0,00	0,00	0,00
3.1.1.19	Progetto CURRIC ASSOCIAZIONE SECCO SUARDO	0,00	0,00	0,00	0,00	0,00	0,00	0,00	0,00	0,00	0,00	0,00	0,00	0,00
3.1.1.20	Progetto APAT BRONZI DI RIACE CNR	0,00	0,00	0,00	0,00	0,00	0,00	0,00	0,00	0,00	0,00	0,00	0,00	0,00
3.1.1.21	convenzione iscr-mae Kosovo	0,00	0,00	0,00	0,00	0,00	0,00	0,00	0,00	0,00	0,00	0,00	0,00	0,00
3.1.1.22	convenzione mae-iscr serbia	0,00	0,00	0,00	0,00	0,00	0,00	0,00	0,00	0,00	0,00	0,00	0,00	0,00

Ist. Sup. per la Conservazione ed il Restauro

Via di San Michele, 23 00153 ROMA (RM)

02132391000

Ente: Ministero del Tesoro - Direzione Regionale del Lazio - Roma			
Esercizio	Data :	Ora :	Pagina : A
2014	24/04/2015	13:48	8

Capitolo Articolo	Denominazione	PREVISIONE					SOMME ACCERTATE			Differenze rispetto alle previsioni			
		Previsione Iniziale	Variazioni in +	Variazioni in -	Definitive	Riscosse	Rimaste da riscuotere	Totale Accertati	in più	in meno			
		4	5	6	7 (4+5-6)	8	9 (10-8)	10 (8+9)	11 (10-7)	12 (7-10)			
2	3	0,00	0,00	0,00	0,00	0,00	0,00	0,00	0,00	0,00	0,00	0,00	0,00
3.1.1.23	PROGETTO MAE ITALIA BELGRADO	0,00	0,00	0,00	0,00	0,00	0,00	0,00	0,00	0,00	0,00	0,00	0,00
3.1.1.24	PROGETTO MAE ITALIA EGITTO	0,00	0,00	0,00	0,00	0,00	0,00	0,00	0,00	0,00	0,00	0,00	0,00
3.1.1.25	MINISTERO AFFARI ESTERI- TASK FORCE IRAQ-PATRIMONIO CULTURALE IRACHENO	0,00	0,00	0,00	0,00	0,00	0,00	0,00	0,00	0,00	0,00	0,00	0,00
3.1.1.26	PROGETTO MAE ITALIA AFGHANISTAN	0,00	0,00	0,00	0,00	0,00	0,00	0,00	0,00	0,00	0,00	0,00	0,00
3.1.1.30	CONVENZIONE CONSIGLIO NAZIONALE DEL NOTARIATO	0,00	35.000,00	0,00	0,00	35.000,00	0,00	35.000,00	0,00	35.000,00	0,00	0,00	0,00
3.1.1.31	ISRAELE-ROTTOLI MAR MORTO	0,00	0,00	0,00	0,00	0,00	0,00	0,00	0,00	0,00	0,00	0,00	0,00
3.1.1.32	IRAN BAM CARAVANSERRAGLIO	0,00	0,00	0,00	0,00	0,00	0,00	0,00	0,00	0,00	0,00	0,00	0,00
3.1.1.34	IRAN TOMBA CIRO IL GRANDE	0,00	0,00	0,00	0,00	0,00	0,00	0,00	0,00	0,00	0,00	0,00	0,00
3.1.1.35	CITTA' PROIBITA - PECHINO	0,00	0,00	0,00	0,00	0,00	0,00	0,00	0,00	0,00	0,00	0,00	0,00
3.1.1.37	IRAN BAM CINTA MURARIA	0,00	0,00	0,00	0,00	0,00	0,00	0,00	0,00	0,00	0,00	0,00	0,00
3.1.1.42	IRAN FORMAZIONE ESPERTI	0,00	0,00	0,00	0,00	0,00	0,00	0,00	0,00	0,00	0,00	0,00	0,00
3.1.1.44	INDIA AJANTA	0,00	0,00	0,00	0,00	0,00	0,00	0,00	0,00	0,00	0,00	0,00	0,00
3.1.1.48	MUSEO BAGDAD- ALLESSTIMENTO	0,00	0,00	0,00	0,00	0,00	0,00	0,00	0,00	0,00	0,00	0,00	0,00
3.1.1.50	convenzione mae-Georgia	0,00	4.000,00	0,00	0,00	4.000,00	0,00	4.000,00	0,00	4.000,00	0,00	0,00	0,00
3.1.1.59	Comune di Ancona	0,00	0,00	0,00	0,00	0,00	0,00	0,00	0,00	0,00	0,00	0,00	0,00
3.1.1.60	PROGETTO COMAS	0,00	0,00	0,00	0,00	0,00	0,00	0,00	0,00	0,00	0,00	0,00	0,00
3.1.1.61	BUNDESAMT FUER KULTUR	0,00	0,00	0,00	0,00	0,00	0,00	0,00	0,00	0,00	0,00	0,00	0,00
3.1.1.62	CONVENZIONE MAE-MOSTRA	0,00	0,00	0,00	0,00	0,00	0,00	0,00	0,00	0,00	0,00	0,00	0,00
3.1.1.178	CAMERA DI COMMERCIO DI NAPOLI	0,00	69.149,60	0,00	0,00	69.149,60	44.947,24	24.202,36	69.149,60	69.149,60	0,00	0,00	0,00
3.1.1.200	PROGETTO EUROPEO SASMAP	0,00	0,00	0,00	0,00	0,00	0,00	0,00	0,00	0,00	0,00	0,00	0,00

Ist. Sup. per la Conservazione ed il Restauro

Via di San Michele, 23 00153 ROMA (RM)

02132391000

Repertorio Finalizzato Sistemiale DPR 7/00			
Esercizio 2014	Data : 24/04/2015	Ora : 13:48	Pagina : A 9

CAPITOLO		GESTIONE DI COMPETENZA												
Capitolo Articolo	Denominazione	PREVISIONE					SOMME ACCERTATE					Differenze rispetto alle previsioni		
		Previsione Iniziale 4	Variazioni in + 5	Variazioni in - 6	Definitive 7 (4+5-6)	Riscosse 8	Rimaste da riscuotere 9 (10-8)	Totali Accertati 10 (8+9)	in più 11 (10 - 7)	in meno 12 (7 - 10)				
3.1.1.210	LIBIA UNESCO	0,00	0,00	0,00	0,00	0,00	0,00	0,00	0,00	0,00	0,00	0,00	0,00	0,00
3.1.1.211	PROGETTO SUDAN	0,00	30.556,47	0,00	30.556,47	30.556,47	0,00	30.556,47	0,00	30.556,47	0,00	0,00	0,00	0,00
3.1.1.212	Convenzione Bacchi	0,00	40.000,00	0,00	40.000,00	30.000,00	10.000,00	40.000,00	0,00	40.000,00	0,00	0,00	0,00	0,00
3.1.1.213	Convenzione Ente Eur	0,00	18.910,00	0,00	18.910,00	0,00	18.910,00	18.910,00	0,00	18.910,00	0,00	0,00	0,00	0,00
Totale Categoria 3.1.1		0,00	197.616,07	0,00	197.616,07	140.503,71	57.112,36	197.616,07	0,00	197.616,07	0,00	0,00	0,00	0,00
Categoria 3.1.1		0,00	197.616,07	0,00	197.616,07	140.503,71	57.112,36	197.616,07	0,00	197.616,07	0,00	0,00	0,00	0,00
Totale Titolo 3		0,00	197.616,07	0,00	197.616,07	140.503,71	57.112,36	197.616,07	0,00	197.616,07	0,00	0,00	0,00	0,00
4 - TITOLO 4 - PARTITE DI GIRO														
4.1 Entrate aventi natura di partite di giro														
4.1.1 Entrate aventi natura di partite di giro														
4.1.1.1	Ritenute erariali	0,00	0,00	0,00	0,00	0,00	0,00	0,00	0,00	0,00	0,00	0,00	0,00	0,00
4.1.1.2	Ritenute previdenziali e assistenziali	0,00	0,00	0,00	0,00	0,00	0,00	0,00	0,00	0,00	0,00	0,00	0,00	0,00
4.1.1.3	Trattenute per conto di terzi	0,00	0,00	0,00	0,00	0,00	0,00	0,00	0,00	0,00	0,00	0,00	0,00	0,00
4.1.1.4	Fondo cassa	1.000,00	0,00	0,00	1.000,00	0,00	0,00	0,00	0,00	0,00	0,00	0,00	0,00	1.000,00
4.1.1.5	conto corrente ex cont. autonoma n.211078	0,00	0,00	0,00	0,00	0,00	0,00	0,00	0,00	0,00	0,00	0,00	0,00	0,00
Totale Categoria 4.1.1		1.000,00	0,00	0,00	1.000,00	0,00	0,00	0,00	0,00	0,00	0,00	0,00	0,00	1.000,00
Categoria 4.1.1		1.000,00	0,00	0,00	1.000,00	0,00	0,00	0,00	0,00	0,00	0,00	0,00	0,00	1.000,00
Totale Titolo 4		1.000,00	0,00	0,00	1.000,00	0,00	0,00	0,00	0,00	0,00	0,00	0,00	0,00	1.000,00

Ist. Sup. per la Conservazione ed il Restauro

Via di San Michele, 23 00153 ROMA (RM)

02132391000

Rendiconto finanziario 2014 DPR 77/2005

Esercizio 2014 Data : 24/04/2015 Ora : 13:48 Pagina : A 10

CAPITOLO		GESTIONE DI COMPETENZA												
Capitolo Articolo	Denominazione	PREVISIONE						SOMME ACCERTATE				Differenze rispetto alle previsioni		
		Previsione Iniziale 4	Variazioni in + 5	Variazioni in - 6	Definitive 7 (4+5-6)	Riscosse 8	Rimaste da riscuotere 9 (10-8)	Totali Accertati 10 (8+9)	in più 11 (10-7)	in meno 12 (7-10)				
Riepilogo dei Titoli	Avanzo di Amministrazione	3.392.000,00	702.727,90	0,00	4.094.727,90	0,00	0,00	0,00	0,00	0,00	0,00	0,00	0,00	0,00
	Fondo iniziale di cassa	0,00	0,00	0,00	0,00	0,00	0,00	0,00	0,00	0,00	0,00	0,00	0,00	0,00
	Titolo 1	693.100,00	59.446,14	0,00	752.546,14	747.765,86	0,00	0,00	747.765,86	0,00	0,00	0,00	0,00	4.780,28
	Titolo 2	442.049,00	1.424.048,63	0,00	1.866.097,63	1.221.189,10	624.908,53	0,00	1.846.097,63	0,00	0,00	0,00	0,00	20.000,00
	Titolo 3	0,00	197.616,07	0,00	197.616,07	140.503,71	57.112,36	0,00	197.616,07	0,00	0,00	0,00	0,00	0,00
	Titolo 4	1.000,00	0,00	0,00	1.000,00	0,00	0,00	0,00	0,00	0,00	0,00	0,00	0,00	1.000,00
	TOTALE	1.136.149,00	1.681.110,84	0,00	2.817.259,84	2.109.458,67	682.020,89	0,00	2.791.479,56	0,00	0,00	0,00	0,00	25.780,28
	Avanzo di amministrazione utilizzato				4.094.727,90									
	TOTALE GENERALE	1.136.149,00	1.681.110,84	0,00	6.911.987,74	2.109.458,67	682.020,89	0,00	2.791.479,56	0,00	0,00	0,00	0,00	25.780,28

Ist. Sup. per la Conservazione ed il Restauro

Via di San Michele, 23 00153 ROMA (RM)

02132391000

Reparto di Direzione (01/07/2015)			
Esercizio 2014	Data : 24/04/2015	Ora : 13:48	Pagina : A 11

Capitolo Articolo	Denominazione	PREVISIONE				SOMME IMPEGNATE			Differenze rispetto alle previsioni	
		Previsione Iniziale 4	Variazioni in + 5	Variazioni in - 6	Definitive 7 (4+5-6)	Pagate 8	Rimaste da pagare 9 (10-8)	Totale Impegnate 10 (8+9)	in più 11 (10-7)	in meno 12 (7-10)
2	3									

1 - TITOLO 1 - SPESE CORRENTI

1.1 FUNZIONAMENTO

1.1.1 Spese per gli organi dell'Ente

1.1.1.1	Compensi, indennità e rimborsi ai componenti del consiglio di amministrazione	0,00	0,00	0,00	0,00	0,00	0,00	0,00	0,00	0,00
1.1.1.2	Compensi, indennità e rimborsi ai componenti il collegio dei revisori	10.000,00	0,00	0,00	10.000,00	0,00	10.000,00	10.000,00	0,00	0,00
1.1.1.3	Compenso per componenti non di diritto del comitato di gestione - ex cap. 13 / 2009.	0,00	0,00	0,00	0,00	0,00	0,00	0,00	0,00	0,00

Totale Categoria	1.1.1	10.000,00	0,00	0,00	10.000,00	0,00	10.000,00	10.000,00	0,00	0,00
------------------	-------	-----------	------	------	-----------	------	-----------	-----------	------	------

1.1 FUNZIONAMENTO

1.1.2 Oneri per il personale in attività di servizio

1.1.2.1	Stipendi netti ed altri assegni fissi al personale a tempo determinato	0,00	0,00	0,00	0,00	0,00	0,00	0,00	0,00	0,00
1.1.2.2	Compensi accessori netti per il personale a tempo determinato	0,00	0,00	0,00	0,00	0,00	0,00	0,00	0,00	0,00
1.1.2.3	Compensi accessori netti per il personale a tempo indeterminato	0,00	0,00	0,00	0,00	0,00	0,00	0,00	0,00	0,00
1.1.2.4	Indennità e rimborso spese per missioni in Italia esenti	5.000,00	0,00	3.901,68	1.098,32	979,61	102,61	1.082,22	0,00	16,10
1.1.2.5	Indennità e rimborso spese per missioni all'estero	0,00	0,00	0,00	0,00	0,00	0,00	0,00	0,00	0,00
1.1.2.6	Oneri previdenziali e assistenziali a carico dell'Ente	0,00	0,00	0,00	0,00	0,00	0,00	0,00	0,00	0,00

Ist. Sup. per la Conservazione ed il Restauro
Via di San Michele, 23 00153 ROMA (RM)
02132391000

Rapporto di bilancio 2014 - Stato di Passivo - 7/2005			
Esercizio	Data	Ora	Pagina
2014	24/04/2015	13:48	A 12

Capitolo Articolo	Denominazione	PREVISIONE				SOMME IMPEGNATE			Differenze rispetto alle previsioni	
		Previsione Iniziale	Variazioni in +	Variazioni in -	Definitive	Pagate	Rimaste da pagare	Totale Impegnati	in più	in meno
2	3	4	5	6	7 (4+5-6)	8	9 (10-8)	10 (8+9)	11 (10-7)	12 (7-10)
1.1.2.7	Oneri previdenziali e assistenziali a carico del dipendente	0,00	0,00	0,00	0,00	0,00	0,00	0,00	0,00	0,00
1.1.2.8	Ritenute erariali a carico del dipendente	0,00	0,00	0,00	0,00	0,00	0,00	0,00	0,00	0,00
1.1.2.9	rimborso spese per missioni italia non esenti	200,00	0,00	0,00	200,00	0,00	0,00	0,00	0,00	200,00
1.1.2.10	Corsi di formazione e aggiornamento per il personale	0,00	0,00	0,00	0,00	0,00	0,00	0,00	0,00	0,00
1.1.2.11	Buoni pasto	120.000,00	6.800,00	0,00	126.800,00	126.301,97	0,00	126.301,97	0,00	498,03
	Totale Categoria 1.1.2	125.200,00	6.800,00	3.901,68	128.098,32	127.281,58	102,61	127.384,19	0,00	714,13
1.1 FUNZIONAMENTO										
1.1.3 Spese per l'acquisto di beni di consumo										
1.1.3.1	Acquisto di carta, cancelleria, stampati ed altro materiale di cancelleria	8.000,00	0,00	4.800,00	3.200,00	2.859,14	294,38	3.153,52	0,00	46,48
1.1.3.2	Acquisto di libri, riviste, giornali ed altre pubblicazioni periodiche	0,00	0,00	0,00	0,00	0,00	0,00	0,00	0,00	0,00
1.1.3.3	Acquisto divise	0,00	0,00	0,00	0,00	0,00	0,00	0,00	0,00	0,00
1.1.3.4	Acquisto di altro materiale di consumo	9.000,00	0,00	2.800,00	6.200,00	5.718,56	404,86	6.123,42	0,00	76,58
1.1.3.5	Acquisto di carburanti	5.000,00	0,00	789,65	4.210,35	4.210,35	0,00	4.210,35	0,00	0,00
1.1.3.6	Acquisto di combustibile per la climatizzazione	0,00	0,00	0,00	0,00	0,00	0,00	0,00	0,00	0,00
1.1.3.7	Spese di rappresentanza	0,00	0,00	0,00	0,00	0,00	0,00	0,00	0,00	0,00
	Totale Categoria 1.1.3	22.000,00	0,00	8.389,65	13.610,35	12.788,05	699,24	13.487,29	0,00	123,06
1.1 FUNZIONAMENTO										
1.1.4 Spese per servizi										
1.1.4.1	Stampa rilegatura e grafica	0,00	0,00	0,00	0,00	0,00	0,00	0,00	0,00	0,00

Ripubblicazione in indirizzo (art. 13, D.L. n. 210/2009)			
Esercizio	Data :	Ora :	Pagina : A
2014	24/04/2015	13:48	13

Ist. Sup. per la Conservazione ed il Restauro
Via di San Michele, 23 00153 ROMA (RM)
02132391000

Capitolo Articolo	Denominazione	PREVISIONE					SOMME IMPEGNATE			Differenze rispetto alle previsioni					
		Previsione Iniziale	Variazioni in +	Variazioni in -	Definitive	Pagate	Rimaste da pagare	Totali Impegnati	in più	in meno					
		4	5	6	7 (4+5-6)	8	9 (10-8)	10 (8+9)	11 (10-7)	12 (7-10)					
1.1.4.2	Spese di catalogazione, inventariazione e censimento	0,00	0,00	0,00	0,00	0,00	0,00	0,00	0,00	0,00	0,00	0,00	0,00	0,00	0,00
1.1.4.3	Consulenza giuridico - amministrativa	0,00	0,00	0,00	0,00	0,00	0,00	0,00	0,00	0,00	0,00	0,00	0,00	0,00	0,00
1.1.4.4	Consulenza tecnico - scientifica	0,00	0,00	0,00	0,00	0,00	0,00	0,00	0,00	0,00	0,00	0,00	0,00	0,00	0,00
1.1.4.5	Consulenza informatica	0,00	0,00	0,00	0,00	0,00	0,00	0,00	0,00	0,00	0,00	0,00	0,00	0,00	0,00
1.1.4.6	Altre consulenze	0,00	0,00	0,00	0,00	0,00	0,00	0,00	0,00	0,00	0,00	0,00	0,00	0,00	0,00
1.1.4.7	Attività didattica	35.000,00	0,00	19.163,00	15.837,00	7.676,62	5.616,60	13.293,22	0,00	2.543,78	0,00	0,00	0,00	0,00	0,00
1.1.4.8	Manifestazioni culturali (congressi, convegni, mostre, ecc.)	0,00	0,00	0,00	0,00	0,00	0,00	0,00	0,00	0,00	0,00	0,00	0,00	0,00	0,00
1.1.4.9	Spese per pubblicità e promozione	0,00	0,00	0,00	0,00	0,00	0,00	0,00	0,00	0,00	0,00	0,00	0,00	0,00	0,00
1.1.4.10	Pubblicazione bandi di gara	0,00	0,00	0,00	0,00	0,00	0,00	0,00	0,00	0,00	0,00	0,00	0,00	0,00	0,00
1.1.4.11	Accertamenti sanitari	25.000,00	36.470,14	0,00	61.470,14	39.762,24	5.645,10	45.407,34	0,00	16.062,80	0,00	0,00	0,00	0,00	0,00
1.1.4.12	Premi di assicurazione	2.000,00	0,00	837,00	1.163,00	1.163,00	0,00	1.163,00	0,00	0,00	0,00	0,00	0,00	0,00	0,00
1.1.4.13	Utenza acqua	10.000,00	0,00	0,00	10.000,00	7.031,50	0,00	7.031,50	0,00	2.968,50	0,00	0,00	0,00	0,00	0,00
1.1.4.14	Utenze energia elettrica	70.000,00	30.085,86	0,00	100.085,86	100.085,86	0,00	100.085,86	0,00	0,00	0,00	0,00	0,00	0,00	0,00
1.1.4.15	Utenze gas	16.500,00	31.919,36	0,00	48.419,36	45.786,56	0,00	45.786,56	0,00	2.632,80	0,00	0,00	0,00	0,00	0,00
1.1.4.16	Utenze telefoniche	20.000,00	0,00	5.072,46	14.927,54	12.129,83	0,00	12.129,83	0,00	2.797,71	0,00	0,00	0,00	0,00	0,00
1.1.4.17	Spese postali e telegrafiche	2.500,00	0,00	0,00	2.500,00	980,09	309,67	1.289,76	0,00	1.210,24	0,00	0,00	0,00	0,00	0,00
1.1.4.18	Servizi di sicurezza	0,00	0,00	0,00	0,00	0,00	0,00	0,00	0,00	0,00	0,00	0,00	0,00	0,00	0,00
1.1.4.19	Servizi di vigilanza	31.400,00	9.145,00	0,00	40.545,00	40.137,12	378,69	40.515,81	0,00	29,19	0,00	0,00	0,00	0,00	0,00
1.1.4.20	Manutenzione ordinaria immobili	0,00	26.176,00	0,00	26.176,00	7.862,30	17.414,30	25.276,60	0,00	899,40	0,00	0,00	0,00	0,00	0,00
1.1.4.21	Spese per la conduzione e la manutenzione ordinaria di impianti tecnici, attrezzature, macchinari	60.000,00	69.409,83	0,00	129.409,83	93.832,97	35.576,86	129.409,83	0,00	0,00	0,00	0,00	0,00	0,00	0,00
1.1.4.22	Manutenzione ordinaria mobili, arredi, macchine per ufficio	0,00	0,00	0,00	0,00	0,00	0,00	0,00	0,00	0,00	0,00	0,00	0,00	0,00	0,00
1.1.4.23	Gestione e manutenzione ordinaria	55.093,00	13.000,00	0,00	68.093,00	43.992,01	23.314,20	67.306,21	0,00	786,79	0,00	0,00	0,00	0,00	0,00

Ist. Sup. per la Conservazione ed il Restauro
Via di San Michele, 23 00153 ROMA (RM)
02132391000

Rendiconto in bilancio (art. 107, lett. a) del D.Lgs. n. 118/2011)			
Esercizio	Data	Ora	Pagina
2014	24/04/2015	13:48	A 14

Capitolo Articolo	Denominazione	PREVISIONE					SOMME IMPEGNATE			Differenze rispetto alle previsioni	
		Previsione Iniziale	Variazioni in +	Variazioni in -	Definitive	Pagate	Rimaste da pagare	Totale Impegnate	in più	in meno	
		4	5	6	7 (4+5-6)	8	9 (10-8)	10 (8+9)	11 (10-7)	12 (7-10)	
sistemi informatici automatizzati											
1.1.4.24	Manutenzione ordinaria mezzi di trasporto	0,00	0,00	0,00	0,00	0,00	0,00	0,00	0,00	0,00	0,00
1.1.4.25	Manutenzione ordinaria aree verdi	0,00	0,00	0,00	0,00	0,00	0,00	0,00	0,00	0,00	0,00
1.1.4.26	Pulizia e disinfezione	84.900,00	0,00	0,00	84.900,00	60.318,00	19.443,84	79.761,84	0,00	0,00	5.138,16
1.1.4.27	trasporti, facchinaggi, smaltimento rifiuti speciali	0,00	0,00	0,00	0,00	0,00	0,00	0,00	0,00	0,00	0,00
1.1.4.28	Ripianamento debiti pregressi	0,00	0,00	0,00	0,00	0,00	0,00	0,00	0,00	0,00	0,00
1.1.4.29	Materiale tecnico specialistico	0,00	6.200,00	0,00	6.200,00	1.230,44	3.580,58	4.811,02	0,00	0,00	1.388,98
1.1.4.30	Interpretariato e traduzioni	0,00	0,00	0,00	0,00	0,00	0,00	0,00	0,00	0,00	0,00
1.1.4.31	Gestione e manutenzione ordinaria sistemi informatici - software	0,00	0,00	0,00	0,00	0,00	0,00	0,00	0,00	0,00	0,00
1.1.4.32	Smaltimento rifiuti speciali	0,00	0,00	0,00	0,00	0,00	0,00	0,00	0,00	0,00	0,00
1.1.4.33	manutenzione ordinaria reti telefoniche	0,00	0,00	0,00	0,00	0,00	0,00	0,00	0,00	0,00	0,00
1.1.4.34	Riscaldamento / manutenzione ordinaria Immobile San. Michele	40.000,00	0,00	40.000,00	0,00	0,00	0,00	0,00	0,00	0,00	0,00
1.1.4.35	borse di studio previste da leggi da attribuire agli allievi dei corsi istituzionali	0,00	0,00	0,00	0,00	0,00	0,00	0,00	0,00	0,00	0,00
1.1.4.36	pubblicazioni	10.000,00	0,00	0,00	10.000,00	4.928,71	0,00	4.928,71	0,00	0,00	5.071,29
1.1.4.50	SPESA PER LA RIPRESA DEI CORSI DELLA S.A.F. DELL'ISCR E RIALLESTIMENTO DEI LABORATORI	0,00	4.463,30	0,00	4.463,30	0,00	4.148,00	4.148,00	0,00	0,00	315,30
1.1.4.90	Spese per attività scientifica e didattica anno 2009 - Ex cap. 10	0,00	0,00	0,00	0,00	0,00	0,00	0,00	0,00	0,00	0,00

Ist. Sup. per la Conservazione ed il Restauro

Via di San Michele, 23 00153 ROMA (RM)

02132391000

Esercizio 2014		Data : 24/04/2015	Ora : 13:48	Pagina : A 15
-------------------	--	----------------------	----------------	------------------

CAPITOLO		GESTIONE DI COMPETENZA												
Capitolo Articolo	Denominazione	PREVISIONE					SOMME IMPEGNATE					Differenze rispetto alle previsioni		
		Previsione Iniziale 4	Variazioni in + 5	Variazioni in - 6	Definitive 7 (4+5-6)	Pagate 8	Rimaste da pagare 9 (10-8)	Totali Impegnati 10 (8 + 9)	in più 11 (10 - 7)	in meno 12 (7 - 10)				
1.1.4.91	Spese d'ufficio, di funzionamento, manutenzione ed adattamenti locali anno 2009 - ex cap. 11	0,00	0,00	0,00	0,00	0,00	0,00	0,00	0,00	0,00	0,00	0,00	0,00	0,00
Totale Categoria 1.1.4		462.393,00	226.869,49	65.072,46	624.190,03	466.917,25	115.427,84	582.345,09	0,00	41.844,94				
1.1 FUNZIONAMENTO														
1.1.5 Spese per godimento di beni di terzi														
1.1.5.1	Fitto locali	0,00	0,00	0,00	0,00	0,00	0,00	0,00	0,00	0,00	0,00	0,00	0,00	0,00
1.1.5.2	Noleggi di attrezzature e macchinari	0,00	0,00	0,00	0,00	0,00	0,00	0,00	0,00	0,00	0,00	0,00	0,00	0,00
1.1.5.3	Noleggi di macchinari e attrezzature informatiche	0,00	0,00	0,00	0,00	0,00	0,00	0,00	0,00	0,00	0,00	0,00	0,00	0,00
1.1.5.4	Noleggi di mobili, arredi e macchine per ufficio	0,00	0,00	0,00	0,00	0,00	0,00	0,00	0,00	0,00	0,00	0,00	0,00	0,00
1.1.5.5	Noleggio di mezzi di trasporto	10.907,00	4.133,92	0,00	15.040,92	10.475,47	4.565,45	15.040,92	0,00	0,00	0,00	0,00	0,00	0,00
Totale Categoria 1.1.5		10.907,00	4.133,92	0,00	15.040,92	10.475,47	4.565,45	15.040,92	0,00	0,00	0,00	0,00	0,00	0,00
1.2 INTERVENTI DIVERSI														
1.2.1 Trasferimenti passivi														
1.2.1.1	Trasferimenti passivi allo Stato	0,00	0,00	0,00	0,00	0,00	0,00	0,00	0,00	0,00	0,00	0,00	0,00	0,00
1.2.1.2	Altri trasferimenti passivi (quote ENAP)	0,00	0,00	0,00	0,00	0,00	0,00	0,00	0,00	0,00	0,00	0,00	0,00	0,00
Totale Categoria 1.2.1		0,00	0,00	0,00	0,00	0,00	0,00	0,00	0,00	0,00	0,00	0,00	0,00	0,00
1.2 INTERVENTI DIVERSI														
1.2.2 Oneri finanziari														
1.2.2.3	Uscite e commissioni bancarie	100,00	0,00	0,00	100,00	7,80	0,00	7,80	0,00	0,00	7,80	0,00	0,00	92,20
1.2.2.4	Altri oneri finanziari	1.500,00	8.222,64	0,00	9.722,64	9.722,64	0,00	9.722,64	0,00	0,00	9.722,64	0,00	0,00	0,00
Totale Categoria 1.2.2		1.600,00	8.222,64	0,00	9.822,64	9.730,44	0,00	9.730,44	0,00	0,00	9.730,44	0,00	0,00	92,20

Ist. Sup. per la Conservazione ed il Restauro

Via di San Michele, 23 00153 ROMA (RM)

02132391000

			
Esercizio	Data :	Ora :	Pagina : A
2014	24/04/2015	13:48	16

Capitolo Articolo	Denominazione	GESTIONE DI COMPETENZA						SOMME IMPEGNATE		Differenze rispetto alle previsioni	
		PREVISIONE			Pagate	Rimaste da pagare	Totali Impegnati	in più	in meno	Differenze rispetto alle previsioni	
		Previsione Iniziale	Variazioni in +	Variazioni in -						Definitive	9 (10-8)
2	3	4	5	6	7 (4+5-6)	8	9 (10-8)	10 (8+9)	11 (10-7)	12 (7-10)	
1.2 INTERVENTI DIVERSI											
1.2.3 Oneri tributari											
1.2.3.1	tassa rifiuti solidi urbani	41.000,00	0,00	0,00	41.000,00	37.866,21	0,00	37.866,21	0,00	3.133,79	
1.2.3.2	imposte dirette irap	0,00	0,00	0,00	0,00	0,00	0,00	0,00	0,00	0,00	
Totale Categoria 1.2.3		41.000,00	0,00	0,00	41.000,00	37.866,21	0,00	37.866,21	0,00	3.133,79	
1.2 INTERVENTI DIVERSI											
1.2.4 Poste correttive e compensative di entrate correnti											
1.2.4.1	Restituzione e rimborsi diversi	0,00	0,00	0,00	0,00	0,00	0,00	0,00	0,00	0,00	
Totale Categoria 1.2.4		0,00	0,00	0,00	0,00	0,00	0,00	0,00	0,00	0,00	
1.2 INTERVENTI DIVERSI											
1.2.5 Spese non classificabili in altre voci											
1.2.5.1	Esborso da contenziosi e accessori	0,00	0,00	0,00	0,00	0,00	0,00	0,00	0,00	0,00	
1.2.5.3	Oneri vari straordinari	0,00	0,00	0,00	0,00	0,00	0,00	0,00	0,00	0,00	
1.2.5.4	fondo di riserva spese imprevidite	2.000,00	0,00	0,00	2.000,00	0,00	0,00	0,00	0,00	2.000,00	
1.2.5.5	fondo di riserva per versamenti riduzioni di spesa	3.000,00	42.462,11	0,00	45.462,11	0,00	0,00	0,00	0,00	45.462,11	
Totale Categoria 1.2.5		5.000,00	42.462,11	0,00	47.462,11	0,00	0,00	0,00	0,00	47.462,11	


Ist. Sup. per la Conservazione ed il Restauro

Via di San Michele, 23 00153 ROMA (RM)

02132391000

Repubblica Italiana - Roma - 00153			
Esercizio 2014	Data : 24/04/2015	Ora : 13:48	Pagina : A 18

Capitolo Articolo	Denominazione	PREVISIONE				SOMME IMPEGNATE				Differenze rispetto alle previsioni	
		Previsione Iniziale 4	Variazioni in + 5	Variazioni in - 6	Definitive 7 (4+5-6)	Pagate 8	Rimaste da pagare 9 (10-8)	Totali Impegnati 10 (8+9)	in più 11 (10-7)	in meno 12 (7-10)	
2.1.2.6	Dotazione bibliografica	15.000,00	1.204,00	0,00	16.204,00	14.484,21	1.237,51	15.721,72	0,00	0,00	482,28
2.1.2.7	Acquisto di opere d'arte	0,00	0,00	0,00	0,00	0,00	0,00	0,00	0,00	0,00	0,00
2.1.2.10	RIPRESA DEI CORSI DELLA S.A.F. DELL' ISCR E RIALLESTIMENTO DEI LABORATORI	0,00	0,00	0,00	0,00	0,00	0,00	0,00	0,00	0,00	0,00
2.1.2.11	SEDE ISTITUTO MIGLIORAMENTO LIVELLI DI SICUREZZA E INTERVENTI DI MANUTENZIONE	0,00	0,00	0,00	0,00	0,00	0,00	0,00	0,00	0,00	0,00
Totale Categoria 2.1.2		15.000,00	1.204,00	0,00	16.204,00	14.484,21	1.237,51	15.721,72	0,00	0,00	482,28
2.1	INVESTIMENTI										
2.1.3	Acquisizioni di immobilizzazioni immateriali										
2.1.3.1	Acquisto software	0,00	0,00	0,00	0,00	0,00	0,00	0,00	0,00	0,00	0,00
2.1.3.2	Acquisto licenze	0,00	0,00	0,00	0,00	0,00	0,00	0,00	0,00	0,00	0,00
Totale Categoria 2.1.3		0,00	0,00	0,00	0,00	0,00	0,00	0,00	0,00	0,00	0,00
2.1	INVESTIMENTI										
2.1.4	Recupero, restauro adeguamento e manutenzione straordinaria di beni immobili										
2.1.4.1	Recupero, restauro, adeguamento e manutenzione straordinaria di beni immobili statali programmazione LL.PP 2010 cap.7224	0,00	27.689,76	0,00	27.689,76	0,00	0,00	0,00	0,00	0,00	27.689,76
2.1.4.2	Recupero, restauro, adeguamento e manutenzione straordinaria di beni immobili di proprietà non statale programm. LL.PP 2010 cap.7299	0,00	17.570,37	0,00	17.570,37	5.767,53	0,00	5.767,53	0,00	0,00	11.802,84
2.1.4.3	Completamento lavori urgenti	0,00	0,00	0,00	0,00	0,00	0,00	0,00	0,00	0,00	0,00
2.1.4.4	Progetto ARCUS	0,00	309.661,80	0,00	309.661,80	0,00	198.947,00	198.947,00	0,00	0,00	110.714,80
2.1.4.5	programma lotto 2014	0,00	922.868,10	0,00	922.868,10	0,00	0,00	0,00	0,00	0,00	922.868,10



Ist. Sup. per la Conservazione ed il Restauro
Via di San Michele, 23 00153 ROMA (RM)
02132391000

Esercizio
2014

Data :
24/04/2015

Ora :
13:48

Pagina : A
19

Capitolo Articolo	Denominazione	PREVISIONE				SOMME IMPEGNATE				Differenze rispetto alle previsioni	
		Previsione Iniziale 4	Variazioni in + 5	Variazioni in - 6	Definitive 7 (4+5-6)	Pagate 8	Rimaste da pagare 9 (10-8)	Totali Impegnati 10 (8+9)	in più 11 (10-7)	in meno 12 (7-10)	
CAPITOLO											
2.1.4.6	restauro mosaici casigrana	0,00	191,31	0,00	191,31	0,00	0,00	0,00	0,00	0,00	191,31
2.1.4.7	cantieri didattici	0,00	35.398,12	0,00	35.398,12	13.075,93	12.841,00	25.916,93	0,00	0,00	9.481,19
2.1.4.8	BALA COSTA FLEGREA	0,00	873,70	0,00	873,70	0,00	0,00	0,00	0,00	0,00	873,70
2.1.4.9	Sede istituto miglioramento livelli di sicurezza e interventi di manutenzione	0,00	0,00	0,00	0,00	0,00	0,00	0,00	0,00	0,00	0,00
2.1.4.10	SEDE ISCR rimodulazione cap.7224	0,00	470,51	0,00	470,51	0,00	0,00	0,00	0,00	0,00	470,51
2.1.4.11	POLICORO	0,00	289,47	0,00	289,47	0,00	0,00	0,00	0,00	0,00	289,47
2.1.4.12	FARAGOLA	0,00	0,00	0,00	0,00	0,00	0,00	0,00	0,00	0,00	0,00
2.1.4.13	ASSISI	0,00	3.883,04	0,00	3.883,04	359,73	0,00	359,73	0,00	0,00	3.523,31
2.1.4.14	OSTIA	0,00	0,00	0,00	0,00	0,00	0,00	0,00	0,00	0,00	0,00
2.1.4.15	LABORATORI ISCR	0,00	117.233,56	0,00	117.233,56	54.961,76	57.836,32	112.798,08	0,00	0,00	4.435,48
2.1.4.16	VALORIZZAZIONE SEDE	0,00	1.597,39	0,00	1.597,39	0,00	0,00	0,00	0,00	0,00	1.597,39
2.1.4.17	MANUTENZIONE IMPIANTI LABORATORI ISCR	0,00	931,10	0,00	931,10	0,00	0,00	0,00	0,00	0,00	931,10
2.1.4.18	INTERVENTI BENI NON STATALI CAP.7299/2011	0,00	159.678,96	0,00	159.678,96	77.365,66	23.693,21	101.058,87	0,00	0,00	58.620,09
2.1.4.19	lavori sede cap.1321/13	0,00	189.392,00	0,00	189.392,00	23.689,58	109.884,81	133.574,39	0,00	0,00	55.817,61
2.1.4.20	cantieri didattici cap.1321/13	0,00	276.477,53	0,00	276.477,53	161.422,87	39.686,46	201.109,33	0,00	0,00	75.368,20
2.1.4.21	INTERVENTI BENI NON STATALI CAP.7299/13	0,00	97.145,00	0,00	97.145,00	640,00	1.964,00	2.604,00	0,00	0,00	94.541,00
2.1.4.22	cap.1321/14	0,00	128.812,42	0,00	128.812,42	3.087,45	40.820,82	43.908,27	0,00	0,00	84.904,15
Totale Categoria 2.1.4		0,00	2.290.164,14	0,00	2.290.164,14	340.370,51	485.673,62	826.044,13	0,00	0,00	1.464.120,01
2.1 INVESTIMENTI											
2.1.5 Restauro e manutenzione straordinaria di beni mobili											
2.1.5.1	Manutenzione straordinaria di	0,00	0,00	0,00	0,00	0,00	0,00	0,00	0,00	0,00	0,00

Rendiconto finanziario - Fondo D. 118/2011			
Esercizio 2014	Data : 24/04/2015	Ora : 13:48	Pagina : A 20

Ist. Sup. per la Conservazione ed il Restauro
Via di San Michele, 23 00153 ROMA (RM)
02132391000

Capitolo Articolo	Denominazione	PREVISIONE				SOMME IMPEGNATE				Differenze rispetto alle previsioni	
		Previsione Iniziale 4	Variazioni in + 5	Variazioni in - 6	Definitive 7 (4+5-6)	Pagate 8	Rimaste da pagare 9 (10-8)	Totali Impegnati 10 (8+9)	in più 11 (10-7)	in meno 12 (7-10)	
2	3										
	impianti, attrezzature e macchinari										
2.1.5.2	Manutenzione straordinaria di materiali e attrezzature tecnico-specialistiche	0,00	0,00	0,00	0,00	0,00	0,00	0,00	0,00	0,00	0,00
2.1.5.3	Manutenzione straordinaria di materiali e attrezzature informatiche	0,00	0,00	0,00	0,00	0,00	0,00	0,00	0,00	0,00	0,00
2.1.5.4	Manutenzione straordinaria di mobili, arredi e macchine d'ufficio	0,00	0,00	0,00	0,00	0,00	0,00	0,00	0,00	0,00	0,00
2.1.5.5	Manutenzioni straordinarie di mezzi di trasporto	0,00	0,00	0,00	0,00	0,00	0,00	0,00	0,00	0,00	0,00
2.1.5.6	Manutenzione straordinaria aree a verde	0,00	0,00	0,00	0,00	0,00	0,00	0,00	0,00	0,00	0,00
2.1.5.7	Restauro e manutenzione straordinaria dotazione bibliografica	0,00	0,00	0,00	0,00	0,00	0,00	0,00	0,00	0,00	0,00
2.1.5.8	Restauro e manutenzione straordinaria opere d'arte	0,00	0,00	0,00	0,00	0,00	0,00	0,00	0,00	0,00	0,00
2.1.5.9	lavori delle ex contabilità speciali	0,00	0,00	0,00	0,00	0,00	0,00	0,00	0,00	0,00	0,00
2.1.5.10	PALAZZO SALVIATI- RESTAURO NINFEU	0,00	0,00	0,00	0,00	0,00	0,00	0,00	0,00	0,00	0,00
2.1.5.11	DOMUS AUREA- RESTAURO DI DIPINTI MURALI E MOSAICI	0,00	0,00	0,00	0,00	0,00	0,00	0,00	0,00	0,00	0,00
2.1.5.12	CAP. 1292/2012	0,00	22.467,48	0,00	22.467,48	7.016,54	0,00	7.016,54	0,00	0,00	15.450,94
2.1.5.15	CAP. 7299/2012	0,00	55.710,37	0,00	55.710,37	43.523,98	2.440,00	45.963,98	0,00	0,00	9.746,39
2.1.5.16	restauro sculture l'aquila	0,00	0,00	0,00	0,00	0,00	0,00	0,00	0,00	0,00	0,00
2.1.5.17	CAP.7299 ANNO 2014	125.770,00	0,00	20.687,00	105.083,00	1.591,20	7.924,80	9.516,00	0,00	0,00	95.567,00
2.1.5.18	LAVORO DI PROCEDURA CONSEGIMENTO DELLE QUALIFICHE PROFESSIONALI DI RESTAURATORE	0,00	20.000,00	0,00	20.000,00	0,00	20.000,00	20.000,00	0,00	0,00	0,00

Ist. Sup. per la Conservazione ed il Restauro

Via di San Michele, 23 00153 ROMA (RM)

02132391000

Esercizio 2014		Data : 24/04/2015	Ora : 13:48	Pagina : A 21
-------------------	--	----------------------	----------------	------------------

CAPITOLO		GESTIONE DI COMPETENZA												
Capitolo Articolo	Denominazione	PREVISIONE					SOMME IMPEGNATE					Differenze rispetto alle previsioni		
		Previsione Iniziale 4	Variazioni in + 5	Variazioni in - 6	Definitive 7 (4+5-6)	Pagate 8	Rimaste da pagare 9 (10-8)	Totali Impegnati 10 (8+9)	in più 11 (10-7)	in meno 12 (7-10)				
2.1.5.20	CAP.7224/2014	0,00	30.000,00	0,00	30.000,00	0,00	0,00	0,00	0,00	0,00	0,00	0,00	0,00	30.000,00
2.1.5.21	PROGETTO SISTEMI VINCOLI IN RETE	0,00	297.045,13	0,00	297.045,13	0,00	0,00	0,00	0,00	0,00	0,00	0,00	0,00	297.045,13
2.1.5.22	PROGETTO EXPO	0,00	53.979,65	0,00	53.979,65	0,00	0,00	0,00	0,00	0,00	0,00	0,00	0,00	53.979,65
2.1.5.23	PROGETTO EXPO	0,00	48.309,33	0,00	48.309,33	0,00	0,00	0,00	0,00	0,00	0,00	0,00	0,00	48.309,33
	Totale Categoria 2.1.5	125.770,00	527.511,96	20.687,00	632.594,96	52.131,72	30.364,80	82.496,52	0,00	0,00	0,00	0,00	0,00	550.098,44
2.2	ONERI COMUNI													
2.2.1	Rimborso di mutui													
2.2.1.1	Rimborsi di mutui	0,00	0,00	0,00	0,00	0,00	0,00	0,00	0,00	0,00	0,00	0,00	0,00	0,00
	Totale Categoria 2.2.1	0,00	0,00	0,00	0,00	0,00	0,00	0,00	0,00	0,00	0,00	0,00	0,00	0,00
2.2	ONERI COMUNI													
2.2.2	Rimborsi ed anticipazioni passive													
2.2.2.1	Rimborsi di anticipazioni passive	0,00	0,00	0,00	0,00	0,00	0,00	0,00	0,00	0,00	0,00	0,00	0,00	0,00
	Totale Categoria 2.2.2	0,00	0,00	0,00	0,00	0,00	0,00	0,00	0,00	0,00	0,00	0,00	0,00	0,00
2.2	ONERI COMUNI													
2.2.5	Estinzione debiti diversi													
2.2.5.1	Estinzione debiti diversi	0,00	0,00	0,00	0,00	0,00	0,00	0,00	0,00	0,00	0,00	0,00	0,00	0,00
	Totale Categoria 2.2.5	0,00	0,00	0,00	0,00	0,00	0,00	0,00	0,00	0,00	0,00	0,00	0,00	0,00
2.2	ONERI COMUNI													
2.2.6	Rimborso cauzioni													
2.2.6.1	Rimborso cauzioni	0,00	0,00	0,00	0,00	0,00	0,00	0,00	0,00	0,00	0,00	0,00	0,00	0,00
	Totale Categoria 2.2.6	0,00	0,00	0,00	0,00	0,00	0,00	0,00	0,00	0,00	0,00	0,00	0,00	0,00

Ist. Sup. per la Conservazione ed il Restauro
Via di San Michele, 23 00153 ROMA (RM)
02132391000


Sezione Amministrativa - Divisione Affari Generali - D.P.R. 9/2003
Esercizio 2014 Data : 24/04/2015 Ora : 13:48 Pagina : A
22

Capitolo Articolo	Denominazione	PREVISIONE					SOMME IMPEGNATE					Differenze rispetto alle previsioni	
		Previsione Iniziale	Variazioni in +	Variazioni in -	Definitive	Pagate	Rimaste da pagare	Totale Impegnate	in più	in meno			
2	3	4	5	6	7 (4+5-6)	8	9 (10-8)	10 (8+9)	11 (10-7)	12 (7-10)			
	Categoria 2.1.1	0,00	0,00	0,00	0,00	0,00	0,00	0,00	0,00	0,00	0,00	0,00	
	Categoria 2.1.2	15.000,00	1.204,00	0,00	16.204,00	14.484,21	1.237,51	15.721,72	0,00	482,28	0,00	482,28	
	Categoria 2.1.3	0,00	0,00	0,00	0,00	0,00	0,00	0,00	0,00	0,00	0,00	0,00	
	Categoria 2.1.4	0,00	2.290.164,14	0,00	2.290.164,14	340.370,51	485.673,62	826.044,13	0,00	1.464.120,01	0,00	1.464.120,01	
	Categoria 2.1.5	125.770,00	527.511,96	20.687,00	632.594,96	52.131,72	30.364,80	82.496,52	0,00	550.098,44	0,00	550.098,44	
	Categoria 2.2.1	0,00	0,00	0,00	0,00	0,00	0,00	0,00	0,00	0,00	0,00	0,00	
	Categoria 2.2.2	0,00	0,00	0,00	0,00	0,00	0,00	0,00	0,00	0,00	0,00	0,00	
	Categoria 2.2.5	0,00	0,00	0,00	0,00	0,00	0,00	0,00	0,00	0,00	0,00	0,00	
	Categoria 2.2.6	0,00	0,00	0,00	0,00	0,00	0,00	0,00	0,00	0,00	0,00	0,00	
	Totale Titolo 2	140.770,00	2.818.880,10	20.687,00	2.938.963,10	406.986,44	517.275,93	924.262,37	0,00	2.014.700,73	0,00	2.014.700,73	

3 - TITOLO 3 - SPESE PER GESTIONI SPECIALI

3.1	Spese per progetti speciali												
3.1.1	Spese per progetti speciali												
3.1.1.14	Progetto ENEA - Protezione aree archeologiche - Convenzione M.a.e. - I.c.r. Progetto Egitto.	0,00	0,00	0,00	0,00	0,00	0,00	0,00	0,00	0,00	0,00	0,00	0,00
3.1.1.15	Progetto ENEA - Salvaguardia Beni Culturali eventi sismici e geologici	0,00	0,00	0,00	0,00	0,00	0,00	0,00	0,00	0,00	0,00	0,00	0,00
3.1.1.16	Progetto MAE - IRAQ	0,00	779.350,11	0,00	779.350,11	0,00	0,00	0,00	0,00	0,00	0,00	779.350,11	0,00
3.1.1.19	Progetto CURRIC ASSOCIAZIONE SECCO SUARDO	0,00	0,00	0,00	0,00	0,00	0,00	0,00	0,00	0,00	0,00	0,00	0,00
3.1.1.20	Progetto APAT - BRONZI DI RIACE - C.N.R.	0,00	43.161,98	0,00	43.161,98	16.238,26	8.361,29	24.599,55	0,00	18.562,43	0,00	18.562,43	0,00
3.1.1.21	convenzione iser-mae progetto kosovo	0,00	142.028,84	0,00	142.028,84	0,00	0,00	0,00	0,00	142.028,84	0,00	142.028,84	0,00
3.1.1.22	CONVENZIONE I.S.C.R. - M.A.E. PROG. SERBIA	0,00	0,00	0,00	0,00	0,00	0,00	0,00	0,00	0,00	0,00	0,00	0,00
3.1.1.23	corso rischio chimico	0,00	0,00	0,00	0,00	0,00	0,00	0,00	0,00	0,00	0,00	0,00	0,00

Ist. Sup. per la Conservazione ed il Restauro
Via di San Michele, 23 00153 ROMA (RM)
02132391000

	
Esercizio 2014	Data : 24/04/2015
Ora : 13:48	Pagina : A 23

Capitolo Articolo	Denominazione	PREVISIONE					SOMME IMPEGNATE					Differenze rispetto alle previsioni		
		Previsione Iniziale 4	Variazioni in + 5	Variazioni in - 6	Definitive 7 (4+5-6)	Pagate 8	Rimaste da pagare 9 (10-8)	Totali Impegnati 10 (8 + 9)	in più 11 (10 - 7)	in meno 12 (7 - 10)				
3.1.1.24	convegno icom-iscr	0,00	0,00	0,00	0,00	0,00	0,00	0,00	0,00	0,00	0,00	0,00	0,00	0,00
3.1.1.25	progetti C.N.R.	0,00	186,38	0,00	186,38	0,00	0,00	0,00	0,00	0,00	0,00	0,00	0,00	186,38
3.1.1.26	progetto i guzzini	0,00	0,00	0,00	0,00	0,00	0,00	0,00	0,00	0,00	0,00	0,00	0,00	0,00
3.1.1.27	cassa nazionale notarato	0,00	56.992,05	0,00	56.992,05	1.184,00	18.300,00	19.484,00	0,00	0,00	0,00	0,00	0,00	37.508,05
3.1.1.28	istituto internazionale del papiro	0,00	0,00	0,00	0,00	0,00	0,00	0,00	0,00	0,00	0,00	0,00	0,00	0,00
3.1.1.29	progetto mossul	0,00	0,00	0,00	0,00	0,00	0,00	0,00	0,00	0,00	0,00	0,00	0,00	0,00
3.1.1.30	IRAN BAM	0,00	0,00	0,00	0,00	0,00	0,00	0,00	0,00	0,00	0,00	0,00	0,00	0,00
3.1.1.31	IRAN PASARGADAE - TOMBA DI CIRO IL GRANDE	0,00	0,00	0,00	0,00	0,00	0,00	0,00	0,00	0,00	0,00	0,00	0,00	0,00
3.1.1.32	PROGETTO GIORDANIA	0,00	0,00	0,00	0,00	0,00	0,00	0,00	0,00	0,00	0,00	0,00	0,00	0,00
3.1.1.33	progetto iraq ur	0,00	0,00	0,00	0,00	0,00	0,00	0,00	0,00	0,00	0,00	0,00	0,00	0,00
3.1.1.34	missioni all'estero esenti	0,00	18.601,72	0,00	18.601,72	16.329,72	0,00	16.329,72	0,00	0,00	0,00	0,00	0,00	2.272,00
3.1.1.35	PROGETTO MAE ITALIA AFGHANISTAN	0,00	0,00	0,00	0,00	0,00	0,00	0,00	0,00	0,00	0,00	0,00	0,00	0,00
3.1.1.36	progetto israel	0,00	200.943,40	0,00	200.943,40	181.216,51	537,60	181.754,11	0,00	0,00	0,00	0,00	0,00	19.189,29
3.1.1.37	IRAN BAM - ANTICA CITTADELLA	0,00	0,00	0,00	0,00	0,00	0,00	0,00	0,00	0,00	0,00	0,00	0,00	0,00
3.1.1.38	progetto mae - egipto	0,00	2.500,00	0,00	2.500,00	2.032,42	0,00	2.032,42	0,00	0,00	0,00	0,00	0,00	467,58
3.1.1.39	progetto italia-belgrado	0,00	25.971,54	0,00	25.971,54	0,00	0,00	0,00	0,00	0,00	0,00	0,00	0,00	25.971,54
3.1.1.40	MINISTERO AFFARESTERI- TASK FORCE IRAQ-PATRIMONIO CULTURALE IRACHENO	0,00	270.324,05	0,00	270.324,05	17.744,90	14.442,99	32.187,89	0,00	0,00	0,00	0,00	0,00	238.136,16
3.1.1.41	CITTA' PROBITA - PECHINO	0,00	0,00	0,00	0,00	0,00	0,00	0,00	0,00	0,00	0,00	0,00	0,00	0,00
3.1.1.42	IRAN FORMAZIONE ESPERTI	0,00	0,00	0,00	0,00	0,00	0,00	0,00	0,00	0,00	0,00	0,00	0,00	0,00
3.1.1.44	INDIA AJANTA	0,00	0,00	0,00	0,00	0,00	0,00	0,00	0,00	0,00	0,00	0,00	0,00	0,00
3.1.1.45	MUSEO BADGAD ALLESTIMENTO	0,00	0,00	0,00	0,00	0,00	0,00	0,00	0,00	0,00	0,00	0,00	0,00	0,00
3.1.1.46	CULTURA AMICA ESPI 2	0,00	0,00	0,00	0,00	0,00	0,00	0,00	0,00	0,00	0,00	0,00	0,00	0,00

Ist. Sup. per la Conservazione ed il Restauro
Via di San Michele, 23 00153 ROMA (RM)
02132391000

Rendiconto finanziario consuntivo D. 7/2003	
Esercizio 2014	Data : 24/04/2015
Ora : 13:48	Pagina : A 24

Capitolo Articolo	Denominazione	PREVISIONE						SOMME IMPEGNATE				Differenze rispetto alle previsioni		
		Previsione Iniziale 4	Variazioni in + 5	Variazioni in - 6	Definitive 7 (4+5-6)	Pagate 8	Rimaste da pagare 9 (10-8)	Totali Impegnati 10 (8 + 9)	in più 11 (10 - 7)	in meno 12 (7 - 10)	Differenze rispetto alle previsioni			
											0,00	0,00	0,00	0,00
3.1.1.47	CERTIFICAZIONE VINCOLISTICA ON-LINE	0,00	0,00	0,00	0,00	0,00	0,00	0,00	0,00	0,00	0,00	0,00	0,00	0,00
3.1.1.48	CONVENZIONE MAE-MOSTRA	0,00	0,00	0,00	0,00	0,00	0,00	0,00	0,00	0,00	0,00	0,00	0,00	0,00
3.1.1.50	convenzione mae-georgia	0,00	4.000,00	0,00	4.000,00	2.949,69	1.050,16	3.999,85	0,00	0,00	0,15	0,15	0,00	0,15
3.1.1.51	IRAN BAM - CINTA MURARIA	0,00	23.850,28	0,00	23.850,28	0,00	0,00	0,00	0,00	0,00	23.850,28	0,00	0,00	23.850,28
3.1.1.52	PROGETTO CINA	0,00	120.594,92	0,00	120.594,92	44.307,35	0,00	44.307,35	0,00	0,00	76.287,57	0,00	0,00	76.287,57
3.1.1.53	IRAN BAM - CARAVANSERRAGLIO	0,00	0,00	0,00	0,00	0,00	0,00	0,00	0,00	0,00	0,00	0,00	0,00	0,00
3.1.1.55	ISRAELE ROTOLI DEL MAR MORTO	0,00	0,00	0,00	0,00	0,00	0,00	0,00	0,00	0,00	0,00	0,00	0,00	0,00
3.1.1.56	Giordania - Residenza di Qusayr Amra	0,00	38.217,10	0,00	38.217,10	19.081,90	17.690,00	36.771,90	0,00	0,00	1.445,20	0,00	0,00	1.445,20
3.1.1.57	IRAQ - Museo nazionale	0,00	314,70	0,00	314,70	0,00	0,00	0,00	0,00	0,00	314,70	0,00	0,00	314,70
3.1.1.58	Giordania - Ponte di Majane	0,00	32.654,39	0,00	32.654,39	32.142,15	0,00	32.142,15	0,00	0,00	512,24	0,00	0,00	512,24
3.1.1.59	Comune di Ancona	0,00	415,98	0,00	415,98	0,00	0,00	0,00	0,00	0,00	415,98	0,00	0,00	415,98
3.1.1.60	PROGETTO COMAS UNIVERSITA' CALABRIA	0,00	256.495,97	0,00	256.495,97	28.220,31	24.780,09	53.000,40	0,00	0,00	203.495,57	0,00	0,00	203.495,57
3.1.1.70	IRAQ 2011	0,00	0,00	0,00	0,00	0,00	0,00	0,00	0,00	0,00	0,00	0,00	0,00	0,00
3.1.1.71	IRAN 2011	0,00	80.000,00	0,00	80.000,00	27.161,55	31.327,16	58.488,71	0,00	0,00	21.511,29	0,00	0,00	21.511,29
3.1.1.75	progetto serbia 2012	0,00	6.349,22	0,00	6.349,22	1.061,08	0,00	1.061,08	0,00	0,00	5.288,14	0,00	0,00	5.288,14
3.1.1.76	PROGETTO LIBIA	0,00	58.141,70	0,00	58.141,70	4.567,60	0,00	4.567,60	0,00	0,00	53.574,10	0,00	0,00	53.574,10
3.1.1.90	GIORDANIA IERASH ANTICA + MONUMENTA ORIENTALIA	0,00	1.200,00	0,00	1.200,00	857,50	0,00	857,50	0,00	0,00	342,50	0,00	0,00	342,50
3.1.1.100	progetti cap 7302/2014 da definire	316.279,00	0,00	316.279,00	0,00	0,00	0,00	0,00	0,00	0,00	0,00	0,00	0,00	0,00
3.1.1.101	progetti cap.1321 anno 2012	0,00	59.737,58	0,00	59.737,58	45.565,39	4.084,98	49.650,37	0,00	0,00	10.087,21	0,00	0,00	10.087,21
3.1.1.150	BUNDESAMT FUER KULTUR	0,00	978,62	0,00	978,62	0,00	0,00	0,00	0,00	0,00	978,62	0,00	0,00	978,62
3.1.1.160	PROGETTO EUROPEO SASMAP	0,00	75.238,39	0,00	75.238,39	19.173,77	21.383,44	40.557,21	0,00	0,00	34.681,18	0,00	0,00	34.681,18
3.1.1.178	CAMERA DI COMMERCIO	0,00	69.149,60	0,00	69.149,60	30.600,47	4.180,05	34.780,52	0,00	0,00	34.369,08	0,00	0,00	34.369,08

Ist. Sup. per la Conservazione ed il Restauro

Via di San Michele, 23 00153 ROMA (RM)

02132391000


Rendiconto Finanziario Previsionale D.P.R. 72/2015			
Esercizio 2014	Data : 24/04/2015	Ora : 13:48	Pagina : A 25

Capitolo Articolo	Denominazione	PREVISIONE				SOMME IMPEGNATE				Differenze rispetto alle previsioni	
		Previsione iniziale	Variazioni in +	Variazioni in -	Definitive	Pagate	Rimaste da pagare	Totale Impegnate	in più	in meno	
2	3	4	5	6	7 (4+5-6)	8	9 (10-8)	10 (8+9)	11 (10-7)	12 (7-10)	
CAPITOLO											
GESTIONE DI COMPETENZA											
NAPOLI											
3.1.1.200	WIEGAND FONDATION	0,00	12.976,97	0,00	12.976,97	0,00	0,00	0,00	0,00	12.976,97	
3.1.1.210	LIBIA UNESCO	0,00	9.577,64	0,00	9.577,64	0,00	0,00	0,00	0,00	9.577,64	
3.1.1.211	PROGETTO SUDAN	0,00	57.322,43	0,00	57.322,43	41.651,36	9.512,00	51.163,36	0,00	6.159,07	
3.1.1.212	PROGETTO MALTA	0,00	0,00	0,00	0,00	0,00	0,00	0,00	0,00	0,00	
3.1.1.213	LIBIA CAP.7302/13	0,00	100.000,00	0,00	100.000,00	9.284,00	2.947,39	12.231,39	0,00	87.768,61	
3.1.1.214	GIORDANIA CAP.7302/13	0,00	106.058,24	0,00	106.058,24	94.390,30	5.179,30	99.569,60	0,00	6.488,64	
3.1.1.215	progetto vincoli in rete	0,00	60.000,00	0,00	60.000,00	0,00	59.780,00	59.780,00	0,00	220,00	
3.1.1.216	convenzione fondazione baechi	0,00	40.000,00	0,00	40.000,00	0,00	40.000,00	40.000,00	0,00	0,00	
3.1.1.220	Convenzione Ente Eur	0,00	18.910,00	0,00	18.910,00	0,00	0,00	0,00	0,00	18.910,00	
3.1.1.221	IRAN 2014	0,00	80.000,00	0,00	80.000,00	0,00	0,00	0,00	0,00	80.000,00	
3.1.1.222	GIORDANIA 2014	0,00	80.000,00	0,00	80.000,00	0,00	0,00	0,00	0,00	80.000,00	
3.1.1.223	LIBIA 2014	0,00	20.000,00	0,00	20.000,00	0,00	0,00	0,00	0,00	20.000,00	
3.1.1.230	sudan 2014	0,00	130.556,47	0,00	130.556,47	1.591,20	12.260,33	13.851,53	0,00	116.704,94	
Totale Categoria 3.1.1		316.279,00	3.082.800,27	316.279,00	3.082.800,27	637.351,43	275.816,78	913.168,21	0,00	2.169.632,06	
Categoria 3.1.1		316.279,00	3.082.800,27	316.279,00	3.082.800,27	637.351,43	275.816,78	913.168,21	0,00	2.169.632,06	
Totale Titolo 3		316.279,00	3.082.800,27	316.279,00	3.082.800,27	637.351,43	275.816,78	913.168,21	0,00	2.169.632,06	
4 - TITOLO 4 - SPESE PER PARTITE DI GIRO											
4.1 Spese aventi natura di partite di giro											
4.1.1 Spese aventi natura di partite di giro											
4.1.1.1	Ritenute erariali	0,00	0,00	0,00	0,00	0,00	0,00	0,00	0,00	0,00	
4.1.1.2	Ritenute previdenziali e assistenziali	0,00	0,00	0,00	0,00	0,00	0,00	0,00	0,00	0,00	
4.1.1.3	Trattenute a favore di terzi	0,00	0,00	0,00	0,00	0,00	0,00	0,00	0,00	0,00	

Ist. Sup. per la Conservazione ed il Restauro
Via di San Michele, 23 00153 ROMA (RM)
02132391000

Fondo di cui al D.M. 10/05/2010 (D.M. 10/05/2010)			
Esercizio	Data :	Ora :	Pagina : A
2014	24/04/2015	13:48	26

CAPITOLO												
GESTIONE DI COMPETENZA												
Capitolo Articolo	Denominazione	PREVISIONE					SOMME IMPEGNATE				Differenze rispetto alle previsioni	
		Previsione Iniziale	Variazioni in +	Variazioni in -	Definitive	Pagate	Rimaste da pagare	Totale Impegnate	in più	in meno		
2	3	4	5	6	7 (4+5-6)	8	9 (10-8)	10 (8+9)	11 (10-7)	12 (7-10)		
4.1.1.4	Fondi di cassa	1.000,00	0,00	0,00	1.000,00	0,00	0,00	0,00	0,00	0,00	0,00	1.000,00
Totale Categoria 4.1.1		1.000,00	0,00	0,00	1.000,00	0,00	0,00	0,00	0,00	0,00	0,00	1.000,00
Categoria 4.1.1		1.000,00	0,00	0,00	1.000,00	0,00	0,00	0,00	0,00	0,00	0,00	1.000,00
Totale Titolo 4		1.000,00	0,00	0,00	1.000,00	0,00	0,00	0,00	0,00	0,00	0,00	1.000,00
Riepilogo dei Titoli												
	Titolo 1	678.100,00	288.488,16	77.363,79	889.224,37	665.059,00	130.795,14	795.854,14	0,00	0,00	93.370,23	
	Titolo 2	140.770,00	2.818.880,10	20.687,00	2.938.963,10	406.986,44	517.275,93	924.262,37	0,00	0,00	2.014.700,73	
	Titolo 3	316.279,00	3.082.800,27	316.279,00	3.082.800,27	637.351,43	275.816,78	913.168,21	0,00	0,00	2.169.632,06	
	Titolo 4	1.000,00	0,00	0,00	1.000,00	0,00	0,00	0,00	0,00	0,00	1.000,00	
	TOTALE	1.136.149,00	6.190.168,53	414.329,79	6.911.987,74	1.709.396,87	923.887,85	2.633.284,72	0,00	0,00	4.278.703,02	
	Avanzo				0,00			158.194,84				
TOTALE GENERALE		1.136.149,00	6.190.168,53	414.329,79	6.911.987,74	1.709.396,87	923.887,85	2.791.479,56	0,00	0,00	4.278.703,02	



Ist. Sup. per la Conservazione ed il Restauro
Via di San Michele, 23 00153 ROMA (RM)
0213291000

Esercizio 2014	Data : 24/04/2015	Ora : 13:49	Pagina : B 2
-------------------	----------------------	----------------	-----------------

GESTIONE DEI RESIDUI ATTIVI				GESTIONE DI CASSA				Totale dei residui attivi al termine esercizio		
Capitolo Articolo	Residui inizio esercizio	Riscossi	Rimasti da Riscuotere	Variazioni		Previsioni	Riscossioni		Differenze rispetto alle previsioni	
				in più	in meno			in più	in meno	
13	14	15	16 (17 - 15)	18 (17-14)	19 (14-17)	20	21	22 (21-20)	23 (20-21)	24 (9 + 16)
1.2.3.1	0,00	0,00	0,00	0,00	0,00	0,00	0,00	0,00	0,00	0,00
Tot.cat.	0,00	0,00	0,00	0,00	0,00	0,00	0,00	0,00	0,00	0,00

1.2 ENTRATE DERIVANTI DA TRASFERIMENTI CORRENTI

1.2.4 Trasferimenti da parte dei Comuni e delle Province

1.2.4.1	0,00	0,00	0,00	0,00	0,00	0,00	0,00	0,00	0,00	0,00
1.2.4.2	0,00	0,00	0,00	0,00	0,00	0,00	0,00	0,00	0,00	0,00
Tot.cat.	0,00	0,00	0,00	0,00	0,00	0,00	0,00	0,00	0,00	0,00

1.2 ENTRATE DERIVANTI DA TRASFERIMENTI CORRENTI

1.2.5 Trasferimenti da parte di altri Enti del settore pubblico

1.2.5.1	0,00	0,00	0,00	0,00	0,00	0,00	0,00	0,00	0,00	0,00
Tot.cat.	0,00	0,00	0,00	0,00	0,00	0,00	0,00	0,00	0,00	0,00

1.3 ALTRE ENTRATE

1.3.1 Entrate derivanti dalla vendita di beni e dalla prestazione di servizi

1.3.1.1	0,00	0,00	0,00	0,00	0,00	2.000,00	546,00	0,00	1.454,00	0,00
1.3.1.2	0,00	0,00	0,00	0,00	0,00	0,00	0,00	0,00	0,00	0,00
1.3.1.3	0,00	0,00	0,00	0,00	0,00	110.000,00	109.910,34	0,00	89,66	0,00
1.3.1.4	0,00	0,00	0,00	0,00	0,00	0,00	0,00	0,00	0,00	0,00

Tot.cat.	0,00	0,00	0,00	0,00	0,00	112.000,00	110.456,34	0,00	1.543,66	0,00
----------	------	------	------	------	------	------------	------------	------	----------	------


1.3 ALTRE ENTRATE

1.3.2 Redditi e proventi patrimoniali

Ist. Sup. per la Conservazione ed il Restauro

Via di San Michele, 23 00153 ROMA (RM)

02132391000

			
Esercizio 2014	Data 24/04/2015	Ora 13:49	Pagina : B 3

GESTIONE DEI RESIDUI ATTIVI				GESTIONE DI CASSA				Totale dei residui attivi al termine esercizio					
Capitolo Articolo	Residui inizio esercizio	Riscossi	Rimasti da Riscuotere	Totali	Variazioni		Previsioni		Riscossioni	Differenze rispetto alle previsioni			
	14	15	16 (17 - 15)	17 (15 + 16)	in più	in meno	20	21	in più	in meno	22 (21-20)	23 (20-21)	24 (9 + 16)
1.3.2.1	0,00	0,00	0,00	0,00	0,00	0,00	0,00	0,00	0,00	0,00	0,00	0,00	0,00
1.3.2.2	0,00	0,00	0,00	0,00	0,00	0,00	0,00	0,00	0,00	0,00	0,00	0,00	0,00
1.3.2.3	0,00	0,00	0,00	0,00	0,00	0,00	0,00	0,00	0,00	0,00	0,00	0,00	0,00
1.3.2.4	0,00	0,00	0,00	0,00	0,00	0,00	0,00	0,00	0,00	0,00	0,00	0,00	0,00
Tot.cat.	0,00	0,00	0,00	0,00	0,00	0,00	0,00	0,00	0,00	0,00	0,00	0,00	0,00
1.3 ALTRE ENTRATE													
1.3.3 Poste correttive e compensative di spescorrenti													
1.3.3.1	0,00	0,00	0,00	0,00	0,00	0,00	0,00	0,00	0,00	0,00	0,00	0,00	0,00
Tot.cat.	0,00	0,00	0,00	0,00	0,00	0,00	0,00	0,00	0,00	0,00	0,00	0,00	0,00
1.3 ALTRE ENTRATE													
1.3.4 Entrate non classificabili in altre voci													
1.3.4.1	0,00	0,00	0,00	0,00	0,00	0,00	0,00	0,00	0,00	0,00	0,00	0,00	0,00
1.3.4.2	0,00	0,00	0,00	0,00	0,00	0,00	0,00	0,00	0,00	0,00	0,00	0,00	0,00
1.3.4.3	0,00	0,00	0,00	0,00	0,00	0,00	0,00	0,00	0,00	0,00	0,00	0,00	0,00
1.3.4.4	0,00	0,00	0,00	0,00	0,00	0,00	0,00	0,00	0,00	0,00	0,00	100,00	0,00
Tot.cat.	0,00	0,00	0,00	0,00	0,00	0,00	100,00	0,00	0,00	0,00	0,00	100,00	0,00
1.3 ALTRE ENTRATE													
1.3.5 Poste correttive e compensative di uscite correnti													
1.3.5.1	0,00	0,00	0,00	0,00	0,00	0,00	0,00	0,00	0,00	0,00	0,00	0,00	586,62
Tot.cat.	0,00	0,00	0,00	0,00	0,00	0,00	0,00	0,00	0,00	0,00	0,00	0,00	586,62

Ist. Sup. per la Conservazione ed il Restauro
Via di San Michele, 23 00153 ROMA (RM)
02132391000

Esercizio 2014	Data : 24/04/2015	Ora : 13:49	Pagina : B 5
-------------------	----------------------	----------------	-----------------

GESTIONE DEI RESIDUI ATTIVI				GESTIONE DI CASSA				Totale dei residui attivi al termine esercizio			
Capitolo Articolo	Residui inizio esercizio	Riscossi	Rimasti da Riscuotere	Variazioni		Previsioni	Riscosioni		Differenze rispetto alle previsioni		
				in più	in meno			in più	in meno		
13	14	15	16 (17-15)	17 (15+16)	18 (17-14)	19 (14-17)	20	21	22 (21-20)	23 (20-21)	24 (9+16)
2.2 ENTRATE DERIVANTI DA TRASFERIMENTI IN CONTO CAPITALE											
2.2.1 Trasferimenti da parte dell'Unione Europea											
2.2.1.2	0,00	0,00	0,00	0,00	0,00	0,00	0,00	0,00	0,00	0,00	0,00
Tot.cat.	0,00	0,00	0,00	0,00	0,00	0,00	0,00	0,00	0,00	0,00	0,00
2.2 ENTRATE DERIVANTI DA TRASFERIMENTI IN CONTO CAPITALE											
2.2.2 Trasferimenti dello Stato											
2.2.2.1	0,00	0,00	0,00	0,00	0,00	0,00	1.466.763,52	1.221.189,10	0,00	245.574,42	225.574,42
2.2.2.2	0,00	0,00	0,00	0,00	0,00	0,00	0,00	0,00	0,00	0,00	0,00
2.2.2.3	0,00	0,00	0,00	0,00	0,00	0,00	0,00	0,00	0,00	0,00	0,00
2.2.2.4	0,00	0,00	0,00	0,00	0,00	0,00	0,00	0,00	0,00	0,00	0,00
2.2.2.5	0,00	0,00	0,00	0,00	0,00	0,00	297.045,13	0,00	0,00	297.045,13	297.045,13
2.2.2.6	0,00	0,00	0,00	0,00	0,00	0,00	53.979,65	0,00	0,00	53.979,65	53.979,65
2.2.2.7	0,00	0,00	0,00	0,00	0,00	0,00	48.309,33	0,00	0,00	48.309,33	48.309,33
Tot.cat.	0,00	0,00	0,00	0,00	0,00	0,00	1.866.097,63	1.221.189,10	0,00	644.908,53	624.908,53
2.2 ENTRATE DERIVANTI DA TRASFERIMENTI IN CONTO CAPITALE											
2.2.3 Trasferimenti dalle Regioni											
2.2.3.1	0,00	0,00	0,00	0,00	0,00	0,00	0,00	0,00	0,00	0,00	0,00
Tot.cat.	0,00	0,00	0,00	0,00	0,00	0,00	0,00	0,00	0,00	0,00	0,00

Ist. Sup. per la Conservazione ed il Restauro
Via di San Michele, 23 00153 ROMA (RM)
02132391000

			
Esercizio	Data :	Ora :	Pagina : B
2014	24/04/2015	13:49	6

GESTIONE DEI RESIDUI ATTIVI				GESTIONE DI CASSA				Totale dei residui attivi al termine esercizio			
Capitolo Articolo	Residui inizio esercizio	Riscossi	Rimasti da Riscuotere	Totali	Variazioni		Differenze rispetto alle previsioni				
					in più	in meno	in più	in meno			
13	14	15	16 (17 - 15)	17 (15 + 16)	18 (17-14)	19 (14-17)	20	21	22 (21-20)	23 (20-21)	24 (9+ 16)
2.2 ENTRATE DERIVANTI DA TRASFERIMENTI IN CONTO CAPITALE											
2.2.4 Trasferimenti da Comune e Provincia											
2.2.4.1	0,00	0,00	0,00	0,00	0,00	0,00	0,00	0,00	0,00	0,00	0,00
2.2.4.2	0,00	0,00	0,00	0,00	0,00	0,00	0,00	0,00	0,00	0,00	0,00
Tot.cat.	0,00	0,00	0,00	0,00	0,00	0,00	0,00	0,00	0,00	0,00	0,00
2.2 ENTRATE DERIVANTI DA TRASFERIMENTI IN CONTO CAPITALE											
2.2.5 Trasferimenti da altri Enti del settore pubblico/privato											
2.2.5.1	394.945,00	0,00	380.000,00	380.000,00	0,00	14.945,00	394.945,00	0,00	0,00	394.945,00	380.000,00
Tot.cat.	394.945,00	0,00	380.000,00	380.000,00	0,00	14.945,00	394.945,00	0,00	0,00	394.945,00	380.000,00
2.2 ENTRATE DERIVANTI DA TRASFERIMENTI IN CONTO CAPITALE											
2.2.6 Altre entrate in conto capitale											
2.2.6.1	0,00	0,00	0,00	0,00	0,00	0,00	0,00	0,00	0,00	0,00	0,00
Tot.cat.	0,00	0,00	0,00	0,00	0,00	0,00	0,00	0,00	0,00	0,00	0,00
2.3 ENTRATE DERIVANTI DA ACCENSIONI DI PRESTITI											
2.3.1 Assunzione di mutui											
2.3.1.1	0,00	0,00	0,00	0,00	0,00	0,00	0,00	0,00	0,00	0,00	0,00
Tot.cat.	0,00	0,00	0,00	0,00	0,00	0,00	0,00	0,00	0,00	0,00	0,00
2.3 ENTRATE DERIVANTI DA ACCENSIONI DI PRESTITI											
2.3.2 Assunzione di altri debiti finanziari											
2.3.2.1	0,00	0,00	0,00	0,00	0,00	0,00	0,00	0,00	0,00	0,00	0,00
Tot.cat.	0,00	0,00	0,00	0,00	0,00	0,00	0,00	0,00	0,00	0,00	0,00

Ist. Sup. per la Conservazione ed il Restauro
Via di San Michele, 23 00153 ROMA (RM)
02132391000

Esercizio 2014	Data: 24/04/2015	Ora: 13:49	Pagina: B 8
-------------------	---------------------	---------------	----------------

Capitolo Articolo	GESTIONE DEI RESIDUI ATTIVI										Totale dei residui attivi al termine esercizio
	GESTIONE DI CASSA					Variazioni					
	Residui inizio esercizio	Riscossi	Rimasifi da Riscuotere	Totali	Riscossioni		Previsioni		Differenze rispetto alle previsioni		
13	15	16 (17 - 15)	17 (15 + 16)	in più 18 (17-14)	in meno 19 (14-17)	20	21	in più 22 (21-20)	in meno 23 (20-21)	24 (9 + 16)	
3.1.1.23	73.805,61	0,00	73.805,61	73.805,61	0,00	0,00	73.805,61	0,00	0,00	73.805,61	73.805,61
3.1.1.24	197.629,95	84.443,66	113.186,29	197.629,95	0,00	0,00	197.629,95	84.443,66	0,00	113.186,29	113.186,29
3.1.1.25	960.210,20	768.168,24	192.041,96	960.210,20	0,00	0,00	960.210,20	768.168,24	0,00	192.041,96	192.041,96
3.1.1.26	0,00	0,00	0,00	0,00	0,00	0,00	0,00	0,00	0,00	0,00	0,00
3.1.1.30	0,00	0,00	0,00	0,00	0,00	0,00	35.000,00	35.000,00	0,00	0,00	0,00
3.1.1.31	0,00	0,00	0,00	0,00	0,00	0,00	0,00	0,00	0,00	0,00	0,00
3.1.1.32	0,00	0,00	0,00	0,00	0,00	0,00	0,00	0,00	0,00	0,00	0,00
3.1.1.34	0,00	0,00	0,00	0,00	0,00	0,00	0,00	0,00	0,00	0,00	0,00
3.1.1.35	6.096,41	0,00	6.096,41	6.096,41	0,00	0,00	6.096,41	0,00	0,00	6.096,41	6.096,41
3.1.1.37	0,00	0,00	0,00	0,00	0,00	0,00	0,00	0,00	0,00	0,00	0,00
3.1.1.42	0,00	0,00	0,00	0,00	0,00	0,00	0,00	0,00	0,00	0,00	0,00
3.1.1.44	0,00	0,00	0,00	0,00	0,00	0,00	0,00	0,00	0,00	0,00	0,00
3.1.1.48	0,00	0,00	0,00	0,00	0,00	0,00	0,00	0,00	0,00	0,00	0,00
3.1.1.50	6.996,70	6.101,41	887,66	6.989,07	0,00	7,63	10.996,70	6.101,41	0,00	4.895,29	4.887,66
3.1.1.59	0,00	0,00	0,00	0,00	0,00	0,00	0,00	0,00	0,00	0,00	0,00
3.1.1.60	140.010,00	0,00	140.010,00	140.010,00	0,00	0,00	140.010,00	0,00	0,00	140.010,00	140.010,00
3.1.1.61	0,00	0,00	0,00	0,00	0,00	0,00	0,00	0,00	0,00	0,00	0,00
3.1.1.62	0,00	0,00	0,00	0,00	0,00	0,00	0,00	0,00	0,00	0,00	0,00
3.1.1.178	0,00	0,00	0,00	0,00	0,00	0,00	69.149,60	44.947,24	0,00	24.202,36	24.202,36
3.1.1.200	65.803,09	21.934,50	43.868,59	65.803,09	0,00	0,00	65.803,09	21.934,50	0,00	43.868,59	43.868,59

Ist. Sup. per la Conservazione ed il Restauro
Via di San Michele, 23 00153 ROMA (RM)
02123291000

Esercizio 2014		Data : 24/04/2015	Ora : 13:49	Pagina : B 10
-------------------	--	----------------------	----------------	------------------

Capitolo Articolo	GESTIONE DEI RESIDUI ATTIVI					GESTIONE DI CASSA					Totale dei residui attivi al termine esercizio		
	Residui inizio esercizio	Riscossi	Rimasti da Riscuotere	Totali		Variazioni		Previsioni	Riscossioni	Differenze rispetto alle previsioni			
				14	15	16 (17 - 15)	17 (15 + 16)			in più		in meno	in più
13	0,00	0,00	0,00	0,00	0,00	0,00	0,00	0,00	0,00	0,00	0,00	0,00	0,00
	0,00	0,00	0,00	0,00	0,00	0,00	0,00	0,00	0,00	0,00	0,00	0,00	0,00
	95.979,75	92.670,81	3.308,94	95.979,75	95.979,75	0,00	0,00	2.147.439,41	2.147.439,41	0,00	0,00	0,00	0,00
	394.945,00	0,00	380.000,00	380.000,00	380.000,00	0,00	14.945,00	848.525,89	840.436,67	0,00	8.089,22	0,00	3.308,94
	3.108.299,23	1.445.132,79	1.663.157,81	3.108.290,60	3.108.290,60	0,00	7,63	2.261.042,63	1.221.189,10	0,00	1.039.853,53	0,00	1.004.906,53
	0,00	0,00	0,00	0,00	0,00	0,00	0,00	3.305.914,30	1.585.636,50	0,00	1.720.277,80	0,00	1.720.270,17
	3.599.222,98	1.537.803,60	2.046.466,75	3.584.270,35	3.584.270,35	0,00	14.952,63	6.416.482,82	3.647.262,27	0,00	2.769.220,55	0,00	2.728.487,64
								2.228.023,63					
Tot.gen.	3.599.222,98	1.537.803,60	2.046.466,75	3.584.270,35	3.584.270,35	0,00	14.952,63	8.644.506,45	5.794.701,68	0,00	2.769.220,55	0,00	2.728.487,64

Ist. Sup. per la Conservazione ed il Restauro

Via di San Michele, 23 00153 ROMA (RM)

02192391000

Esercizio 2014		Data 24/04/2015	Ora 13:49	Pagina : B 11
-------------------	--	--------------------	--------------	------------------

GESTIONE DEI RESIDUI PASSIVI				GESTIONE DI CASSA				Totale dei residui passivi al termine esercizio	
Capitolo Articolo	Residui inizio esercizio	Pagati	Rimasti da Pagare	Totale	Variazioni		Differenze rispetto alle previsioni		
	14	15	16 (17 - 15)	17 (15 + 16)	in più	in meno	in più	in meno	
13		15	16 (17 - 15)	17 (15 + 16)	18 (17-14)	19 (14-17)	22 (21-20)	23 (20-21)	24 (9 + 16)

1.1.1.1 SPESE CORRENTI

1 - TITOLO 1 - SPESE CORRENTI

1.1 FUNZIONAMENTO

1.1.1 Spese per gli organi dell'Ente

1.1.1.1	0,00	0,00	0,00	0,00	0,00	0,00	0,00	0,00	0,00
1.1.1.2	40.000,00	0,00	40.000,00	40.000,00	0,00	0,00	0,00	50.000,00	50.000,00
1.1.1.3	0,00	0,00	0,00	0,00	0,00	0,00	0,00	0,00	0,00

Tot.est.	40.000,00	0,00	40.000,00	40.000,00	0,00	0,00	0,00	50.000,00	50.000,00
----------	-----------	------	-----------	-----------	------	------	------	-----------	-----------

1.1 FUNZIONAMENTO

1.1.2 Oneri per il personale in attività di servizio

1.1.2.1	0,00	0,00	0,00	0,00	0,00	0,00	0,00	0,00	0,00
1.1.2.2	0,00	0,00	0,00	0,00	0,00	0,00	0,00	0,00	0,00
1.1.2.3	0,00	0,00	0,00	0,00	0,00	0,00	0,00	0,00	0,00
1.1.2.4	0,00	0,00	0,00	0,00	0,00	0,00	1.098,32	979,61	118,71
1.1.2.5	0,00	0,00	0,00	0,00	0,00	0,00	0,00	0,00	0,00
1.1.2.6	0,00	0,00	0,00	0,00	0,00	0,00	0,00	0,00	0,00

Ist. Sup. per la Conservazione ed il Restauro
Via di San Michele, 23 00153 ROMA (RM)
02132391000

Esercizio 2014		Data : 24/04/2015	Ora : 13:49	Pagina : B 12
-------------------	--	----------------------	----------------	------------------

GESTIONE DEI RESIDUI PASSIVI										GESTIONE DI CASSA			
Capitolo Articolo	Residui inizio esercizio	Pagati	Rimasti da Pagare	Totali	Variazioni		Previsioni	Differenze rispetto alle previsioni		Totale dei residui passivi al termine esercizio			
					in più	in meno		in più	in meno				
13	14	15	16 (17-15)	17 (15+16)	18 (17-14)	19 (14-17)	20	21	22 (21-20)	23 (20-21)	24 (9+16)		
1.1.2.7	0,00	0,00	0,00	0,00	0,00	0,00	0,00	0,00	0,00	0,00	0,00		
1.1.2.8	0,00	0,00	0,00	0,00	0,00	0,00	0,00	0,00	0,00	0,00	0,00		
1.1.2.9	0,00	0,00	0,00	0,00	0,00	0,00	200,00	0,00	0,00	200,00	0,00		
1.1.2.10	0,00	0,00	0,00	0,00	0,00	0,00	0,00	0,00	0,00	0,00	0,00		
1.1.2.11	0,00	0,00	0,00	0,00	0,00	0,00	126.800,00	126.301,97	0,00	498,03	0,00		
Tot.cat.	0,00	0,00	0,00	0,00	0,00	0,00	128.098,32	127.281,58	0,00	816,74	102,61		
1.1 FUNZIONAMENTO													
1.1.3 Spese per l'acquisto di beni di consumo													
1.1.3.1	4.243,91	2.796,06	1.447,85	4.243,91	0,00	0,00	7.443,91	5.655,20	0,00	1.788,71	1.742,23		
1.1.3.2	0,00	0,00	0,00	0,00	0,00	0,00	0,00	0,00	0,00	0,00	0,00		
1.1.3.3	0,00	0,00	0,00	0,00	0,00	0,00	0,00	0,00	0,00	0,00	0,00		
1.1.3.4	1.098,00	876,96	221,04	1.098,00	0,00	0,00	7.298,00	6.595,52	0,00	702,48	625,90		
1.1.3.5	0,00	0,00	0,00	0,00	0,00	0,00	4.210,35	4.210,35	0,00	0,00	0,00		
1.1.3.6	0,00	0,00	0,00	0,00	0,00	0,00	0,00	0,00	0,00	0,00	0,00		
1.1.3.7	0,00	0,00	0,00	0,00	0,00	0,00	0,00	0,00	0,00	0,00	0,00		
Tot.cat.	5.341,91	3.673,02	1.668,89	5.341,91	0,00	0,00	18.952,26	16.461,07	0,00	2.491,19	2.368,13		
1.1 FUNZIONAMENTO													
1.1.4 Spese per servizi													
1.1.4.1	5.026,61	0,00	5.026,61	5.026,61	0,00	0,00	5.026,61	0,00	0,00	5.026,61	5.026,61		

Ist. Sup. per la Conservazione ed il Restauro
 Via di San Michele, 23 00153 ROMA (RM)
 02132391000

Esercizio 2014	Data: 24/04/2015	Ora: 13:49	Pagina: B 13
-------------------	---------------------	---------------	-----------------

Capitolo Articolo 13	GESTIONE DEI RESIDUI PASSIVI					GESTIONE DI CASSA				Totale dei residui passivi al termine esercizio 24 (9 + 16)		
	Residui inizio esercizio 14	Pagati 15	Rimasti da Pagare 16 (17 - 15)	Totali 17 (15 + 16)		Variazioni		Previsioni 20	Pagamenti 21		Differenze rispetto alle previsioni	
				in più 18 (17-14)	in meno 19 (14-17)	in più 22 (21-20)	in meno 23 (20-21)					
1.1.4.2	0,00	0,00	0,00	0,00	0,00	0,00	0,00	0,00	0,00	0,00	0,00	0,00
1.1.4.3	0,00	0,00	0,00	0,00	0,00	0,00	0,00	0,00	0,00	0,00	0,00	0,00
1.1.4.4	0,00	0,00	0,00	0,00	0,00	0,00	0,00	0,00	0,00	0,00	0,00	0,00
1.1.4.5	0,00	0,00	0,00	0,00	0,00	0,00	0,00	0,00	0,00	0,00	0,00	0,00
1.1.4.6	0,00	0,00	0,00	0,00	0,00	0,00	0,00	0,00	0,00	0,00	0,00	0,00
1.1.4.7	0,00	0,00	0,00	0,00	0,00	0,00	0,00	15.837,00	7.676,62	0,00	8.160,38	5.616,60
1.1.4.8	0,00	0,00	0,00	0,00	0,00	0,00	0,00	0,00	0,00	0,00	0,00	0,00
1.1.4.9	0,00	0,00	0,00	0,00	0,00	0,00	0,00	0,00	0,00	0,00	0,00	0,00
1.1.4.10	0,00	0,00	0,00	0,00	0,00	0,00	0,00	0,00	0,00	0,00	0,00	0,00
1.1.4.11	3.399,90	1.892,20	1.507,70	3.399,90	0,00	0,00	64.870,04	41.654,44	0,00	23.215,60	7.152,80	0,00
1.1.4.12	0,00	0,00	0,00	0,00	0,00	0,00	1.163,00	1.163,00	0,00	0,00	0,00	0,00
1.1.4.13	0,00	0,00	0,00	0,00	0,00	0,00	10.000,00	7.031,50	0,00	2.968,50	0,00	0,00
1.1.4.14	3.826,74	3.826,74	0,00	3.826,74	0,00	0,00	103.912,60	103.912,60	0,00	0,00	0,00	0,00
1.1.4.15	0,00	0,00	0,00	0,00	0,00	0,00	48.419,36	45.786,56	0,00	2.632,80	0,00	0,00
1.1.4.16	0,00	0,00	0,00	0,00	0,00	0,00	14.927,54	12.129,83	0,00	2.797,71	0,00	0,00
1.1.4.17	83,32	83,32	0,00	83,32	0,00	0,00	2.583,32	1.063,41	0,00	1.519,91	309,67	0,00
1.1.4.18	0,00	0,00	0,00	0,00	0,00	0,00	0,00	0,00	0,00	0,00	0,00	0,00
1.1.4.19	2.893,84	2.819,67	74,17	2.893,84	0,00	0,00	43.438,84	42.956,79	0,00	482,05	452,86	0,00
1.1.4.20	0,00	0,00	0,00	0,00	0,00	0,00	26.176,00	7.862,30	0,00	18.313,70	17.414,30	0,00
1.1.4.21	23.957,61	16.298,18	7.659,43	23.957,61	0,00	0,00	153.367,44	110.131,15	0,00	43.236,29	43.236,29	0,00
1.1.4.22	0,00	0,00	0,00	0,00	0,00	0,00	0,00	0,00	0,00	0,00	0,00	0,00
1.1.4.23	16.099,12	9.369,60	6.729,52	16.099,12	0,00	0,00	84.192,12	53.361,61	0,00	30.830,51	30.043,72	0,00

Ist. Sup. per la Conservazione ed il Restauro

Via di San Michele, 23 00153 ROMA (RM)

02132391000

Esercizio 2014	Data : 24/04/2015	Ora : 13:49	Pagina : B 14
-------------------	----------------------	----------------	------------------

Capitolo Articolo	GESTIONE DEI RESIDUI PASSIVI					GESTIONE DI CASSA					Totale dei residui passivi al termine esercizio	
	Residui inizio esercizio	Pagati	Rimasti da Pagare	Variazioni		Totali	Previsioni	Pagamenti	Differenze rispetto alle previsioni			
				in più	in meno				in più	in meno		
13	14	15	16 (17 - 15)	17 (15 + 16)	18 (17-14)	19 (14-17)	20	21	22 (21-20)	23 (20-21)	24 (9 + 16)	
1.1.4.24	0,00	0,00	0,00	0,00	0,00	0,00	0,00	0,00	0,00	0,00	0,00	0,00
1.1.4.25	0,00	0,00	0,00	0,00	0,00	0,00	0,00	0,00	0,00	0,00	0,00	0,00
1.1.4.26	20.281,90	20.281,90	0,00	20.281,90	0,00	0,00	105.181,90	80.599,90	0,00	24.582,00	0,00	19.443,84
1.1.4.27	0,00	0,00	0,00	0,00	0,00	0,00	0,00	0,00	0,00	0,00	0,00	0,00
1.1.4.28	0,00	0,00	0,00	0,00	0,00	0,00	0,00	0,00	0,00	0,00	0,00	0,00
1.1.4.29	2.703,34	0,00	2.703,34	2.703,34	0,00	0,00	8.903,34	1.230,44	0,00	7.672,90	0,00	6.283,92
1.1.4.30	0,00	0,00	0,00	0,00	0,00	0,00	0,00	0,00	0,00	0,00	0,00	0,00
1.1.4.31	0,00	0,00	0,00	0,00	0,00	0,00	0,00	0,00	0,00	0,00	0,00	0,00
1.1.4.32	0,00	0,00	0,00	0,00	0,00	0,00	0,00	0,00	0,00	0,00	0,00	0,00
1.1.4.33	0,00	0,00	0,00	0,00	0,00	0,00	0,00	0,00	0,00	0,00	0,00	0,00
1.1.4.34	0,00	0,00	0,00	0,00	0,00	0,00	0,00	0,00	0,00	0,00	0,00	0,00
1.1.4.35	0,00	0,00	0,00	0,00	0,00	0,00	0,00	0,00	0,00	0,00	0,00	0,00
1.1.4.36	4.928,71	4.928,71	0,00	4.928,71	0,00	0,00	14.928,71	9.857,42	0,00	5.071,29	0,00	0,00
1.1.4.50	3.409,83	49,05	3.360,78	3.409,83	0,00	0,00	7.873,13	49,05	0,00	7.824,08	0,00	7.508,78
1.1.4.90	0,00	0,00	0,00	0,00	0,00	0,00	0,00	0,00	0,00	0,00	0,00	0,00

Ist. Sup. per la Conservazione ed il Restauro
 Via di San Michele, 23 00153 ROMA (RM)
 02132391000

Esercizio 2014	Data : 24/04/2015	Ora : 13:49	Pagina : B 15
-------------------	----------------------	----------------	------------------

Capitolo Articolo	GESTIONE DEI RESIDUI PASSIVI				GESTIONE DI CASSA				Totale dei residui passivi al termine esercizio
	Residui inizio esercizio	Pagati	Rimasti da Pagare	Totali	Variazioni		Differenze rispetto alle previsioni		
13	14	15	16 (17 - 15)	17 (15 + 16)	in più	in meno	in più	in meno	24 (9 + 16)
1.1.4.91	0,00	0,00	0,00	0,00	18 (17-14)	19 (14-17)	22 (21-20)	23 (20-21)	0,00
Tot.cat.	86.610,92	59.549,37	27.061,55	86.610,92	0,00	0,00	0,00	184.334,33	142.489,39

p. 1

Tot.cat.	86.610,92	59.549,37	27.061,55	86.610,92	0,00	0,00	710.800,95	526.466,62	0,00	184.334,33	142.489,39
-----------------	------------------	------------------	------------------	------------------	-------------	-------------	-------------------	-------------------	-------------	-------------------	-------------------

1.1 FUNZIONAMENTO

1.1.5 Spese per godimento di beni di terzi

1.1.5.1	0,00	0,00	0,00	0,00	0,00	0,00	0,00	0,00	0,00	0,00	0,00
1.1.5.2	0,00	0,00	0,00	0,00	0,00	0,00	0,00	0,00	0,00	0,00	0,00
1.1.5.3	0,00	0,00	0,00	0,00	0,00	0,00	0,00	0,00	0,00	0,00	0,00

1.1.5.4	0,00	0,00	0,00	0,00	0,00	0,00	0,00	0,00	0,00	0,00	0,00
---------	------	------	------	------	------	------	------	------	------	------	------

1.1.5.5	6.606,09	6.606,09	0,00	6.606,09	0,00	0,00	21.647,01	17.081,56	0,00	4.565,45	4.565,45
Tot.cat.	6.606,09	6.606,09	0,00	6.606,09	0,00	0,00	21.647,01	17.081,56	0,00	4.565,45	4.565,45

1.2 INTERVENTI DIVERSI

1.2.1 Trasferimenti passivi

1.2.1.1	0,00	0,00	0,00	0,00	0,00	0,00	0,00	0,00	0,00	0,00	0,00
1.2.1.2	0,00	0,00	0,00	0,00	0,00	0,00	0,00	0,00	0,00	0,00	0,00

Tot.cat.	0,00	0,00	0,00	0,00	0,00	0,00	0,00	0,00	0,00	0,00	0,00
-----------------	-------------	-------------	-------------	-------------	-------------	-------------	-------------	-------------	-------------	-------------	-------------

1.2 INTERVENTI DIVERSI

1.2.2 Oneri finanziari

1.2.2.3	0,00	0,00	0,00	0,00	0,00	0,00	100,00	7,80	0,00	92,20	0,00
1.2.2.4	0,00	0,00	0,00	0,00	0,00	0,00	9.722,64	9.722,64	0,00	0,00	0,00

Tot.cat.	0,00	0,00	0,00	0,00	0,00	0,00	9.822,64	9.730,44	0,00	92,20	0,00
-----------------	-------------	-------------	-------------	-------------	-------------	-------------	-----------------	-----------------	-------------	--------------	-------------

Ist. Sup. per la Conservazione ed il Restauro
Via di San Michele, 23 00153 ROMA (RM)
02132391000

Esercizio 2014		Data: 24/04/2015	Ora: 13:49	Pagina: B 16
-------------------	--	---------------------	---------------	-----------------

Capitolo Articolo	GESTIONE DEI RESIDUI PASSIVI					GESTIONE DI CASSA					Totale dei residui passivi al termine esercizio
	Residui inizio esercizio 14	Pagati 15	Rimasti da Pagare 16 (17 - 15)	Variazioni		Previsioni 20	Pagamenti 21	Differenze rispetto alle previsioni		24 (9 + 16)	
				in più 18 (17-14)	in meno 19 (14-17)			in più 22 (21-20)	in meno 23 (20-21)		
1.2 INTERVENTI DIVERSI											
1.2.3 Oneri tributari											
1.2.3.1	0,00	0,00	0,00	0,00	0,00	0,00	41.000,00	37.866,21	0,00	3.133,79	0,00
1.2.3.2	0,00	0,00	0,00	0,00	0,00	0,00	0,00	0,00	0,00	0,00	0,00
Tot.cat.	0,00	0,00	0,00	0,00	0,00	0,00	41.000,00	37.866,21	0,00	3.133,79	0,00
1.2 INTERVENTI DIVERSI											
1.2.4 Poste correttive e compensative di entrate correnti											
1.2.4.1	0,00	0,00	0,00	0,00	0,00	0,00	0,00	0,00	0,00	0,00	0,00
Tot.cat.	0,00	0,00	0,00	0,00	0,00	0,00	0,00	0,00	0,00	0,00	0,00
1.2 INTERVENTI DIVERSI											
1.2.5 Spese non classificabili in altre voci											
1.2.5.1	0,00	0,00	0,00	0,00	0,00	0,00	0,00	0,00	0,00	0,00	0,00
1.2.5.3	0,00	0,00	0,00	0,00	0,00	0,00	0,00	0,00	0,00	0,00	0,00
1.2.5.4	0,00	0,00	0,00	0,00	0,00	0,00	2.000,00	0,00	0,00	2.000,00	0,00
1.2.5.5	0,00	0,00	0,00	0,00	0,00	0,00	45.462,11	0,00	0,00	45.462,11	0,00
Tot.cat.	0,00	0,00	0,00	0,00	0,00	0,00	47.462,11	0,00	0,00	47.462,11	0,00

Ist. Sup. per la Conservazione ed il Restauro
Via di San Michele, 23 00153 ROMA (RM)
 02132391000


Esercizio 2014		Data: 24/04/2015	Ora: 13:49	Pagina: B
				18

GESTIONE DEI RESIDUI PASSIVI				GESTIONE DI CASSA				Totale dei residui passivi al termine esercizio			
Capitolo Articolato	Residui inizio esercizio	Pagati	Rimasti da Pagare	Totale	Variazioni	Previsioni	Pagamenti		Differenze rispetto alle previsioni		
					in più	in meno		in più	in meno		
					18 (17-14)	19 (14-17)		22 (21-20)	23 (20-21)		
2.1.2.6	980,00	980,00	0,00	980,00	0,00	0,00	17.184,00	0,00	1.719,79	1.237,51	
2.1.2.7	0,00	0,00	0,00	0,00	0,00	0,00	0,00	0,00	0,00	0,00	
2.1.2.10	0,00	0,00	0,00	0,00	0,00	0,00	0,00	0,00	0,00	0,00	
2.1.2.11	0,00	0,00	0,00	0,00	0,00	0,00	0,00	0,00	0,00	0,00	
Tot.cat.	9.633,46	9.633,46	0,00	9.633,46	0,00	0,00	25.837,46	0,00	1.719,79	1.237,51	
2.1 INVESTIMENTI											
2.1.3 Acquisizioni di immobilizzazioni immateriali											
2.1.3.1	0,00	0,00	0,00	0,00	0,00	0,00	0,00	0,00	0,00	0,00	
2.1.3.2	0,00	0,00	0,00	0,00	0,00	0,00	0,00	0,00	0,00	0,00	
Tot.cat.	0,00	0,00	0,00	0,00	0,00	0,00	0,00	0,00	0,00	0,00	
2.1 INVESTIMENTI											
2.1.4 Recupero, restauro edeguamento e manutenzione straordinaria di beni immobili											
2.1.4.1	65.301,51	10.499,75	54.801,76	65.301,51	0,00	0,00	92.991,27	10.499,75	0,00	82.491,52	54.801,76
2.1.4.2	33.562,89	36,36	33.526,53	33.562,89	0,00	0,00	51.133,26	5.803,89	0,00	45.329,37	33.526,53
2.1.4.3	0,00	0,00	0,00	0,00	0,00	0,00	0,00	0,00	0,00	0,00	
2.1.4.4	197.311,20	176.048,35	21.262,85	197.311,20	0,00	0,00	506.973,00	176.048,35	0,00	330.924,65	220.209,85
2.1.4.5	0,00	0,00	0,00	0,00	0,00	0,00	922.868,10	0,00	0,00	922.868,10	0,00

Ist. Sup. per la Conservazione ed il Restauro

Via di San Michele, 23 00153 ROMA (RM)

0213291000



Esercizio 2014 Data: 24/04/2015 Ora: 13:49 Pagina: B 19

Capitolo Articolo	GESTIONE DEI RESIDUI PASSIVI					GESTIONE DI CASSA					Totale dei residui passivi al termine esercizio
	Residui inizio esercizio	Pagati	Rimasti da Pagare	Variazioni		Previsioni	Pagamenti	Differenze rispetto alle previsioni		Totale dei residui passivi al termine esercizio	
				in più	in meno			in più	in meno		
13	14	15	16 (17 - 15)	17 (15 + 16)	18 (17-14)	19 (14-17)	20	21	22 (21-20)	23 (20-21)	24 (9 + 16)
2.1.4.6	1.541,05	1.210,00	331,05	1.541,05	0,00	0,00	1.732,36	1.210,00	0,00	522,36	331,05
2.1.4.7	19.326,20	12.193,58	7.132,62	19.326,20	0,00	0,00	54.724,32	25.269,51	0,00	29.454,81	19.973,62
2.1.4.8	8.927,60	0,00	8.927,60	8.927,60	0,00	0,00	9.801,30	0,00	0,00	9.801,30	8.927,60
2.1.4.9	0,00	0,00	0,00	0,00	0,00	0,00	0,00	0,00	0,00	0,00	0,00
2.1.4.10	18.271,00	0,00	18.271,00	18.271,00	0,00	0,00	18.741,51	0,00	0,00	18.741,51	18.271,00
2.1.4.11	8.000,00	0,00	8.000,00	8.000,00	0,00	0,00	8.289,47	0,00	0,00	8.289,47	8.000,00
2.1.4.12	584,48	0,00	584,48	584,48	0,00	0,00	584,48	0,00	0,00	584,48	584,48
2.1.4.13	9.414,51	6.221,20	3.193,31	9.414,51	0,00	0,00	13.261,15	6.580,93	0,00	6.680,22	3.193,31
2.1.4.14	1.707,31	0,00	1.707,31	1.707,31	0,00	0,00	1.707,31	0,00	0,00	1.707,31	1.707,31
2.1.4.15	84.070,01	67.976,08	16.093,93	84.070,01	0,00	0,00	201.303,57	122.937,84	0,00	78.365,73	71.930,25
2.1.4.16	0,00	0,00	0,00	0,00	0,00	0,00	1.597,39	0,00	0,00	1.597,39	0,00
2.1.4.17	2.190,08	0,00	2.190,08	2.190,08	0,00	0,00	3.121,18	0,00	0,00	3.121,18	2.190,08
2.1.4.18	24.100,00	0,00	24.100,00	24.100,00	0,00	0,00	183.778,96	77.365,66	0,00	106.413,30	47.793,21
2.1.4.19	7.072,00	7.072,00	0,00	7.072,00	0,00	0,00	196.464,00	30.761,58	0,00	165.702,42	109.884,81
2.1.4.20	57.445,69	46.572,85	10.872,82	57.445,67	0,00	0,02	333.923,22	207.995,72	0,00	125.927,50	50.559,28
2.1.4.21	6.608,00	4.300,00	2.308,00	6.608,00	0,00	0,00	103.753,00	4.940,00	0,00	98.813,00	4.272,00
2.1.4.22	0,00	0,00	0,00	0,00	0,00	0,00	128.812,42	3.087,45	0,00	125.724,97	40.820,82
Tot.cat.	545.433,53	332.130,17	213.303,34	545.433,51	0,00	0,02	2.835.561,27	672.500,68	0,00	2.163.060,59	698.976,96
2.1 INVESTIMENTI											
2.1.5	0,00	0,00	0,00	0,00	0,00	0,00	0,00	0,00	0,00	0,00	0,00
2.1.5.1	0,00	0,00	0,00	0,00	0,00	0,00	0,00	0,00	0,00	0,00	0,00
Restauro e manutenzione straordinaria di beni mobili											

Ist. Sup. per la Conservazione ed il Restauro
Via di San Michele, 23 00153 ROMA (RM)
02132391000

Esercizio 2014	Data : 24/04/2015	Ora : 13:49	Pagina : B 20
-------------------	----------------------	----------------	------------------

Capitolo Articolo	GESTIONE DEI RESIDUI PASSIVI					GESTIONE DI CASSA				Totale dei residui passivi al termine esercizio		
	Residui inizio esercizio	Pagati	Rimasti da Pagare	Variazioni		Totali	Previsioni		Pagamenti		Differenze rispetto alle previsioni	
				in più	in meno		in più	in meno			in più	in meno
13	14	15	16 (17 - 15)	17 (15 + 16)	18 (17-14)	19 (14-17)	20	21	22 (21-20)	23 (20-21)	24 (9 + 16)	
2.1.5.2	0,00	0,00	0,00	0,00	0,00	0,00	0,00	0,00	0,00	0,00	0,00	
2.1.5.3	0,00	0,00	0,00	0,00	0,00	0,00	0,00	0,00	0,00	0,00	0,00	
2.1.5.4	0,00	0,00	0,00	0,00	0,00	0,00	0,00	0,00	0,00	0,00	0,00	
2.1.5.5	0,00	0,00	0,00	0,00	0,00	0,00	0,00	0,00	0,00	0,00	0,00	
2.1.5.6	0,00	0,00	0,00	0,00	0,00	0,00	0,00	0,00	0,00	0,00	0,00	
2.1.5.7	0,00	0,00	0,00	0,00	0,00	0,00	0,00	0,00	0,00	0,00	0,00	
2.1.5.8	0,00	0,00	0,00	0,00	0,00	0,00	0,00	0,00	0,00	0,00	0,00	
2.1.5.9	0,00	0,00	0,00	0,00	0,00	0,00	0,00	0,00	0,00	0,00	0,00	
2.1.5.10	0,00	0,00	0,00	0,00	0,00	0,00	0,00	0,00	0,00	0,00	0,00	
2.1.5.11	0,00	0,00	0,00	0,00	0,00	0,00	0,00	0,00	0,00	0,00	0,00	
2.1.5.12	31.077,43	30.399,80	677,63	31.077,43	0,00	0,00	53.544,91	37.416,34	0,00	16.128,57	677,63	
2.1.5.15	33.196,04	18.876,06	14.319,98	33.196,04	0,00	0,00	88.906,41	62.400,04	0,00	26.506,37	16.759,98	
2.1.5.16	5.445,00	0,00	5.445,00	5.445,00	0,00	0,00	5.445,00	0,00	0,00	5.445,00	5.445,00	
2.1.5.17	0,00	0,00	0,00	0,00	0,00	0,00	105.083,00	1.591,20	0,00	103.491,80	7.924,80	
2.1.5.18	0,00	0,00	0,00	0,00	0,00	0,00	20.000,00	0,00	0,00	20.000,00	20.000,00	

Ist. Sup. per la Conservazione ed il Restauro
Via di San Michele, 23 00153 ROMA (RM)
 02132391000

Esercizio 2014	Data : 24/04/2015	Ora : 13:49	Pagina : B 23
-------------------	----------------------	----------------	------------------

Capitolo Articolo	GESTIONE DEI RESIDUI PASSIVI						GESTIONE DI CASSA				Totale dei residui passivi al termine esercizio	
	Residui inizio esercizio	Pagati	Rimasti da Pagare	Totali		Variazioni		Previsioni	Pagamenti	Differenze rispetto alle previsioni		
				14	15	16 (17-15)	17 (15+16)			in più		in meno
13	14	15	16 (17-15)	17 (15+16)	18 (17-14)	19 (14-17)	20	21	22 (21-20)	23 (20-21)	24 (9+16)	
3.1.1.24	0,00	0,00	0,00	0,00	0,00	0,00	0,00	0,00	0,00	0,00	0,00	0,00
3.1.1.25	0,00	0,00	0,00	0,00	0,00	0,00	186,38	0,00	0,00	0,00	186,38	0,00
3.1.1.26	0,00	0,00	0,00	0,00	0,00	0,00	0,00	0,00	0,00	0,00	0,00	0,00
3.1.1.27	53.127,00	53.127,00	0,00	53.127,00	0,00	0,00	110.119,05	54.311,00	0,00	55.808,05	18.300,00	0,00
3.1.1.28	0,00	0,00	0,00	0,00	0,00	0,00	0,00	0,00	0,00	0,00	0,00	0,00
3.1.1.29	0,00	0,00	0,00	0,00	0,00	0,00	0,00	0,00	0,00	0,00	0,00	0,00
3.1.1.30	0,00	0,00	0,00	0,00	0,00	0,00	0,00	0,00	0,00	0,00	0,00	0,00
3.1.1.31	0,00	0,00	0,00	0,00	0,00	0,00	0,00	0,00	0,00	0,00	0,00	0,00
3.1.1.32	0,00	0,00	0,00	0,00	0,00	0,00	0,00	0,00	0,00	0,00	0,00	0,00
3.1.1.33	0,00	0,00	0,00	0,00	0,00	0,00	0,00	0,00	0,00	0,00	0,00	0,00
3.1.1.34	0,00	0,00	0,00	0,00	0,00	0,00	18.601,72	16.329,72	0,00	2.272,00	0,00	0,00
3.1.1.35	0,00	0,00	0,00	0,00	0,00	0,00	0,00	0,00	0,00	0,00	0,00	0,00
3.1.1.36	32.077,12	22.077,12	10.000,00	32.077,12	0,00	0,00	233.020,52	203.293,63	0,00	29.726,89	10.537,60	0,00
3.1.1.37	0,00	0,00	0,00	0,00	0,00	0,00	0,00	0,00	0,00	0,00	0,00	0,00
3.1.1.38	39.833,14	39.833,14	0,00	39.833,14	0,00	0,00	42.333,14	41.865,56	0,00	467,58	0,00	0,00
3.1.1.39	0,00	0,00	0,00	0,00	0,00	0,00	25.971,54	0,00	0,00	25.971,54	0,00	0,00
3.1.1.40	15.536,42	0,00	15.536,42	15.536,42	0,00	0,00	285.860,47	17.744,90	0,00	268.115,57	29.979,41	0,00
3.1.1.41	0,00	0,00	0,00	0,00	0,00	0,00	0,00	0,00	0,00	0,00	0,00	0,00
3.1.1.42	0,00	0,00	0,00	0,00	0,00	0,00	0,00	0,00	0,00	0,00	0,00	0,00
3.1.1.44	0,00	0,00	0,00	0,00	0,00	0,00	0,00	0,00	0,00	0,00	0,00	0,00
3.1.1.45	0,00	0,00	0,00	0,00	0,00	0,00	0,00	0,00	0,00	0,00	0,00	0,00
3.1.1.46	0,00	0,00	0,00	0,00	0,00	0,00	0,00	0,00	0,00	0,00	0,00	0,00

Ist. Sup. per la Conservazione ed il Restauro
Via di San Michele, 23 00153 ROMA (RM)
 02132391000

Esercizio: 2014	Data: 24/04/2015	Ora: 13:49	Pagina: B 24
--------------------	---------------------	---------------	-----------------

Capitolo Articolo	GESTIONE DEI RESIDUI PASSIVI					GESTIONE DI CASSA					Totale dei residui passivi al termine esercizio
	Residui inizio esercizio	Pagati	Rimasti da Pagare	Variazioni		Totali	Previsioni	Pagamenti	Differenze rispetto alle previsioni		
				in più	in meno				in più	in meno	
13	14	15	16 (17 - 15)	17 (15 + 16)	18 (17-14)	19 (14-17)	20	21	22 (21-20)	23 (20-21)	24 (9 + 16)
3.1.1.47	0,00	0,00	0,00	0,00	0,00	0,00	0,00	0,00	0,00	0,00	0,00
3.1.1.48	0,00	0,00	0,00	0,00	0,00	0,00	0,00	0,00	0,00	0,00	0,00
3.1.1.50	1.930,04	1.930,04	0,00	1.930,04	0,00	0,00	5.930,04	4.879,73	0,00	1.050,31	1.050,16
3.1.1.51	0,00	0,00	0,00	0,00	0,00	0,00	23.850,28	0,00	0,00	23.850,28	0,00
3.1.1.52	1.670,00	0,00	1.670,00	1.670,00	0,00	0,00	122.264,92	44.307,35	0,00	77.957,57	1.670,00
3.1.1.53	0,00	0,00	0,00	0,00	0,00	0,00	0,00	0,00	0,00	0,00	0,00
3.1.1.55	0,00	0,00	0,00	0,00	0,00	0,00	0,00	0,00	0,00	0,00	0,00
3.1.1.56	3.541,21	1.098,19	2.443,02	3.541,21	0,00	0,00	41.758,31	20.180,09	0,00	21.578,22	20.133,02
3.1.1.57	0,00	0,00	0,00	0,00	0,00	0,00	314,70	0,00	0,00	314,70	0,00
3.1.1.58	0,00	0,00	0,00	0,00	0,00	0,00	32.654,39	32.142,15	0,00	512,24	0,00
3.1.1.59	0,00	0,00	0,00	0,00	0,00	0,00	415,98	0,00	0,00	415,98	0,00
3.1.1.60	17.044,34	7.476,16	9.568,18	17.044,34	0,00	0,00	273.540,31	35.696,47	0,00	237.843,84	34.348,27
3.1.1.70	18.000,00	18.000,00	0,00	18.000,00	0,00	0,00	18.000,00	18.000,00	0,00	0,00	0,00
3.1.1.71	0,00	0,00	0,00	0,00	0,00	0,00	80.000,00	27.161,55	0,00	52.838,45	31.327,16
3.1.1.75	16.012,00	0,00	16.012,00	16.012,00	0,00	0,00	22.361,22	1.061,08	0,00	21.300,14	16.012,00
3.1.1.76	33.057,34	33.057,34	0,00	33.057,34	0,00	0,00	91.199,04	37.624,94	0,00	53.574,10	0,00
3.1.1.90	10.500,00	10.500,00	0,00	10.500,00	0,00	0,00	11.700,00	11.357,50	0,00	342,50	0,00
3.1.1.100	0,00	0,00	0,00	0,00	0,00	0,00	0,00	0,00	0,00	0,00	0,00
3.1.1.101	130.817,43	47.662,47	78.652,21	126.314,68	0,00	4.502,75	190.555,01	93.227,86	0,00	97.327,15	82.737,19
3.1.1.150	0,00	0,00	0,00	0,00	0,00	0,00	978,62	0,00	0,00	978,62	0,00
3.1.1.160	53.584,22	23.600,00	29.984,22	53.584,22	0,00	0,00	128.822,61	42.773,77	0,00	86.048,84	51.367,66
3.1.1.178	0,00	0,00	0,00	0,00	0,00	0,00	103.733,82	30.600,47	0,00	73.133,35	4.180,05

Ist. Sup. per la Conservazione ed il Restauro
Via di San Michele, 23 00153 ROMA (RM)
02132391000

Esercizio	Data	Ors	Pagina : B
2014	24/04/2015	13:49	25

Capitolo Articolo	GESTIONE DEI RESIDUI PASSIVI						GESTIONE DI CASSA				Totale dei residui passivi al termine esercizio	
	Residui inizio esercizio	Pagati	Rimasti da Pagare	Totali		Variazioni		Previsioni	Pagamenti	Differenze rispetto alle previsioni		
				14	15	16 (17-15)	17 (15+16)			18 (17-14)		19 (14-17)
13										22 (21-20)	23 (20-21)	24 (9+16)
3.1.1.200	0,00	0,00	0,00	0,00	0,00	0,00	0,00	12.976,97	0,00	0,00	12.976,97	0,00
3.1.1.210	0,00	0,00	0,00	0,00	0,00	0,00	0,00	9.577,64	0,00	0,00	9.577,64	0,00
3.1.1.211	4.368,00	4.368,00	0,00	4.368,00	0,00	0,00	70.890,43	46.019,36	0,00	0,00	24.871,07	9.512,00
3.1.1.212	0,00	0,00	0,00	0,00	0,00	0,00	9.200,00	0,00	0,00	0,00	9.200,00	0,00
3.1.1.213	0,00	0,00	0,00	0,00	0,00	0,00	109.200,00	9.284,00	0,00	0,00	99.916,00	2.947,39
3.1.1.214	10.941,76	10.941,76	0,00	10.941,76	0,00	0,00	126.200,00	105.332,06	0,00	0,00	20.867,94	5.179,30
3.1.1.215	0,00	0,00	0,00	0,00	0,00	0,00	69.200,00	0,00	0,00	0,00	69.200,00	59.780,00
3.1.1.216	0,00	0,00	0,00	0,00	0,00	0,00	40.000,00	0,00	0,00	0,00	40.000,00	40.000,00
3.1.1.220	0,00	0,00	0,00	0,00	0,00	0,00	18.910,00	0,00	0,00	0,00	18.910,00	0,00
3.1.1.221	0,00	0,00	0,00	0,00	0,00	0,00	80.000,00	0,00	0,00	0,00	80.000,00	0,00
3.1.1.222	0,00	0,00	0,00	0,00	0,00	0,00	80.000,00	0,00	0,00	0,00	80.000,00	0,00
3.1.1.223	0,00	0,00	0,00	0,00	0,00	0,00	20.000,00	0,00	0,00	0,00	20.000,00	0,00
3.1.1.230	0,00	0,00	0,00	0,00	0,00	0,00	130.556,47	1.591,20	0,00	0,00	128.965,27	12.260,33
Tot.cat.	888.626,51	273.671,22	435.478,11	709.149,33	0,00	179.477,18	4.052.011,00	911.022,65	0,00	0,00	3.140.988,35	711.294,89
	888.626,51	273.671,22	435.478,11	709.149,33	0,00	179.477,18	4.052.011,00	911.022,65	0,00	0,00	3.140.988,35	711.294,89
Tot.tit.	888.626,51	273.671,22	435.478,11	709.149,33	0,00	179.477,18	4.052.011,00	911.022,65	0,00	0,00	3.140.988,35	711.294,89

4 - TITOLO 4 - SPESE PER PARTITE DI GIRO

4.1	Spese aventi natura di partite di giro											
4.1.1	Spese aventi natura di partite di giro											
4.1.1.1	0,00	0,00	0,00	0,00	0,00	0,00	0,00	0,00	0,00	0,00	0,00	0,00
4.1.1.2	0,00	0,00	0,00	0,00	0,00	0,00	0,00	0,00	0,00	0,00	0,00	0,00
4.1.1.3	0,00	0,00	0,00	0,00	0,00	0,00	0,00	0,00	0,00	0,00	0,00	0,00

Ist. Sup. per la Conservazione ed il Restauro
Via di San Michele, 23 00153 ROMA (RM)
02132391000

Esercizio 2014	Data : 24/04/2015	Ora : 13:49	Pagina : B 26
-------------------	----------------------	----------------	------------------

GESTIONE DEI RESIDUI PASSIVI				GESTIONE DI CASSA				Totale dei residui passivi al termine esercizio			
Capitolo Articolo	Residui inizio esercizio	Pagati	Rimasti da Pagare	Variazioni		Previsioni	Pagamenti		Differenze rispetto alle previsioni		
				in più	in meno			in più	in meno		
13	14	15	16 (17 - 15)	17 (15 + 16)	18 (17-14)	19 (14-17)	20	21	22 (21-20)	23 (20-21)	24 (9 + 16)
4.1.1.4	0,00	0,00	0,00	0,00	0,00	0,00	1.000,00	0,00	0,00	1.000,00	0,00
Tot.cat.	0,00	0,00	0,00	0,00	0,00	0,00	1.000,00	0,00	0,00	1.000,00	0,00
Tot.fitt.	0,00	0,00	0,00	0,00	0,00	0,00	1.000,00	0,00	0,00	1.000,00	0,00
	138.558,92	69.828,48	68.730,44	138.558,92	0,00	0,00	1.027.783,29	734.887,48	0,00	292.895,81	199.525,58
	624.785,46	391.039,49	233.745,95	624.785,44	0,00	0,02	3.563.712,16	798.025,93	0,00	2.765.686,23	751.021,88
	888.626,51	273.671,22	433.478,11	709.149,33	0,00	179.477,18	4.052.011,00	911.022,65	0,00	3.140.988,35	711.294,89
	0,00	0,00	0,00	0,00	0,00	0,00	1.000,00	0,00	0,00	1.000,00	0,00
	1.651.970,89	734.539,19	737.954,50	1.472.493,69	0,00	179.477,20	8.644.506,45	2.443.936,06	0,00	6.200.570,39	1.661.842,35
Tot.gen.	1.651.970,89	734.539,19	737.954,50	1.472.493,69	0,00	179.477,20	8.644.506,45	2.443.936,06	0,00	6.200.570,39	1.661.842,35



IL DIRETTORE
Gisella Capponi

Gisella Capponi

Ist. Sup. per la Conservazione ed il Restauro
Via di San Michele, 23 00153 ROMA (RM)
02132391000

Esercizio 2014	Data 24/04/2015	Ora 13:49	Pagina : 2
-------------------	--------------------	--------------	---------------

Codice categoria	Denominazione	ANNO FINANZIARIO 2014			ANNO FINANZIARIO 2013		
		Residui fine anno	Competenza (Accertam.)	Cassa (Reversali)	Residui fine anno	Competenza (Accertam.)	Cassa (Reversali)
	Totale UPB 2.2	1.004.908,53	1.846.097,63	1.221.189,10	394.945,00	918.938,00	1.063.993,00
2.3 ENTRATE DERIVANTI DA ACCENSIONI DI PRESTITI							
2.3.1	Assunzione di mutui	0,00	0,00	0,00	0,00	0,00	0,00
2.3.2	Assunzione di altri debiti finanziari	0,00	0,00	0,00	0,00	0,00	0,00
	Totale UPB 2.3	0,00	0,00	0,00	0,00	0,00	0,00
	UPB 2.1	0,00	0,00	0,00	0,00	0,00	0,00
	UPB 2.2	1.004.908,53	1.846.097,63	1.221.189,10	394.945,00	918.938,00	1.063.993,00
	UPB 2.3	0,00	0,00	0,00	0,00	0,00	0,00
	Totale Titolo 2	1.004.908,53	1.846.097,63	1.221.189,10	394.945,00	918.938,00	1.063.993,00

3 - TITOLO 3 GESTIONI SPECIALI

3.1 Progetti speciali							
3.1.1	Progetti speciali	1.720.270,17	197.616,07	1.585.636,50	3.108.298,23	457.542,58	956.491,66
	Totale UPB 3.1	1.720.270,17	197.616,07	1.585.636,50	3.108.298,23	457.542,58	956.491,66
	UPB 3.1	1.720.270,17	197.616,07	1.585.636,50	3.108.298,23	457.542,58	956.491,66
	Totale Titolo 3	1.720.270,17	197.616,07	1.585.636,50	3.108.298,23	457.542,58	956.491,66

4 - TITOLO 4 PARTITE DI GIRO

4.1 Entrate aventi natura di partite di giro							
4.1.1	Entrate aventi natura di partite di giro	0,00	0,00	0,00	0,00	0,00	0,00
	Totale UPB 4.1	0,00	0,00	0,00	0,00	0,00	0,00
	UPB 4.1	0,00	0,00	0,00	0,00	0,00	0,00
	Totale Titolo 4	0,00	0,00	0,00	0,00	0,00	0,00
Riepilogo delle Entrate	TITOLO 1	3.308,94	747.765,86	840.436,67	95.979,75	889.464,00	1.698.013,66
	TITOLO 2	1.004.908,53	1.846.097,63	1.221.189,10	394.945,00	918.938,00	1.063.993,00
	TITOLO 3	1.720.270,17	197.616,07	1.585.636,50	3.108.298,23	457.542,58	956.491,66
	TITOLO 4	0,00	0,00	0,00	0,00	0,00	0,00
	TOTALE	2.728.487,64	2.791.479,56	3.647.262,27	3.599.222,98	2.265.944,58	3.718.498,32
	Avanzo di amministrazione utilizzato					1.921.563,48	
	TOTALE GENERALE	2.728.487,64	2.791.479,56	3.647.262,27	3.599.222,98	4.187.508,06	3.718.498,32

Ist. Sup. per la Conservazione ed il Restauro

Via di San Michele, 23 00153 ROMA (RM)

02132391000

Esercizio 2014	Data 24/04/2015	Ora 13:49	Pagina : 3
-------------------	--------------------	--------------	---------------

Codice categoria	Denominazione	ANNO FINANZIARIO 2014			ANNO FINANZIARIO 2013		
		Residui fine anno	Competenza (Impegni)	Cassa (Mandati)	Residui fine anno	Competenza (Impegni)	Cassa (Mandati)

1 - TITOLO 1 SPESE CORRENTI

1.1 FUNZIONAMENTO

1.1.1	Spese per gli organi dell' Ente	50.000,00	10.000,00	0,00	40.000,00	10.000,00	0,00
1.1.2	Oneri per il personale in attività di servizio	102,61	127.384,19	127.281,58	0,00	114.494,89	155.002,72
1.1.3	Spese per l'acquisto di beni di consumo	2.368,13	13.487,29	16.461,07	5.341,91	18.609,20	13.922,78
1.1.4	Spese per servizi	142.489,39	582.345,09	526.466,62	86.610,92	552.243,55	610.124,07
1.1.5	Spese per godimento di beni di terzi	4.565,45	15.040,92	17.081,56	6.606,09	13.266,95	7.509,72
Totale UPB 1.1		199.525,58	748.257,49	687.290,83	138.558,92	708.614,59	786.559,29

1.2 INTERVENTI DIVERSI

1.2.1	Trasferimenti passivi	0,00	0,00	0,00	0,00	0,00	0,00
1.2.2	Oneri finanziari	0,00	9.730,44	9.730,44	0,00	1.336,00	1.336,00
1.2.3	Oneri tributari	0,00	37.866,21	37.866,21	0,00	35.436,68	35.436,68
1.2.4	Poste correttive e compensative di entrate correnti	0,00	0,00	0,00	0,00	0,00	0,00
1.2.5	Spese non classificabili in altre voci	0,00	0,00	0,00	0,00	0,00	48.429,94
Totale UPB 1.2		0,00	47.596,65	47.596,65	0,00	36.772,68	85.202,62

UPB 1.1		199.525,58	748.257,49	687.290,83	138.558,92	708.614,59	786.559,29
UPB 1.2		0,00	47.596,65	47.596,65	0,00	36.772,68	85.202,62
Totale Titolo 1		199.525,58	795.854,14	734.887,48	138.558,92	745.387,27	871.761,91

2 - TITOLO 2 SPESE IN CONTO CAPITALE

2.1 INVESTIMENTI

2.1.1	Acquisizione di beni di uso durevole ed opere immobiliari	0,00	0,00	0,00	0,00	0,00	0,00
2.1.2	Acquisizione di immobilizzazioni tecniche	1.237,51	15.721,72	24.117,67	9.633,46	22.449,58	14.492,87
2.1.3	Acquisizioni di immobilizzazioni immateriali	0,00	0,00	0,00	0,00	0,00	0,00
2.1.4	Recupero, restauro ed adeguamento e manutenzione straordinaria di beni immobili	698.976,96	826.044,13	672.500,68	545.433,53	815.146,53	726.318,45
2.1.5	Restauro e manutenzione straordinaria di beni mobili	50.807,41	82.496,52	101.407,58	69.718,47	211.534,74	169.153,49
Totale UPB 2.1		751.021,88	924.262,37	798.025,93	624.785,46	1.049.130,85	909.964,81

2.2 ONERI COMUNI

2.2.1	Rimborso di mutui	0,00	0,00	0,00	0,00	0,00	0,00
2.2.2	Rimborsi ed anticipazioni passive	0,00	0,00	0,00	0,00	0,00	0,00
2.2.5	Estinzione debiti diversi	0,00	0,00	0,00	0,00	0,00	0,00
2.2.6	Rimborso cauzioni	0,00	0,00	0,00	0,00	0,00	0,00
Totale UPB 2.2		0,00	0,00	0,00	0,00	0,00	0,00

UPB 2.1		751.021,88	924.262,37	798.025,93	624.785,46	1.049.130,85	909.964,81
UPB 2.2		0,00	0,00	0,00	0,00	0,00	0,00
Totale Titolo 2		751.021,88	924.262,37	798.025,93	624.785,46	1.049.130,85	909.964,81

Ist. Sup. per la Conservazione ed il Restauro
Via di San Michele, 23 00153 ROMA (RM)
02132391000

Esercizio 2014	Data 24/04/2015	Ora 13:49	Pagina : 4
-------------------	--------------------	--------------	---------------

Codice categoria	Denominazione	ANNO FINANZIARIO 2014			ANNO FINANZIARIO 2013		
		Residui fine anno	Competenza (Impegni)	Cassa (Mandati)	Residui fine anno	Competenza (Impegni)	Cassa (Mandati)
3 - TITOLO 3 SPESE PER GESTIONI SPECIALI							
3.1 Spese per progetti speciali							
3.1.1	Spese per progetti speciali	711.294,89	913.168,21	911.022,65	888.626,51	2.392.989,94	3.178.688,65
	Totale UPB 3.1	711.294,89	913.168,21	911.022,65	888.626,51	2.392.989,94	3.178.688,65
	UPB 3.1	711.294,89	913.168,21	911.022,65	888.626,51	2.392.989,94	3.178.688,65
	Totale Titolo 3	711.294,89	913.168,21	911.022,65	888.626,51	2.392.989,94	3.178.688,65
4 - TITOLO 4 SPESE PER PARTITE DI GIRO							
4.1 Spese aventi natura di partite di giro							
4.1.1	Spese aventi natura di partite di giro	0,00	0,00	0,00	0,00	0,00	0,00
	Totale UPB 4.1	0,00	0,00	0,00	0,00	0,00	0,00
	UPB 4.1	0,00	0,00	0,00	0,00	0,00	0,00
	Totale Titolo 4	0,00	0,00	0,00	0,00	0,00	0,00
Riepilogo delle Spese	Titolo 1	199.525,58	795.854,14	734.887,48	138.558,92	745.387,27	871.761,91
	Titolo 2	751.021,88	924.262,37	798.025,93	624.785,46	1.049.130,85	909.964,81
	Titolo 3	711.294,89	913.168,21	911.022,65	888.626,51	2.392.989,94	3.178.688,65
	Titolo 4	0,00	0,00	0,00	0,00	0,00	0,00
	TOTALE	1.661.842,35	2.633.284,72	2.443.936,06	1.651.970,89	4.187.508,06	4.960.415,37
	Avanzo		158.194,84				
	TOTALE GENERALE	1.661.842,35	2.791.479,56	2.443.936,06	1.651.970,89	4.187.508,06	4.960.415,37



DIRETTORE
Eisella Capponi

DATI FINANZIARI

La situazione finanziaria allegata al rendiconto dell'esercizio finanziario 2014 espone i seguenti risultati di gestione:

- Somme introitate o spese attraverso il conto di Tesoreria unico n. 306599, intestato all'ISTITUTO SUPERIORE PER LA CONSERVAZIONE E IL RESTAURO aperto presso la Tesoreria provinciale dello Stato di Roma, autorizzato con nota IGEP n.60705 del 22 luglio 2010, gestito dal Tesoriere BNL C/C N. 211078 Sede di Via Bissolati in Roma

Fondo di cassa esistente all'inizio dell'esercizio	€ 2.147.439,41
GESTIONE DI COMPETENZA DELL'IS.C.R.	
Riscossioni c/competenza	€ 2.109.458,67
c/residui	<u>€ 1.537.803,60</u>
Totale movimenti in entrata	€ 3.647.262,27
Meno	
Pagamenti c/competenza	€ 1.709.396,87
c/residui	<u>€ 734.539,19</u>
Totale movimenti in uscita	€ 2.443.936,06
Fondo di cassa al 31.12.2013	€ 3.350.765,62

Perfettamente coincidente con quanto comunicato dal Tesoriere con situazione al 31/12/2013 nella nota del 24 aprile 2015

SITUAZIONE AL 31.12.2014 COSÌ RAPPRESENTATA:

Residui al 31.12.2014 di esercizi precedenti:

Attivi da riscuotere	€ 3.046.466,75	€ 682.020,89	€ 2.728.487,64
Passivi da pagare	€ 737.954,50	€ 923.887,85	<u>€ 1.661.842,35</u>
Differenza			€ 1.066.645,29
Avanzo complessivo a fine esercizio			€ 4.417.410,91

La gestione di competenza ha dato luogo a:

Accertamenti complessivi dell'esercizio 2014	€ 2.794.479,56
Impegni complessivi dell'esercizio 2014	<u>€ 2.633.284,72</u>
Avanzo dell'esercizio	€ 158.194,84

STATO PATRIMONIALE
CONTO ECONOMICO

ISTITUTO SUPERIORE PER LA CONSERVAZIONE ED IL RESTAURO (Mi.B.A.C.T.)

Via di San Michele, 23 00153 ROMA (RM)

STATO PATRIMONIALE - PROSPETTO DELL'ATTIVO

Esercizio finanziario : 2014

ATTIVITA'	Situazione al 1/1	Variazioni	Situazione al 31/12
A) CREDITI VERSO LO STATO ED ALTRI ENTI PUBBLICI PER LA PARTECIPAZIONE AL PATRIMONIO INIZIALE	0,00	0,00	0,00
TOTALE CREDITI VERSO LO STATO ED ALTRI ENTI PUBBLICI PER LA PARTECIPAZIONE AL PATRIMONIO INIZIALE	0,00	0,00	0,00
B) IMMOBILIZZAZIONI	0,00	0,00	0,00
I) Immobilizzazioni immateriali	0,00	0,00	0,00
1) Costi d'impianto e di ampliamento	0,00	0,00	0,00
2) Costi di ricerca, di sviluppo e di pubblicità	0,00	0,00	0,00
3) Diritti di brevetto industriale e diritti di utilizzazione delle opere di ingegno	0,00	0,00	0,00
4) Concessioni, licenze, marchi e diritti simili	0,00	0,00	0,00
5) Avviamento	0,00	0,00	0,00
6) Immobilizzazioni in corso e acconti	0,00	0,00	0,00
8) Manutenzioni straordinarie e migliorie su beni di terzi	0,00	0,00	0,00
9) Altre	0,00	0,00	0,00
Totale :	0,00	0,00	0,00
II) Immobilizzazioni materiali	0,00	0,00	0,00
1) terreni e fabbricati	0,00	0,00	0,00
2) Impianti e macchinari	0,00	0,00	0,00
3) Attrezzature industriali e commerciali	0,00	0,00	0,00
4) Automezzi e motomezzi	0,00	0,00	0,00
5) Immobilizzazioni in corso e acconti	0,00	0,00	0,00
6) Diritti reali di godimento	0,00	0,00	0,00
7) Altri beni	0,00	0,00	0,00
Totale :	0,00	0,00	0,00
III) Immobilizzazioni finanziarie, con separata indicazione, importi esigibili entro l'esercizio	0,00	0,00	0,00
1) Partecipazioni in:	0,00	0,00	0,00
a) Imprese controllate	0,00	0,00	0,00
b) Imprese collegate	0,00	0,00	0,00
c) Imprese controllanti	0,00	0,00	0,00
d) Altre imprese	0,00	0,00	0,00
e) Altri enti	0,00	0,00	0,00
2) Crediti	0,00	0,00	0,00
a) Crediti verso imprese controllate	0,00	0,00	0,00
b) Crediti verso imprese collegate	0,00	0,00	0,00
c) Crediti verso lo stato ed altri soggetti pubblici	0,00	0,00	0,00
d) Crediti verso altri	0,00	0,00	0,00
3) Altri titoli	0,00	0,00	0,00
4) Crediti finanziari diversi	0,00	0,00	0,00

ISTITUTO SUPERIORE PER LA CONSERVAZIONE ED IL RESTAURO (Mi.B.A.C.T.)

Via di San Michele, 23 00153 ROMA (RM)

STATO PATRIMONIALE - PROSPETTO DELL'ATTIVO

Esercizio finanziario : 2014

ATTIVITA'	Situazione al 1/1	Variazioni	Situazione al 31/12
Totale :	0,00	0,00	0,00
TOTALE IMMOBILIZZAZIONI	0,00	0,00	0,00
C) ATTIVO CIRCOLANTE	0,00	0,00	0,00
I) Rimanenze	0,00	0,00	0,00
1) Rimanenze di materie prime sussidiarie e di consumo	0,00	0,00	0,00
2) Rimanenze di prodotti in corso di lavorazione e semilavorati	0,00	0,00	0,00
3) Rimanenze di lavori in corso	0,00	0,00	0,00
4) Rimanenze di prodotti finiti e merci	41.071,27	832,32	41.903,59
5) Rimanenze di acconti	0,00	0,00	0,00
Totale :	41.071,27	832,32	41.903,59
II) Residui attivi, con separata indicazione, degli importi esigibili oltre l'esercizio successivo	0,00	0,00	0,00
1) Crediti verso utenti, clienti, ecc..	0,00	0,00	0,00
2) Crediti verso iscritti, soci e terzi	0,00	0,00	0,00
3) Crediti verso imprese controllate e collegate	0,00	0,00	0,00
4) Crediti verso lo stato e altri soggetti pubblici	3.599.222,98	-870.735,34	2.728.487,64
4-b) Crediti tributari	0,00	0,00	0,00
4-t) Crediti per imposte anticipate	0,00	0,00	0,00
5) Crediti verso altri	0,00	0,00	0,00
Totale :	3.599.222,98	-870.735,34	2.728.487,64
III) Attività finanziarie che non costituiscono immobilizzazioni	0,00	0,00	0,00
1) Partecipazioni in imprese controllate	0,00	0,00	0,00
2) Partecipazioni in imprese collegate	0,00	0,00	0,00
3) Altre partecipazioni	0,00	0,00	0,00
4) Altri titoli	0,00	0,00	0,00
Totale :	0,00	0,00	0,00
IV) Disponibilità liquide	0,00	0,00	0,00
1) Depositi bancari e postali	2.147.439,41	1.203.326,21	3.350.765,62
2) Assegni	0,00	0,00	0,00
3) Denaro e valori in cassa	0,00	0,00	0,00
Totale :	2.147.439,41	1.203.326,21	3.350.765,62
TOTALE ATTIVO CIRCOLANTE	5.787.733,66	333.423,19	6.121.156,85
D) RATEI E RISCONTI	0,00	0,00	0,00
I) RATEI E RISCONTI	0,00	0,00	0,00
1) Ratei attivi	0,00	0,00	0,00
2) Risconti attivi	0,00	0,00	0,00
Totale :	0,00	0,00	0,00
TOTALE RATEI E RISCONTI	0,00	0,00	0,00

MEF - RGS - Prot. 53503 del 01/07/2015 - E

ISTITUTO SUPERIORE PER LA CONSERVAZIONE ED IL RESTAURO (Mi.B.A.C.T.)

Via di San Michele, 23 00153 ROMA (RM)

STATO PATRIMONIALE - PROSPETTO DELL'ATTIVO

Esercizio finanziario : 2014

ATTIVITA'	Situazione al 1/1	Variazioni	Situazione al 31/12
E) CONTI D' ORDINE	0,00	0,00	0,00
I) CONTI D' ORDINE	0,00	0,00	0,00
1) BENI MOBILI DI PROPRIETA' DELLO STATO CONCESSI IN USO	2.048.631,39	-238.026,58	1.810.604,81
Totale :	2.048.631,39	-238.026,58	1.810.604,81
TOTALE CONTI D' ORDINE	2.048.631,39	-238.026,58	1.810.604,81
DEFICIT PATRIMONIALE	0,00	0,00	0,00
Totale : Attivo	7.836.365,05	95.396,61	7.931.761,66

Data stampa: 24/04/2015

ISTITUTO SUPERIORE PER LA CONSERVAZIONE ED IL RESTAURO (M.B.A.C.T.)

Via di San Michele, 23 00153 ROMA (RM)

STATO PATRIMONIALE - PROSPETTO DEL PASSIVO

Esercizio finanziario : 2014

PASSIVITA'	Situazione al 1/1	Variazioni	Situazione al 31/12
A) PATRIMONIO NETTO	0,00	0,00	0,00
I) Fondo di dotazione	0,00	0,00	0,00
II) Riserve obbligatorie e derivanti da leggi	0,00	0,00	0,00
III) riserve di rivalutazione	0,00	0,00	0,00
IV) Contributi a fondo perduto	0,00	0,00	0,00
V) Contributi per ripiano disavanzi	0,00	0,00	0,00
VI) Riserve Statutarie	0,00	0,00	0,00
VII) Altre riserve distintamente indicate	0,00	0,00	0,00
VIII) Avanzi (Disavanzi) economici portati a nuovo	5.377.638,23	-1.124.813,00	4.252.825,23
IX) Avanzo (Disavanzo) economico d'esercizio	-1.921.527,08	2.080.554,24	159.027,16
TOTALE PATRIMONIO NETTO	3.456.111,15	955.741,24	4.411.852,39
B) CONTRIBUTI IN CONTO CAPITALE	0,00	0,00	0,00
1) per contributi a destinazione vincolata	0,00	0,00	0,00
2) per contributi indistinti per la gestione	0,00	0,00	0,00
3) per contributi in natura	0,00	0,00	0,00
TOTALE CONTRIBUTI IN CONTO CAPITALE	0,00	0,00	0,00
C) FONDI PER RISCHI ED ONERI	0,00	0,00	0,00
1) per trattamento di quiescenza e obblighi simili	0,00	0,00	0,00
2) per imposte	0,00	0,00	0,00
3) per altri rischi e oneri futuri	5.000,00	42.462,11	47.462,11
4) per ripristino investimenti	0,00	0,00	0,00
TOTALE FONDI PER RISCHI ED ONERI	5.000,00	42.462,11	47.462,11
D) TRATTAMENTO DI FINE RAPPORTO DI LAVORO SUBORDINATO	0,00	0,00	0,00
TOTALE TRATTAMENTO DI FINE RAPPORTO DI LAVORO SUBORDINATO	0,00	0,00	0,00
E) Residui passivi, con separata indicazione, degli importi esigibili oltre l'esercizio successivo	0,00	0,00	0,00
1) Obbligazioni	0,00	0,00	0,00
10) Debiti verso iscritti, soci e terzi per prestazioni dovute	0,00	0,00	0,00
11) Debiti verso lo Stato ed altri soggetti pubblici	0,00	0,00	0,00
12) Debiti diversi	0,00	0,00	0,00
2) Verso le banche	0,00	0,00	0,00
3) verso altri finanziatori	0,00	0,00	0,00
4) Acconti	0,00	0,00	0,00
5) Debiti verso fornitori	1.651.934,49	9.907,86	1.661.842,35
6) Rappresentati da titoli di credito	0,00	0,00	0,00
7) verso imprese controllate, collegate e controllanti	0,00	0,00	0,00
8) Debiti tributari	0,00	0,00	0,00
9) debito verso istituti di previdenza e sicurezza sociale	0,00	0,00	0,00

MEF - RGS - Prot. 53503 del 01/07/2015 - E

ISTITUTO SUPERIORE PER LA CONSERVAZIONE ED IL RESTAURO (M.B.A.C.T.)

Via di San Michele, 23 00153 ROMA (RM)

STATO PATRIMONIALE - PROSPETTO DEL PASSIVO

Esercizio finanziario: 2014

PASSIVITA'	Situazione al 1/1	Variazioni	Situazione al 31/12
TOTALE Residui passivi, con separata indicazione, degli importi esigibili oltre l'esercizio successivo	1.651.934,49	9.907,86	1.661.842,35
F) RATEI E RISCONTI	0,00	0,00	0,00
1) Ratei passivi	0,00	0,00	0,00
2) Risconti passivi	0,00	0,00	0,00
3) Aggio su prestiti	0,00	0,00	0,00
4) Riserve tecniche	0,00	0,00	0,00
TOTALE RATEI E RISCONTI	0,00	0,00	0,00
G) CONTI D'ORDINE	0,00	0,00	0,00
1) CONTI D'ORDINE	0,00	0,00	0,00
1) BENI MOBILI DI PROPRIETA' DELLO STATO CONCESSI IN USO	2.048.631,39	-238.026,58	1.810.604,81
TOTALE CONTI D'ORDINE	2.048.631,39	-238.026,58	1.810.604,81
CONSISTENZA PATRIMONIALE	674.688,02	-674.688,02	0,00
Totale Passivo	7.836.365,05	95.396,61	7.931.761,66

Data stampa: 24/04/2015



IL DIRETTORE
Gisela Capponi

Gisela Capponi

ISTITUTO SUPERIORE PER LA CONSERVAZIONE ED IL RESTAURO (Mi.B.A.C.T.)

Via di San Michele, 23 00153 ROMA (RM)

CONTO ECONOMICO ESERCIZIO FINANZIARIO 2014

	Anno corrente		Anno precedente	
	Parziali	Totali	Parziali	Totali
A) VALORE DELLA PRODUZIONE	0,00	0,00	0,00	0,00
01) Proventi e corrispettivi per la produzione delle prestazioni e/o servizi	110.456,34	110.456,34	83.227,00	83.227,00
02) Variazione delle rimanenze dei prodotti in corso di lavorazione, semilavorati e finiti	832,32	832,32	0,00	0,00
03) Variazione dei lavori in corso su ordinazione	0,00	0,00	0,00	0,00
04) Incrementi di immobilizzazioni per lavori interni	0,00	0,00	0,00	0,00
05) Altri ricavi e proventi, con separata indicazione dei contributi di competenza dell'esercizio	2.681.023,22	2.681.023,22	2.182.692,32	2.182.692,32
Totale (A)	2.792.311,88	2.792.311,88	2.265.919,32	2.265.919,32
B) COSTI DELLA PRODUZIONE	0,00	0,00	0,00	0,00
06) Per materie prime, sussidiarie, consumo e merci	29.209,01	29.209,01	41.058,78	41.058,78
07) Per servizi	2.414.053,95	2.414.053,95	3.981.878,36	3.981.878,36
08) Per godimento beni di terzi	15.040,92	15.040,92	13.266,95	13.266,95
09) Per il personale	0,00	127.384,19	0,00	114.494,89
a) Salari e Stipendi	127.384,19	0,00	114.494,89	0,00
b) Oneri Sociali	0,00	0,00	0,00	0,00
c) Trattamento di fine rapporto	0,00	0,00	0,00	0,00
d) Trattamento di quiescenza e simili	0,00	0,00	0,00	0,00
e) Altri costi	0,00	0,00	0,00	0,00
10) Ammortamenti e svalutazioni	0,00	0,00	0,00	0,00
a) Ammortamento delle Immobilizzazioni immateriali	0,00	0,00	0,00	0,00
b) Ammortamento delle Immobilizzazioni materiali	0,00	0,00	0,00	0,00
c) Altre svalutazione delle immobilizzazioni	0,00	0,00	0,00	0,00
d) Svalutazione dei crediti compresi nell'attivo circolante e delle disponibilità liquide	0,00	0,00	0,00	0,00
11) Variazione delle rimanenze di materie prime sussidiarie di consumo e merci	0,00	0,00	0,00	0,00
12) Accantonamenti per rischi	0,00	0,00	0,00	0,00
13) Accantonamenti di fondi per oneri	0,00	0,00	0,00	0,00
14) Oneri diversi di gestione	37.866,21	37.866,21	35.436,68	35.436,68
Totale (B)	2.623.554,28	2.623.554,28	4.186.135,66	4.186.135,66
DIFFERENZA (A - B)	168.757,60	168.757,60	-1.920.216,34	-1.920.216,34
C) PROVENTI E ONERI FINANZIARI	0,00	0,00	0,00	0,00
15) Proventi da partecipazione	0,00	0,00	0,00	0,00
16) Altri proventi finanziari	0,00	0,00	0,00	0,00
a) di crediti iscritti nelle immobilizzazioni	0,00	0,00	0,00	0,00
b) di titoli iscritti nelle immobilizzazioni che non costituiscono partecipazioni	0,00	0,00	0,00	0,00
c) di titoli iscritti nell'attivo circolante che non costituiscono partecipazioni	0,00	0,00	0,00	0,00
d) proventi diversi dai precedenti	0,00	0,00	0,00	0,00
17) Interessi ed altri oneri finanziari	-9.730,44	-9.730,44	-1.310,74	-1.310,74
17b) Utili e perdite sui cambi	0,00	0,00	0,00	0,00
Totale (C)	-9.730,44	-9.730,44	-1.310,74	-1.310,74
D) RETTIFICHE DI VALORE DI ATTIVITA' FINANZIARIE	0,00	0,00	0,00	0,00
18) Rivalutazioni	0,00	0,00	0,00	0,00
a) di partecipazione	0,00	0,00	0,00	0,00
b) di immobilizzazioni finanziarie	0,00	0,00	0,00	0,00
c) di titoli iscritti nell'attivo circolante	0,00	0,00	0,00	0,00
19) Svalutazioni	0,00	0,00	0,00	0,00

MEF - RGS - Prot. 53503 del 01/07/2015 - E

ISTITUTO SUPERIORE PER LA CONSERVAZIONE ED IL RESTAURO (Mi.B.A.C.T.)

Via di San Michele, 23 00153 ROMA (RM)

CONTO ECONOMICO ESERCIZIO FINANZIARIO 2014

	Anno corrente		Anno precedente	
	Parziali	Totali	Parziali	Totali
a) di partecipazioni	0,00	0,00	0,00	0,00
b) di immobilizzazioni finanziarie	0,00	0,00	0,00	0,00
c) di titoli iscritti nell'attivo circolante che non costituiscono partecipazioni	0,00	0,00	0,00	0,00
Totale (D)	0,00	0,00	0,00	0,00
E) PROVENTI E ONERI STRAORDINARI	0,00	0,00	0,00	0,00
20) Proventi con separata indicazione delle plusvalenze da alienazioni i cui ricavi non sono iscrivibili al n. 5	0,00	0,00	0,00	0,00
21) Oneri straordinari, con separata indicazione delle minusvalenze da alienazioni i cui effetti contabili non sono iscrivibili al n. 14	0,00	0,00	0,00	0,00
22) Sopravvenienze attive ed insussistenze del passivo derivanti dalla gestione dei residui	0,00	0,00	0,00	0,00
23) Sopravvenienze passive ed insussistenze del passivo derivanti dalla gestione dei residui	0,00	0,00	0,00	0,00
Totale (E)	0,00	0,00	0,00	0,00
RISULTATO PRIMA DELLE IMPOSTE (A-B+C+D+E)	159.027,16	159.027,16	-1.921.527,08	-1.921.527,08
F) Imposte dell'esercizio	0,00	0,00	0,00	0,00
24) IRAP	0,00	0,00	0,00	0,00
Totale (F)	0,00	0,00	0,00	0,00
AVANZO / DISAVANZO / PAREGGIO ECONOMICO	159.027,16	159.027,16	-1.921.527,08	-1.921.527,08

Data stampa: 24/04/2015



IL DIRETTORE

Gisella Capponi

Gisella Capponi

PAGINA BIANCA

PAGINA BIANCA

PAGINA BIANCA



17PDL0055900